Fixed Income Daily

УРАЛСИБ

22 мая 2020 года

Рынок рублевых облигаций

Средняя доходность, %

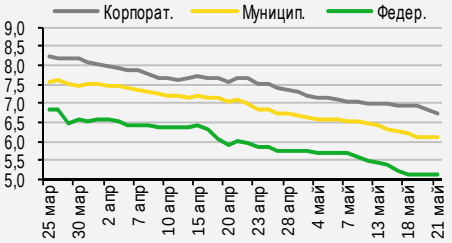

Рынок еврооблигаций

Индикативные спреды, б.п.

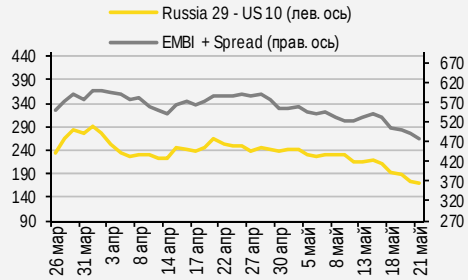

Индикаторы денежного рынка

		Изменение, млрд руб.		
млрд руб.	знач.	за ден.	за нед.	за мес.
Остатки на к/с	2 762	210	(129)	155
Депозиты в ЦБ	849	5	162	(405)
		Изменение, б.п.		
MOSPrime O/N, %	5,60	(2)	(6)	(75)
		Изменение, %		
	знач.	за ден.	за мес.	YTD
USD RUB (ЦБ РФ)	70,92	(2,0)	(7,0)	14,6
EUR RUB (ЦБ РФ)	77,80	(1,7)	(5,8)	12,2

Лидеры роста и падения

Изменение цены за посл. сессию, п.п.

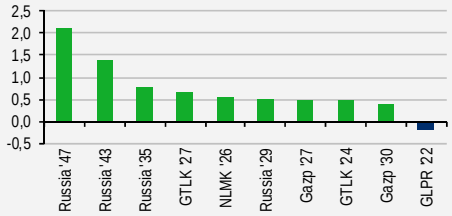

Сырьевые рынки

		Изменение, %		
	знач.	за ден.	за мес.	YTD
Золото, $/унция	1 727	(1,2)	2,4	13,8
Brent, $/барр.	35,06	1,2	102,4	(47,2)
S&P Металлы, инд.	1 042	(0,6)	4,1	(14,5)
S&P C/x прод., инд.	297	(0,6)	(1,1)	(14,7)

Источники: Bloomberg, оценки УРАЛСИБа

СТРАТЕГИЯ

Внешний рынок

Цены на нефть резко снижаются сегодня утром из-за разрастания конфликта между США и Китаем. Это может вызвать рост спроса на защитные активы.

Хотя настроения на глобальных рынках ухудшаются на фоне противостояния США и КНР, позитивный импульс на долговых рынках EM вчера сохранился. Доходности продолжили падать, в среднем на 10–15 б.п. Российская кривая доходности опустилась на 5–10 б.п. Сегодня мы склонны ожидать коррекции, тем более что нефтяные цены развернулись вниз. ..... *стр. 2*

Внутренний рынок

После аукционов Минфина, характеризовавшихся ажиотажным спросом, вчерашний день на рублевом рынке долга прошел относительно спокойно. Основные обороты были отмечены как раз в размещавшихся на аукционах бумагах. Сегодня в центре внимания пресс-конференция главы ЦБ Эльвиры Набиуллиной и, соответственно, комментарии по ключевой ставке.

Сегодня будет открыта книга заявок на новый выпуск биржевых облигаций ИКС5 Финанс 001Р-11. Номинальный объем выпуска составляет 10 млрд руб., срок обращения – пятнадцать лет, но предусмотрена оферта через 2,5 года. В ходе премаркетинга был заявлен ориентир ставки первого купона – 5,8–5,9% годовых, что транслируется в доходность к оферте 5,88–5,99% годовых. ..... *стр. 2*

ДЕНЕЖНЫЙ РЫНОК

ЦБ установил лимит на аукционе месячного репо, который состоится в понедельник, на уровне 500 млрд руб. ..... *стр. 4*

МАКРОЭКОНОМИКА

В апреле промышленное производство сократилось на 6,6% год к году после роста на 0,3% в марте. Поскольку некоторые регионы приступили к поэтапному снятию карантина, мы полагаем, что в ближайшее время ситуация в промышленности несколько улучшится. Дополнительным фактором поддержки станет реализация подготовленного правительством плана по восстановлению экономики. Тем не менее по итогам года падение промпроизводства, согласно нашим расчетам, может составить 4–5%. ..... *стр. 5*

НОВОСТИ ЭМИТЕНТОВ

Трансмашхолдинг (–/–/BB)

Сегодня ТМХ проведет сбор заявок на облигации серии ПБО-05 объемом 10 млрд руб. Срок обращения выпуска составляет пять лет, но предусмотрена оферта через три года. В ходе премаркетинга ориентир ставки первого купона был установлен в диапазоне 6,25–6,4% годовых, что соответствует доходности к оферте в размере 6,35–6,5% годовых. ..... *стр. 7*

ТМК (BB–/B1/–)

На результаты за 1 кв. 2020 г. по МСФО оказали влияние продажа американского подразделения IPSCO Tubulars Inc. и ухудшение рыночной конъюнктуры. Компания отмечает ухудшение ситуации на рынке трубной продукции во 2 кв. 2020 г., что оказывает негативное влияние на спрос на продукцию компании. Несмотря на то что EBITDA европейского подразделения была отрицательной в отчетном периоде, рентабельность группы по EBITDA осталась на высоком уровне (16%), поскольку проданный бизнес был менее рентабельным по сравнению с российским подразделением группы. ..... *стр. 7*

ВКРАТЦЕ

Минэкономразвития раскрыло основные параметры нового макропрогноза. Ведомство ожидает падения российской экономики на 5% в текущем году. ..... *стр. 6*

ГТЛК (Государственная транспортная лизинговая компания) (-/Ba1/BB+) 27 мая планирует провести сбор заявок на 15-летние бонды серии 001Р-17. По выпуску объемом 10 млрд руб. предусмотрена оферта через шесть лет. Ориентир ставки 1 проведет сбор -го купона – премия не выше 230 б.п. к 6-летним ОФЗ. Купоны квартальные. Техразмещение запланировано на 1 июня. *Интерфакс.*

НГК «Славнефть» (-/-/-) 26 мая будет собирать заявки на 10-летние бонды серии 001Р-01 объемом 10 млрд руб. с офертой через пять лет. Ориентир ставки 1-го купона – 6,15–6,25% годовых, ему соответствует доходность к call-опциону через один год на уровне 6,29–6,40% годовых. Техразмещение намечено на 16 июня. *Интерфакс.*

СИБУР Холдинг (BBB-/Baa3/BBB-) установил ставку 1-го купона бондов серий БО-01 и БО-02 на уровне 5,50% годовых, что соответствует доходности к оферте через 2,5 года 5,58% годовых. Первоначально ориентир ставки 1-го купона составлял 5,70–5,85% годовых, в ходе маркетинга он изменялся три раза. Спрос на облигации СИБУР Холдинга в три раза превысил предложение и составил порядка 45 млрд рублей. Суммарный объем выпусков – 15 млрд руб., срок обращения – 10 лет Техразмещение запланировано на 28 мая. *Интерфакс.*

Белгородская область (-/-/-) начнет размещение выпуска облигаций серии 34015 объемом 2,7 млрд руб. Срок обращения – пять лет. По выпуску предусмотрена амортизационная система погашения. *Интерфакс.*

Тел.: +7 (495) 723-7020 | uralsib_research@uralsib.ru

Настоящий бюллетень предназначен исключительно для информационных целей и не является индивидуальной инвестиционной рекомендацией. Ни при каких обстоятельствах этот бюллетень не должен использоваться или рассматриваться как оферта или предложение делать оферты. Несмотря на то что данный материал был подготовлен с максимальной тщательностью, УРАЛСИБ не дает никаких прямых или косвенных заверений или гарантий в отношении достоверности и полноты включенной в бюллетень информации. Ни УРАЛСИБ, ни агенты компании или аффилированные лица не несут никакой ответственности за любые прямые или косвенные убытки от использования настоящего бюллетеня или содержащейся в нем информации. Бюллетень не предназначен для распространения на территории Великобритании и ЕС. Все права на бюллетень принадлежат ООО «УРАЛСИБ Брокер», и содержащаяся в нем информация не может воспроизводиться или распространяться без предварительного письменного разрешения. © УРАЛСИБ Брокер 2020

СТРАТЕГИЯ

Внешний рынок

Цены на нефть резко снизились сегодня с утра. Нефть марки Brent сейчас торгуется у отметки 34,5 долл./барр., примерно на 1,5 долл./барр. ниже, чем вчера вечером. Снижение во многом вызвано опасениями, что усилившееся противостояние США и Китая плохо скажется на темпах восстановления экономики в Китае. Также рынок негативно воспринял сообщения, что КНР не станет устанавливать на нынешний год никаких ориентиров по росту экономики, это произойдет впервые с 1994 г. Такой новостной фон будет поддерживать сегодня бегство в качество, вырастет и спрос на валюты «тихой гавани». Опубликованные вчера предварительные индексы PMI в целом соответствовали прогнозам, в США и Европе началось восстановление как в промышленном производстве, так и в секторе услуг. Индекс, отражающий активность в последнем, отошел от исторических минимумов. Все это связано с постепенным смягчением ограничений, введенных из-за пандемии коронавируса. При этом индексы остаются ниже уровня в 50 пунктов, то есть экономическая активность продолжает сокращаться. Данные с рынка труда США вновь не порадовали: хотя количество первичных обращений за пособиями по безработице оказалось лишь немногим выше ожиданий, а данные за прошлую неделю были пересмотрены вниз, количество получающих пособие, наоборот, оказалось хуже прогноза. В мае рост безработицы в США продолжался. Сегодня никаких важных статистических публикаций не запланировано, но рынок будет пристально следить за новостями, связанными с разрастанием конфликта между США и Китаем.

Еврооблигации стран EM пока остались в стороне от внешнего негатива. Хотя настроения на глобальных рынках ухудшаются на фоне растущего противостояния США и Китая, позитивный импульс на долговых рынках EM вчера сохранился. Доходности продолжили падать, в среднем на 10–15 б.п. Лидировали среди суверенных бумаг EM еврооблигации Мексики и Бразилии, прибавившие в цене порядка 1,25–2,65 п.п. и 1,25–2,15 п.п. соответственно. Лишь немного от них отстали российские бумаги, подорожавшие на 0,25–0,50 п.п. на среднем участке кривой и на 1,15–2,15 п.п. на дальнем, что привело к сдвигу суверенной кривой доходности на 5–10 б.п. вниз. Опережающий рост показал RUSSIA'47 (YTM 3,31%), z-спред которого сейчас приблизительно на 80 б.п. шире своих исторических минимумов, достигнутых в конце декабря прошлого года. Сегодня мы склонны ожидать коррекции, тем более что нефтяные цены развернулись вниз.

В фаворитах субординированные выпуски частных банков. В корпоративном сегменте настроения вчера были позитивными в основном в отношении выпусков отдельных эмитентов. В нефтегазовом секторе традиционно спросом пользовались преимущественно бонды Газпрома и ЛУКОЙЛа, прибавившие 25–45 б.п. и 20–35 б.п. от номинала соответственно, причем опережающий рост показывали среднесрочные выпуски. В горно-металлургическом секторе быстрее остальных росли в цене выпуски НЛМК (плюс 35–55 б.п.), а также CHMFRU'24 (YTM 2,61%), подорожавший на 35 б.п. Последний за прошедшую неделю полностью ликвидировал премию порядка 20 б.п. относительно GMKNRM'24 (YTM 2,63%). В транспортном секторе продолжают дорожать выпуски ГТЛК – в среднем вчера рост их котировок составил 25-65 б.п. В то же время короткий евробонд Домодедово просел на 20 б.п. от номинала, его премия к выпуску эмитента с погашением в 2023 г. составляет порядка 2,1 п.п., что указывает на ожидания рынка, что эмитент может обратиться к держателям с предложением об изменении условий выпуска. В банковском секторе основное внимание инвесторы уделили субординированным еврооблигациям частных банков. «Вечные» евробонды Альфа-Банка прибавили порядка 40–55 б.п. от номинала, а суборды Совкомбанка – около 25 б.п., тогда как бесспорным лидером стал «вечный» бонд Тинькофф Банка, подскочивший в цене сразу на 2,6 п.п.

Ирина Лебедева, CFA, lebedevair@uralsib.ru
Надежда Боженко, bozhenkonv@uralsib.ru

Внутренний рынок

Сегодня в центре внимания пресс-конференция главы ЦБ. После очень успешных аукционов Минфина, вчера на рынке рублевого долга был относительно спокойный день. Биржевой оборот в ОФЗ превысил 63 млрд руб., однако значительная его часть пришлась на два аукционных выпуска: ОФЗ 26232 с погашением в 2027 г. (более 14 млрд руб.) и ОФЗ 26230 с погашением в 2039 г. (почти 10 млрд руб.). Довольно много сделок наблюдалось в ОФЗ 26224, погашаемых в 2029 г., порядка 6,5 млрд руб. В целом по итогам дня ОФЗ удалось еще немного подрасти, в результате доходности вдоль кривой снизились в среднем на 2–4 б.п., достигнув 5,81% годовых в самой дальней точке. Рубль, заметно подорожавший в среду, вчера начал день неплохим ростом, но к концу дня он практически сошел на нет из-за разворота нефтяных цен, падение которых сегодня ускорилось. Сегодня в центре внимания инвесторов будет пресс-

конференция главы ЦБ Эльвиры Набиуллиной. Наиболее значимой частью выступления, конечно же, будут комментарии по ставке, особенно в свете последних данных по инфляции, которые показывают, что рост потребительских цен в годовом выражении стал немного замедляться. Более низкий, чем ожидалось, рост индекса потребительских цен создает предпосылки для более существенного понижения ставки, однако, на наш взгляд, пока говорить о четко сформировавшемся тренде может быть преждевременно.

Ждем небольшого понижения ориентира для нового бонда ИКС 5. Сегодня, с 11:00 до 15:00 мск, будет открыта книга заявок на новый выпуск биржевых облигаций 001Р-11 эмитента «ИКС 5 Финанс», который является структурой X5 Retail Group (BB/Ba1/BB+), и последняя предоставляет обеспечение по выпуску. Номинальный объем составляет 10 млрд руб., срок обращения – пятнадцать лет, но предусмотрена оферта через 2,5 года. В ходе премаркетинга был заявлен ориентир ставки первого купона в диапазоне 5,8–5,9% годовых, что транслируется в доходность к оферте в размере 5,88–5,99% годовых и премию к кривой ОФЗ порядка 115–125 б.п. Эмитент является частым гостем на рынке рублевого долга – сейчас у него четырнадцать выпусков в обращении. В предыдущий раз ИКС 5 выходила на рублевый рынок совсем недавно, разместив в конце апреля ИКС5 Финанс 001Р-10 с двухлетней офертой под ставку купона 6,9% годовых, что соответствовало премии к кривой ОФЗ в размере 105 б.п. Сделок в выпуске крайне мало, последние были 6 мая с доходностью 6,28% годовых. На днях сформировали книги заявок еще два крупных ритейлера: ООО «Лента» (-/-/BB) установило ставку 1-го купона трехлетних облигаций серии БО-001Р-04 объемом 10 млрд руб. на уровне 6,30% годовых, Магнит (BB/-/-) установил ставку 1-го купона трехлетних облигаций серии БО-001Р-03 объемом 15 млрд руб. на уровне 5,90% годовых. Исходя из вышесказанного, мы думаем, что размещение нового выпуска вновь пройдет с премией к кривой госбумаг около 105 б.п. (купон 5,7% годовых), что предполагает понижение ориентира в ходе букбилдинга. Начало торгов выпуском на бирже запланировано на 28 мая.

Ольга Стерина, sterinaoa@uralsib.ru

ДЕНЕЖНЫЙ РЫНОК

ЦБ объявил параметры аукциона репо на понедельник

Лимит составит 500 млрд руб. В понедельник, как и предполагалось, состоится первый аукцион месячного репо, ставка на котором будет установлена не ниже 5,6%, лимит составит 500 млрд руб. В качестве обеспечения Центробанк будет принимать ОФЗ и бумаги, выпущенные российскими регионами с высоким рейтингом. В конце июня ЦБ также планирует провести первый аукцион годового репо. Само объявление о проведении этих аукционов поддержало спрос на ОФЗ, пока же банки, получившие эти бумаги на баланс, использовали их в качестве обеспечения по операциям репо с Казначейством, спрос на однодневное репо вчера снова вырос.

Минфин отмел возможность временного отказа от бюджетного правила. Министр финансов Антон Силуанов подчеркнул вчера, что бюджетное правило хорошо себя зарекомендовало, так что планов его отмены нет. Также не планируется пересматривать цену отсечения. Основным источником дополнительного финансирования в 2020–2021 гг. для бюджета должен стать внутренний долг. Тем не менее мы полагаем, что частично сокращение ненефтегазовых доходов бюджета может быть компенсировано средствами фонда, поскольку полностью финансировать это сокращение за счет роста внутренних заимствований невозможно, это негативно скажется на доступности кредитных ресурсов для корпоративного сектора.

Ирина Лебедева, CFA, lebedevair@uralsib.ru

МАКРОЭКОНОМИКА

В апреле промпроизводство сократилось на 6,6% год к году

Падение в промышленности оказалось намного меньше, чем ожидалось. Согласно данным Росстата, в апреле 2020 г. промышленное производство сократилось на 6,6% год к году после роста на 0,3% в марте. Этот результат оказался намного лучше ожиданий рынка (консенсус-прогноз Интерфакса предполагал падение на 13,3% год к году) и заметно лучше нашей оценки (минус 10% год к году). С учетом корректировки на сезонный и календарный факторы в апреле выпуск промышленной продукции уменьшился на 5,7% месяц к месяцу. Таким образом, по итогам января–апреля промышленность сократилась на 0,6% с уровня годичной давности.

Отрицательные темпы роста наблюдались во всех ключевых отраслях. Производство в секторе добычи полезных ископаемых уменьшилось в апреле на 3,2% год к году после снижения на 1,7% месяцем ранее. При этом добыча нефти выросла на 0,2% относительно уровня годичной давности, добыча газа упала на 16,2%, а добыча угля – на 10,2%. В обрабатывающей промышленности в апреле производство упало на 10% относительно того же месяца прошлого года после плюс 2,6% в марте. Умеренный рост наблюдался в большинстве сегментов пищевой промышленности, производстве бумаги, химических веществ, лекарственных средств и медицинских изделий. В то же время резкий спад зафиксирован в легкой промышленности, деревообработке, металлургии, производстве резиновых и пластмассовых изделий, готовых металлических изделий, неметаллической минеральной продукции, компьютеров, электронных и оптических изделий, электрического оборудования, транспортных средств, мебели, прочих готовых изделий, а также в секторе ремонта и монтажа машин и оборудования. Объемы в секторе обеспечения электроэнергией, газом и паром год к году снизились на 1,9% после сокращения на 2,2% в марте. В секторе водоснабжения, водоотведения и утилизации отходов производство уменьшилось на 11,4% по сравнению с минус 3,1% в марте.

Спад в обрабатывающей промышленности стал основной причиной падения промпроизводства

Динамика промышленного производства в разбивке по секторам, %

	мар.20, изм. за мес.	апр.20, изм. за мес.	мар.20, изм. за год	апр.20, изм. за год
Промпроизводство	6,4	(9,2)	0,3	(6,6)
Добывающий сектор	5,6	(4,6)	(1,7)	(3,2)
Обрабатывающий сектор	8,8	(11,9)	2,6	(10,0)
Сектор обеспечения электроэнергией, газом и паром	(2,7)	(14,5)	(2,2)	(1,9)
Сектор водоснабжения, водоотведения и утилизации отход	3,9	(3,1)	(3,1)	(11,4)

Источники: Росстат

Ожидаем постепенного улучшения ситуации в ближайшие месяцы. По нашему мнению, в апреле существенное негативное влияние на темпы роста в обрабатывающей промышленности оказало введение ограничительных мер, направленных на предотвращение эпидемии в Российской Федерации. В свою очередь, это повлекло за собой значительное сокращение производства электроэнергии (на 3,7% год к году). Кроме того, сильное негативное влияние на объемы добычи угля и газа оказал карантин в странах – основных торговых партнерах РФ. При этом падение добычи газа сдерживалось аномально холодной погодой (средняя температура в Московском регионе была на 4,6°С ниже, чем в апреле 2019 г.), а производство пара и горячей воды выросло на 1% год к году. Поскольку в мае некоторые регионы начали постепенно ослаблять санитарно-эпидемиологические ограничения, мы полагаем, что в текущем месяце ситуация в промышленности несколько улучшится. В дальнейшем динамика промпроизводства будет кардинальным образом зависеть от скорости снятия ограничений и объемов поддержки государством наиболее пострадавших отраслей. По сообщениям СМИ, российское правительство подготовило общенациональный план восстановления экономики, который предусматривает снятие большинства ограничений в ближайшие месяцы, а также пакет фискальных стимулов общим объемом более 10% ВВП в текущем году. Мы считаем, что в случае реализации этого плана в полном объеме промышленность получит ощутимую поддержку уже в самое ближайшее время. Тем не менее, несмотря на все усилия государства, по итогам года падение промпроизводства, согласно нашим расчетам, может составить 4–5%.

Вкратце

Минэкономразвития раскрыло основные параметры нового макропрогноза

Ведомство ожидает падения российской экономики на 5% в текущем году.

Рубль будет оставаться достаточно крепким. Вчера Министерство экономического развития представило основные параметры нового макроэкономического прогноза на 2020–2023 гг. По словам министра Максима Решетникова, в текущем году Минэкономразвития ожидает падения российского ВВП на 5%, а затем последует восстановительный рост на 2,8% в 2021 г. При этом средняя цена нефти Urals в 2020 г. прогнозируется на уровне 31,1 долл./барр., а в следующем году – только 35,4 долл./барр. Несмотря на достаточно консервативный прогноз нефтяных цен, МЭР предполагает, что рубль будет оставаться относительно крепким – в среднем 72,6 руб./долл. в текущем году и 74,7 руб./долл. в следующем. При этом внешнеторговый профицит составит 68 млрд долл. в 2020 г., а счет текущих операций хоть и останется профицитным, но профицит будет чисто символическим – 9 млрд долл. в нынешнем году. По оценкам ведомства, в 2020 г. промпроизводство сократится на 5,4%, а капитальные инвестиции – на 12%. Реальные доходы населения в текущем году также сильно пострадают – ожидается их падение на 3,8%, что негативно отразится на обороте розничной торговли, который снизится на 5,2%. Слабый потребительский спрос будет сдерживать инфляцию – Минэкономразвития предполагает, что, несмотря на мартовскую девальвацию рубля, в этом году цены вырастут на 4%, что совпадает с целевым ориентиром ЦБ РФ. По словам Решетникова, прогноз подготовлен в условиях высокой неопределенности относительно того, как будет развиваться ситуация в глобальной экономике. При этом МЭР считает, что в текущем году спад мирового ВВП составит 2,5–3%. Решетников также отметил, что прогноз учитывает все уже принятые правительством меры, кроме новых предложений, которые войдут в недавно анонсированный общенациональный план восстановления экономики.

Алексей Девятов, devyatovae@uralsib.ru

НОВОСТИ ЭМИТЕНТОВ

Трансмашхолдинг (-/-/BB)

Компания проведет сбор заявок на облигации объемом 10 млрд руб.

Ориентир ставки купона установлен в диапазоне 6,25–6,4% годовых. Сегодня ТМХ проведет сбор заявок на облигации серии ПБО-05 объемом 10 млрд руб. Формирование книги заявок пройдет с 11:00 до 15:00. Срок обращения выпуска составляет пять лет, но предусмотрена оферта через три года. В ходе премаркетинга ориентир ставки первого купона был установлен в диапазоне 6,25–6,4% годовых, что соответствует доходности к оферте в размере 6,35–6,5% годовых. Размещение выпуска на бирже запланировано на 27 мая.

Долговая нагрузка находится на умеренном уровне при высокой доле краткосрочного долга. Благодаря росту продаж выручка и EBITDA Трансмашхолдинга в прошлом году достигли рекордных в истории компании значений – 286 млрд руб. и 41 млрд руб. соответственно. По итогам 2019 г. долговая нагрузка находилась на умеренном уровне 0,6x по коэффициенту Чистый долг/EBITDA. Трансмашхолдинг традиционно имеет большую долю краткосрочного долга. После погашения в феврале выпуска облигаций ПБО-01 на 10 млрд руб. в этом году компании предстоит выплатить еще около 10 млрд руб., тогда как в 2021 г. график платежей будет менее напряженным – предстоит выплатить около 7 млрд руб., в том числе 5 млрд руб. в связи с погашением бондов ПБО-02.

РЖД – основной клиент ТМХ. Хотя выручка компании диверсифицирована по различным видам продукции, она остается достаточно концентрированной по клиентской базе. Основным клиентом ТМХ является ОАО «РЖД», доля которого в выручке составила 32% в 2019 г., тогда как с учетом продаж дочерним компаниям РЖД, включая Федеральную пассажирскую компанию (ФПК), но без учета Трансконтейнера (контрольный пакет которого был продан Группе Дело), эта доля составила как минимум 43% от выручки ТМХ за прошлый год. Среди рисков инвестиционного профиля ТМХ можно выделить высокую концентрацию портфеля заказов на ключевых клиентах – ОАО «РЖД» и Московском метрополитене, а также риски рефинансирования краткосрочной части долга в условиях неравномерного поступления денежных средств при реализации крупных проектов. В условиях снижения грузовой базы нельзя исключать сокращения инвестиционной программы ОАО «РЖД» и переноса сроков реализации некоторых государственных целевых программ, инфраструктурных и транспортных проектов, что может, в свою очередь, сказаться на финансовых показателях ТМХ.

Мы ожидаем размещения со ставкой купона ближе к 6,15% годовых. В настоящее время у компании находятся в обращении три выпуска совокупным объемом 20 млрд руб. Последний раз ТМХ выходил на рынок рублевого долга в декабре прошлого года, разместив четырехлетний выпуск серии ПБО-05 под ставку купона 6,95% годовых. Сейчас на вторичном рынке выпуск торгуется с доходностью 6,4% годовых, что транслируется в премию к кривой рублевых госбумаг около 150 б.п. Заявленный ориентир нового выпуска (купон 6,25–6,4%) предполагает спред к кривой ОФЗ порядка 160–175 б.п. Мы ждем, что в ходе сбора заявок ориентир будет понижен и ставка первого купона сложится ближе к 6,15% годовых.

Денис Ворчик, CFA, vorchikdb@uralsib.ru
Ольга Стерина, sterinaoa@uralsib.ru

ТМК (BB-/B1/-)

Результаты за 1 кв. 2020 г. по МСФО: снижение показателей из–за продажи IPSCO и ухудшения рыночной конъюнктуры

Продажа американского дивизиона и ослабление рыночной конъюнктуры негативно сказались на показателях. Вчера ТМК опубликовала результаты за 1 кв. 2020 г. по МСФО и провела телефонную конференцию. После продажи американского подразделения IPSCO Tubulars Inc. с 1 кв. 2020 г. группа изменила валюту представления консолидированной отчетности и теперь будет отчитываться не в долларах, а в рублях. Выручка за 1 кв. 2020 г. снизилась на 33% год к году и на 21% квартал к кварталу, составив 55,3 млрд руб., главным образом в связи с выбытием американского дивизиона. Выручка от продолжающейся деятельности (с учетом корректировки на показатели проданного бизнеса) также снизилась – на 12% год к году. Несмотря на то что EBITDA европейского подразделения была отрицательной в отчетном периоде, рентабельность группы по EBITDA осталась на высоком уровне (16%), поскольку проданный бизнес был менее рентабельным по сравнению с российским подразделением группы.

Компания планирует сокращение капзатрат. В 1кв. 2020 г. денежный поток от операционной деятельности и свободный денежный поток были отрицательными, тем не менее чистый долг сократился благодаря получению денежных средств от продажи IPSCO в начале января. По оценкам компании, показатель Чистый долг/EBITDA за 12 мес. составил 2,6x. ТМК рассматривает возможность сокращения в 2020 г. капитальных затрат до уровня ниже 150 млн долл. (в 1 кв. 2020 капзатраты составили около 3 млрд руб. (47 млн долл.), а в прошлом году – 214 млн долл.). Компания отмечает ухудшение ситуации на рынке трубной продукции во 2 кв. 2020 г., что оказывает негативное влияние на спрос на продукцию компании, включая спрос на бесшовные трубы OCTG.

Долговая нагрузка останется на высоком уровне из–за ухудшения спроса и расходов на выкуп акций. Несмотря на снижение спроса на трубную продукцию, ТМК может потратить на выкуп собственных акций до 22 млрд руб. Совет директоров Группы ТМК на заседании 8 апреля одобрил программу приобретения обыкновенных акций, на которую 100-процентным дочерним обществом ТМК «Волжский трубный завод» (ВТЗ) может быть потрачено до 22 млрд руб. (в зависимости от количества предъявленных к выкупу акций). После устранения замечаний ЦБ РФ ВТЗ снова выставил оферту. Недавно компания после длительной паузы вышла на рынок рублевого долга, разместив в середине апреля двухлетний выпуск серии 001Р-01 объемом 10 млрд руб. под ставку купона 8,35% годовых и предложив при этом довольно щедрую премию к кривой госбумаг (порядка 290 б.п. на момент размещения). Сейчас его доходность на вторичном рынке снизилась до 6,35% годовых, а спред к кривой ОФЗ сузился до 165 б.п. Единственный оставшийся в обращении евробонд компании TRUBRU'27 (YTM 5,29%) практически не отреагировал на публикацию слабой отчетности. Сейчас его доходность примерно на 1 п.п. выше, чем до начала распродаж, и находится приблизительно на одном уровне с выпусками эмитентов с одинаковыми кредитными рейтингами.

Денис Ворчик, CFA, vorchikdb@uralsib.ru
Надежда Боженко, bozhenkonv@uralsib.ru

КАЛЕНДАРЬ ПРЕДСТОЯЩИХ СОБЫТИЙ

Долговой рынок

26 мая	Оферта МСВ '25 (5 млрд руб.).
	Погашение ЕвроХим БО-001Р-02 (15 млрд руб.). Погашение Лента БО-001Р-01 (5 млрд руб.).
27 мая	Погашение ОФЗ-26214 (231,66 млрд руб.). Погашение ИнгБанк БО-05 (10 млрд руб.). Погашение Уралкалий ПБО-3-Р (15 млрд руб.).
28 мая	Оферта АльфаБанк БО-20 (5 млрд руб.).
	Погашение Синергия БО-4 (2 млрд руб.).
1 июня	Оферта ПочтаРос БО-001Р-03 (5 млрд руб.).
2 июня	Погашение ВТБ Б-1-18 (10 млрд руб.).
5 июня	Оферта ТКБ БО-2 (2 млрд руб.). Оферта ФСК ЕЭС-18 (15 млрд руб.).

Денежный рынок

25 мая	Уплата НДС, акцизов и НДПИ
28 мая	Уплата налога на прибыль
4 июня	Заседание ЕЦБ по ставке
9 июня	Окончание периода усреднения обязательных резервов
9–10 июня	Заседание ФРС
10 июня	Начало периода усреднения обязательных резервов
15 июня	Уплата взносов во внебюджетные фонды
19 июня	Заседание совета директоров ЦБ по ключевой ставке
25 июня	Уплата НДС, акцизов и НДПИ
29 июня	Уплата налога на прибыль

Основные финансовые показатели компаний реального сектора, представленных на рынке облигаций

Эмитент	Рейтинг (S&P/M/F)	Отчетный период	Выручка, млн долл.*	EBITDA, млн долл.*	Маржа по EBITDA, %*	Капзатраты, млн долл*	ОДП / Капзатраты*	Долг, млн долл.	Долг / EBITDA	Чистый долг / EBITDA	Ден. средства/ Кр. долг	Кр. долг/ Долг	Капитал / Активы	Сектор
Evraz plc	BB-/Ba3/BB-	2019	11 905	2 136	17,9	762	3,2	4 768	2,2	1,6	0,3	0,02	0,20	МГД
Nord Gold	/Ba2/BB	6M19	1 175	371	31,6	467	1,1	1 050	2,8	2,5	0,4	0,30	0,45	МГД
Полюс Золото	BB/Ba1/BB	2019	3 986	2 567	64,4	822	2,4	5 075	2,0	1,3	2,6	0,14	0,23	МГД
Апроса	BBB-/Baa2/BBB-	2019	3 679	1 539	41,8	309	3,4	1 895	1,2	1,0	0,4	0,28	0,59	МГД
Кокс Кемерово	B-/B2/B	6M19	1 449	228	15,7	122	0,9	1 101	4,7	4,2	0,8	0,14	0,26	МГД
Металлоинвест	BB/Ba2/BB	2018	7 187	3 110	43,3	441	4,0	4 051	1,3	1,1	3,1	0,05	0,26	МГД
Мечел	//	9M19	3 523	618	17,5	70	4,0	6 410	10,2	10,2	0,0	0,96	-0,69	МГД
ММК	BBB-/Baa2/BBB	2019	7 566	1 784	23,6	833	2,1	870	0,5	отр.	3,3	0,38	0,67	МГД
НЛМК	BBB-/Baa3/BBB-	2019	10 554	2 564	24,3	1 080	2,4	2 575	1,0	0,7	2,2	0,15	0,57	МГД
Норильский никель	BBB-/Baa2/BBB-	2019	13 563	7 947	58,6	1 262	4,5	9 844	1,2	0,9	2,5	0,11	0,22	МГД
Распадская	//B+	6M19	1 112	574	51,6	64	7,2	0	0,0	отр.		0,00	0,65	МГД
UC RUSAL	/B1/B+	6M19	10 019	1 469	14,7	745	1,9	8 489	0,0	0,0	1,0	0,12	0,36	МГД
Северсталь	BBB-/Baa2/BBB-	2019	8 157	2 771	34,0	1 157	2,0	2 803	1,0	0,6	3,5	0,11	0,42	МГД
СУЭК	/Ba3/	2016	4 002	965	24,1	483	1,1	3 308	3,4	3,1	0,3	0,30	0,34	МГД
ТМК	BB-/B1/	2019	3 877	639	16,5	219	1,8	3 037	4,8	4,2	0,3	0,44	0,15	МГД
Яндекс	//	2019	2 712	610	22,5	318	2,2	175	0,3	отр.		0,00	0,79	Медиа
Alliance Oil Company	//	9M19	3 753	455	12,1	185	2,5	1 761	5,1	4,6	0,2	0,60	0,09	Нефть и газ
Eurasia Drilling	BB//BB	6M19	1 495	428	28,6	122	2,4	806	1,9	1,1	1,3	0,33	0,46	Нефть и газ
Башнефть	/Baa3/BBB-	2019	13 201	2 578	19,5	945	1,2	2 064	0,8	0,6	0,7	0,36	0,62	Нефть и газ
Газпром	BB+/Baa3/BBB-	9M19	121 638	34 834	28,6	25 385	1,0	62 431	1,8	1,3	1,9	0,13	0,67	Нефть и газ
Газпром нефть	BB+/Baa3/BBB-	2019	38 390	9 700	25,3	6 998	1,4	12 972	1,3	1,0	5,0	0,05	0,58	Нефть и газ
ЛУКОЙЛ	BBB/Baa3/BBB+	2019	114 547	19 095	16,7	6 951	2,5	8 937	0,4	0,0	4,0	0,24	0,67	Нефть и газ
НОВАТЭК	BBB-/Baa3/BBB-	2019	13 328	13 930	104,5	2 227	1,6	2 626	0,2	0,1	3,5	0,09	0,83	Нефть и газ
Роснефть	BBB-/Baa3/	2019	132 473	29 226	22,1	13 192	1,0	61 820	2,0	1,9	0,3	0,21	0,40	Нефть и газ
Транснефть	BBB-/Baa3/	6M19	15 754	7 176	45,6	4 083	1,4	11 099	1,5	1,2	1,4	0,15	0,63	Нефть и газ
X5 Retail Group	BB/Ba2/BB	9M19	25 744	2 906	11,3	1 013	2,0	10 714	3,6	3,6	0,1	0,19	0,12	Потреб. усл.
Лента	//BB	2019	6 449	427	6,6	203	2,4	2 951	6,6	4,0	1,0	0,39	0,24	Потреб. усл.
О'КЕЙ	//	6M19	1 993	139	7,0	45	2,6	960	6,8	6,4	0,7	0,09	0,18	Потреб. усл.
ЛенСпецСМУ ССМО	B//	9M19	635	55	8,6	-0	(209,6)	267	0,0	0,0	1,6	0,39	0,31	Строительство
ЛСР	/B1/B	2019	1 706	286	16,8	13	16,4	1 493	5,0	1,4	6,2	0,12	0,32	Строительство
VEON Ltd	BB+/Ba2/BB+	2019	8 863	4 173	47,1	1 683	1,8	7 759	1,9	1,6		0,00	0,14	Телеком
АФК "Система"	B+//BB-	9M16	10 811	2 794	25,8	1 282	1,5	7 340	2,5	2,1	0,6	0,31	0,20	Телеком
МегаФон	BB+/Ba1/BB+	9M19	4 985	2 161	43,3	1 096	1,3	7 270	3,3	3,2	0,5	0,09	0,08	Телеком
МТС	BB/Ba1/BB+	2019	7 354	3 345	45,5	1 058	1,6	8 055	2,3	2,1	0,4	0,17	0,04	Телеком
Ростелеком	BB+//BBB-	2019	5 212	1 563	30,0	1 553	1,0	4 380	2,7	2,5	0,7	0,10	0,36	Телеком
Globaltrans	/Ba3/BBB-	6M19	972	720	74,1	218	2,9	485	1,5	1,0	0,0	0,27	0,57	Транспорт
Группа НМТП	BB-/Ba3/	9M19	904	641	70,9	78	5,5	1 247	1,9	1,1	2,7	0,17	0,51	Транспорт
РЖД	BB+/Baa3/BBB-	6M19	38 772	6 191	16,0	10 479	0,7	23 350	0,0	0,0	0,3	0,22	0,52	Транспорт
Совкомфлот	BB+/Ba1/BB	1 кв. 19	1 140	613	53,8	425	1,0	3 567	5,8	5,3	1,0	0,10	0,47	Транспорт
Трансконтейнер	/Ba3/BB+	9M19	1 300	315	24,3	211	1,0	180	0,6	0,4	1,6	0,23	0,66	Транспорт
Global Ports	/Ba3/BB	6M19	420	185	44,0	22	11,0	917	5,0	4,2	6,2	0,02	0,25	Транспорт
Еврохим	BB-//BB	6M19	5 953	1 679	28,2	1 014	0,8	4 220	2,5	2,3	0,5	0,15	0,48	Хим. пром.
Сибур Холдинг	/Baa3/BB+	9M19	8 406	2 684	31,9	2 122	0,6	6 041	2,2	2,1	0,4	0,07	0,42	Хим. пром.
Уралкалий	BB-/Ba2/BB-	2019	2 782	1 527	54,9	374	2,0	5 320	3,5	3,2	0,3	0,28	0,23	Хим. пром.
Фосагро	BBB-/Baa3/BBB-	2019	3 833	1 168	30,5	659	1,7	2 249	1,8	1,7	0,2	0,27	0,42	Хим. пром.
МОЭСК	BB+/Ba1/BB+	9M19	2 451	615	25,1	359	1,4	1 425	2,3	2,2	0,1	0,36	0,52	Электроэнерг.
ОГК-2	//BB+	9M19	2 085	482	23,1	126	3,4	741	1,5	0,9	1,0	0,37	0,62	Электроэнерг.
Российские сети	BBB-/Baa3/	9M19	15 746	4 714	29,9	3 387	1,2	8 904	1,8	1,4	1,2	0,19	0,60	Электроэнерг.
РусГидро	BBB-/Baa3/BBB-	2019	5 664	569	10,0	1 155	0,9	3 262	5,5	4,4	1,0	0,20	0,62	Электроэнерг.
ТГК-1	BBB-//BBB-	9M19	1 488	401	27,0	212	1,5	259	0,6	0,4	3,1	0,10	0,78	Электроэнерг.
ФСК	BBB-/Baa3/BBB	2019	3 856	2 172	56,3	1 426	1,3	3 873	1,7	1,4	1,2	0,13	0,70	Электроэнерг.

*** За последние 12 мес.**

Отчетность по МСФО/US GAAP

Основные финансовые показатели банков, представленных на рынке облигаций, 4 кв. 2019

Эмитент	Рейтинг (S&P/M/F)	Активы, млн руб.	Рэнкинг по активам	Доля ликвидных средств, %	Кредиты/ Депозиты	ЧПМ 12 мес., %	ROAA 12 мес., %	Квартальная чистая прибыль, млн руб.	Доля просроченных кредитов, %	Норма резервирования, %	Расходы/ Доходы 12 мес.	Стоимость риска 12 мес., %	Капитал/ Активы, %
Абсолют Банк	/B2/	228 327	34	5,2	0,68	4,93	2,8	1 838	9,3	10,8	0,61	3,34	13,6
Ак Барс	/B2/	461 570	22	6,4	0,45	2,61	1,3	1 544	7,7	11,1	0,54	1,65	15,9
Альфа-Банк	BB+/Ba1/BB+	3 389 800	7	10,9	0,80	4,58	1,6	-3 642	6,8	7,9	0,50	1,83	12,2
Банк ФК Открытие	/Ba2/	2 292 223	8	4,8	0,68	3,82	2,6	14 690	14,9	20,9	0,82	1,99	16,2
ВТБ	BBB-/Baa3/	13 755 120	2	9,4	0,92	3,55	1,5	74 287	2,1	4,3	0,69	1,25	10,3
Газпромбанк	BB+/Ba1/BB+	5 870 992	3	8,8	0,82	2,54	0,8	-2 892	2,4	6,0	0,50	0,62	11,1
Зенит	/Baa3/BB	217 064	38	9,4	0,85	3,38	1,2	-845	5,2	9,2	0,87	2,24	13,2
ИНГ Банк (Евразия)	//BBB-	166 923	41	6,9	0,30	1,54	4,1	633	0,0	0,2	0,31	-1,78	22,8
Кредит Европа	/B1/BB-	125 734	64	20,9	0,93	9,04	1,6	-757	8,8	11,0	0,53	3,72	18,3
МКБ	BB-/Ba3/BB-	2 345 508	9	5,7	1,23	1,90	2,0	6 704	2,4	5,7	0,47	2,03	7,6
МСП Банк	/Ba2/	94 627	67	18,3	1,56	0,53	0,6	11	5,7	23,7	1,01	3,92	22,9
Росбанк	/Ba1/BBB-	1 088 947	13	6,8	0,77	3,64	1,2	2 180	4,2	4,5	0,68	0,64	14,0
Россельхозбанк	/Ba1/BB+	3 241 821	6	5,6	0,86	2,51	0,1	-4 618	8,2	5,4	0,67	1,38	5,4
Росэксимбанк	/Ba1/	130 294	74	5,1	1,48	5,24	2,8	407	4,2	5,0	0,38	0,20	19,4
Русский Стандарт	CCC+/Caa2/	172 444	28	8,9	0,59	5,98	1,6	1 014	29,6	36,7	0,59	6,14	22,3
Сбербанк	/Baa3/BBB-	26 818 694	1	7,8	0,93	5,59	3,2	204 686	2,3	5,6	0,40	1,23	16,5
Связь Банк	//BB-	225 721	35	14,8	0,65	4,09	(6,2)	1 432	21,9	18,7	1,98	5,04	9,0
Совкомбанк	BB-/Ba3/BB	1 072 706	17	8,9	0,55	4,73	4,1	18 203	6,2	9,4	0,38	2,45	12,5
Тинькофф банк	/Ba3/BB-	555 858	32	6,1	0,75	16,46	5,9	5 247	7,1	15,0	0,51	6,66	14,4
ТКБ	/B1/	157 450	42	9,2	0,72	4,12	1,3	-1 026	9,9	9,6	0,41	5,29	10,9
Тойота Банк	//	75 169	92	6,6	4,99	5,29	1,6	338	2,0	4,4	0,38	1,01	18,5
Фольксваген Банк Рус	A-/A1/	46 457	119	15,9	7,09	7,81	4,0	216	2,1	3,2	0,36	0,73	36,0
ХКФ Банк	//BB-	270 186	31	4,7	1,07	12,88	5,3	1 712	4,3	7,3	0,45	4,34	22,0

Отчетность по РСБУ (101 и 102 банковские формы)

Облигации федерального займа

Выпуск	Ном. объем, млрд руб.	Объем в обр., млрд руб.	Купон, %	Дата купона	Дата погаш.	Лет до погаш.	Цена	Объем торгов, млн руб.	Спред к свопу	Изменение цены: день	Изменение цены: неделя	Изменение цены: месяц	Котировки: покупка	Котировки: продажа	Доходность, %: погаш.	Доходность, %: текущ.	Дюр., лет
ОФЗ с переменным купоном																	
ОФЗ-24020	100	100		29.07.20	27.07.22	2,2	100,31	239,28		0,05	(0,18)	(0,05)	100,45	100,45			
ОФЗ-29012	250	212			16.11.22	2,5	102,12	767,35		0,05	(0,16)	(0,06)	102,10	102,15			
ОФЗ-24021	300	36		29.07.20	24.04.24	3,9	100,23	136,11		0,07	0,10	(0,10)	100,15	100,27			
ОФЗ-29006	390	400			29.01.25	4,7	104,93	712,61		(0,07)	(0,06)	0,12	104,95	104,95			
ОФЗ-29007	390	200		09.09.20	03.03.27	6,8	106,82	1 407,67		(0,05)	(0,03)	0,68	106,88	106,90			
ОФЗ-29008	390	200		14.10.20	03.10.29	9,4	108,60	816,53		(0,07)	(0,34)	(1,35)	108,60	108,65			
ОФЗ-29009	390	200		18.11.20	05.05.32	12,0	110,98	20,31		(0,88)	(1,02)	(1,01)	110,63	110,99			
ОФЗ-29010	390	200		24.06.20	06.12.34	14,6	112,25	10,40		0,00	(0,14)	0,74	112,19	112,20			
ОФЗ с индексируемым номиналом																	
ОФЗ-52001	150	164	2,50	19.08.20	16.08.23	3,2	101,55	91,61		0,15	0,72	2,21	101,60	101,70			
ОФЗ-52002	250	232	2,50	12.08.20	02.02.28	7,7	100,89	2 098,62		0,39	1,27	2,75	100,99	101,00			
ОФЗ с постоянным купоном																	
ОФЗ-26214	350	232	6,40	27.05.20	27.05.20	0,0	100,00	4 028,00		0,00	(0,02)	(0,07)	100,00	100,00	6,15	6,21	0,02
ОФЗ-26205	150	150	7,60	14.10.20	14.04.21	0,9	102,59	345,70	9	0,02	0,26	0,57	102,56	102,60	4,66	7,35	0,84
ОФЗ-26217	290	290	7,50	19.08.20	18.08.21	1,2	103,41	465,74	24	(0,01)	0,21	0,93	103,41	103,43	4,69	7,12	1,14
ОФЗ-25083	350	350	7,00	17.06.20	15.12.21	1,6	103,51	252,77	33	0,03	0,26	1,31	103,51	103,53	4,71	6,57	1,41
ОФЗ-26209	404	288	7,60	22.07.20	20.07.22	2,2	106,02	25,03	46	0,05	0,28	1,80	106,02	106,05	4,69	7,00	1,91
ОФЗ-26220	350	350	7,40	10.06.20	07.12.22	2,5	106,60	152,62	48	0,15	0,52	2,16	106,51	106,60	4,68	6,73	2,20
ОФЗ-26211	150	150	7,00	27.07.20	25.01.23	2,7	105,85	302,82	51	(0,07)	0,57	2,46	105,80	105,85	4,70	6,55	2,34
ОФЗ-26215	261	250	7,00	19.08.20	16.08.23	3,2	106,85	324,16	59	(0,10)	0,65	2,92	106,80	106,89	4,75	6,44	2,79
ОФЗ-25084	400	110	5,30	07.10.20	04.10.23	3,4	101,88	2,99	60	0,03	0,79	3,28	101,88	101,99	4,74	5,13	2,96
ОФЗ-26223	350	340	6,50	02.09.20	28.02.24	3,8	106,15	261,13	62	0,17	0,98	3,59	106,05	106,09	4,76	6,04	3,23
ОФЗ-26227	400	398	7,40	22.07.20	17.07.24	4,2	109,52	68,65	76	0,03	0,86	3,66	109,50	109,58	4,90	6,61	3,43
ОФЗ-26222	350	343	7,10	21.10.20	16.10.24	4,4	108,90	1 452,08	75	(0,20)	1,20	4,32	108,80	108,90	4,89	6,49	3,69
ОФЗ-26229	450	408	7,15	18.11.20	12.11.25	5,5	110,28	1 103,72	91	0,04	1,52	4,79	110,25	110,35	5,05	6,48	4,45
ОФЗ-26219	350	350	7,75	23.09.20	16.09.26	6,3	114,89	1 916,75	90	(0,15)	1,47	5,95	114,75	114,80	5,04	6,67	4,91
ОФЗ-26226	350	350	7,95	14.10.20	07.10.26	6,4	116,03	153,50	91	0,31	1,78	5,56	115,91	116,17	5,05	6,81	4,95
ОФЗ-26207	350	350	8,15	12.08.20	03.02.27	6,7	117,72	2 618,58	93	0,29	2,14	5,75	117,74	117,99	5,07	6,80	5,07
ОФЗ-26232	450	279	6,00	14.10.20	06.10.27	7,4	105,03	13 882,94	110	0,15	2,14	5,76	105,10	105,20	5,24	5,68	5,77
ОФЗ-26212	359	350	7,05	29.07.20	19.01.28	7,7	111,93	692,26	107	(0,15)	2,64	6,46	111,81	111,95	5,21	6,18	5,74
ОФЗ-26224	350	350	6,90	03.06.20	23.05.29	9,0	111,36	5 878,26	123	(0,04)	2,93	6,02	111,32	111,54	5,37	6,02	6,45
ОФЗ-26228	450	277	7,65	21.10.20	10.04.30	9,9	117,36	3 046,41	130	0,06	3,28	7,15	117,29	117,58	5,44	6,49	6,94
ОФЗ-26218	250	250	8,50	30.09.20	17.09.31	11,3	125,06	128,97	143	0,22	3,65	7,71	125,00	125,19	5,57	6,73	7,45
ОФЗ-26221	350	350	7,70	07.10.20	23.03.33	12,8	118,95	3 810,92	155	0,23	3,94	7,63	118,84	119,14	5,69	6,42	8,25
ОФЗ-26225	350	350	7,25	27.05.20	10.05.34	14,0	115,60	1 418,56	156	0,28	3,95	7,66	115,54	115,65	5,70	6,09	8,62
ОФЗ-26233	450	36	6,10	05.08.20	18.07.35	15,2	104,40	202,63	160	0,03	3,34		104,20	104,48	5,74	5,76	9,53
ОФЗ-26230	300	285	7,70	07.10.20	16.03.39	18,8	122,53	8 118,33	167	0,20	5,01	8,79	122,43	122,45	5,81	6,24	10,39

Кривая ОФЗ

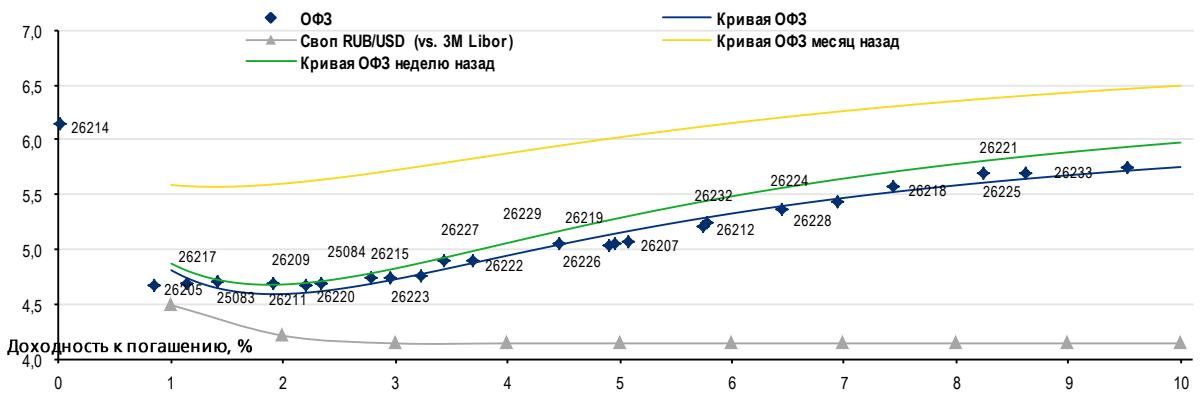

Источники: МосБиржа, оценка УРАЛСИБа

Изменение доходности индикативных ОФЗ

Выпуск	Дата погашения	Доходность: На текущую дату	День назад: Значение	День назад: Изменение	Неделю назад: Значение	Неделю назад: Изменение	Месяц назад: Значение	Месяц назад: Изменение	На начало года: Значение	На начало года: Изменение	Дюрация, лет
ОФЗ-26214	27.05.2020	6,15	6,29	(0,14)	6,06	0,09	5,85	0,30	5,18	0,97	0,02
ОФЗ-26209	20.07.2022	4,69	4,67	0,02	4,73	(0,04)	5,59	(0,90)	5,60	(0,91)	1,91
ОФЗ-26223	28.02.2024	4,76	4,78	(0,03)	4,85	(0,09)	5,72	(0,96)	5,93	(1,18)	3,23
ОФЗ-26207	03.02.2027	5,07	5,08	(0,01)	5,22	(0,16)	5,99	(0,92)	6,19	(1,12)	5,07
ОФЗ-26212	19.01.2028	5,21	5,24	(0,03)	5,36	(0,15)	6,08	(0,87)	6,23	(1,01)	5,74
ОФЗ-26224	23.05.2029	5,37	5,40	(0,03)	5,56	(0,19)	6,24	(0,87)	6,28	(0,91)	6,45
ОФЗ-26225	10.05.2034	5,70	5,71	(0,01)	5,95	(0,24)	6,43	(0,73)	6,52	(0,82)	8,62

Источники: МосБиржа, оценка УРАЛСИБа

Последние размещения

Выпуск	Дата погашения	Дата аукциона	Объем спроса, млн руб.	Размещенный объем, млн руб.	Итоговый объем выпуска, млн. руб.	Цена		Доходность		Дюрация, лет
						отсечения	средневзв.	по цене отсечения	средневзв.	
ОФЗ-26232	06.10.27	20.05.20	149 332	111 964	279 348	104,81	104,93	5,27	5,25	5,77
ОФЗ-52002	02.02.28	20.05.20	29 159	10 824	231 851	100,25	100,31			
ОФЗ-26230	16.03.39	20.05.20	57 854	46 800	284 845	121,96	122,22	5,85	5,83	10,38
ОФЗ-26233	18.07.35	13.05.20	60 280	36 216	36 216	100,08	100,31	6,18	6,16	
ОФЗ-26229	12.11.25	13.05.20	141 854	91 879	408 252	108,47	108,55	5,42	5,41	4,31
ОФЗ-25084	04.10.23	29.04.20	123 786	72 777	109 563	99,46	99,49	5,54	5,53	2,99
ОФЗ-26232	06.10.27	29.04.20	65 660	61 311	167 384	100,84	101,04	5,94	5,91	5,76
ОФЗ-26229	12.11.25	22.04.20	141 246	86 667	316 373	105,72	105,85	6,01	5,99	4,33
ОФЗ-26229	12.11.25	15.04.20	68 231	34 855	229 706	103,10	103,18	6,58	6,56	4,31

Результаты аукционов Минфина, млрд руб.

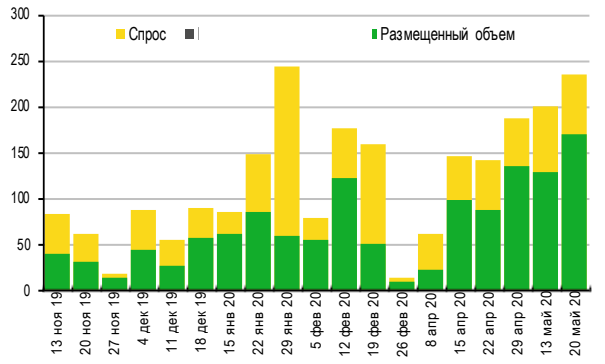

Источники: Минфин

Ежедневный объем торгов ОФЗ на Мосбирже млрд р

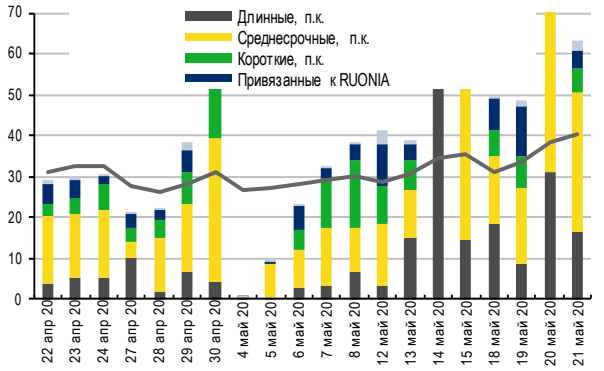

Источники: МосБиржа, оценка УРАЛСИБа

Спред между 2-х и 10-ти летними ОФЗ, б.п.

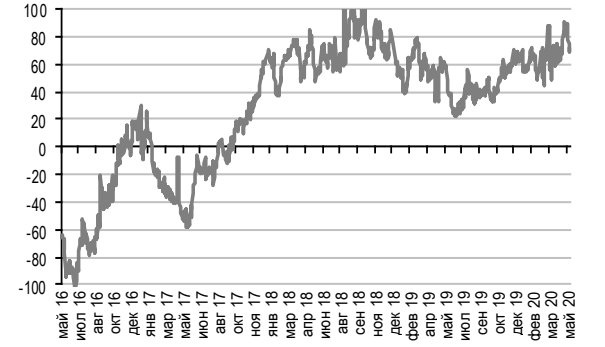

Источники: МосБиржа, оценка УРАЛСИБа

Спред между 5-ти и 15-ти летними ОФЗ, б.п.

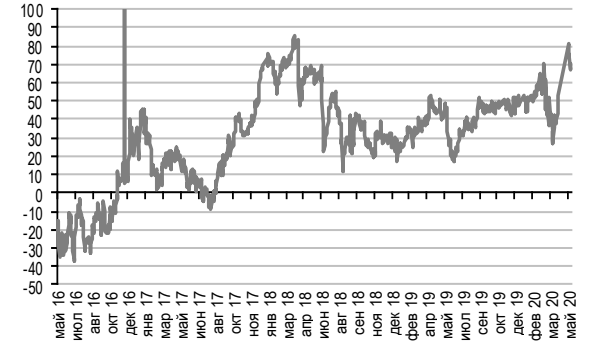

Источники: МосБиржа, оценка УРАЛСИБа

Локальные 10-летние гособлигации EM

Страна	Рейтинг S/M/F	Доходность, %	Текущая инфляция, %	Реальная доходность,%	Ставка центробанка, %
Россия	BBB-/Baa3/BBB	5,2	3,1	2,1	5,50
ЮАР	BB/Baa3/BB+	8,4	4,1	4,3	3,75
Турция	B+/B1/BB-	12,1	10,9	1,1	8,25
Бразилия	BB-/Ba2/BB-	0,0	2,4	-2,4	3,00
Мексика	BBB+/A3/BBB	6,8	2,2	4,7	5,50
Индия	BBB-/Baa2/BBB-	7,0	5,9	1,1	4,40
Индонезия	BBB/Baa2/BBB	7,2	2,7	4,5	4,50
Колумбия	BBB-/Baa2/BBB	6,0	3,5	2,5	3,25
Филиппины	BBB+/Baa2/BBB	4,5	2,2	2,3	2,75
Чили	A+/A1/A	2,6	3,4	-0,8	0,50
Перу	BBB+/A3/BBB+	4,1	1,7	2,4	0,25

Источники: Bloomberg, оценка УРАЛСИБа

Денежный рынок

Интервенции на валютный рынок в рамках исполнения бюджетного правила, млрд руб.

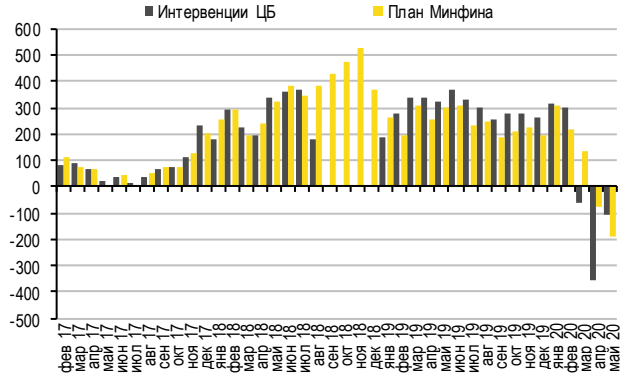

Источники: ЦБ РФ, Минфин

Результаты аукциона недельных депозитов в ЦБ, млрд руб.

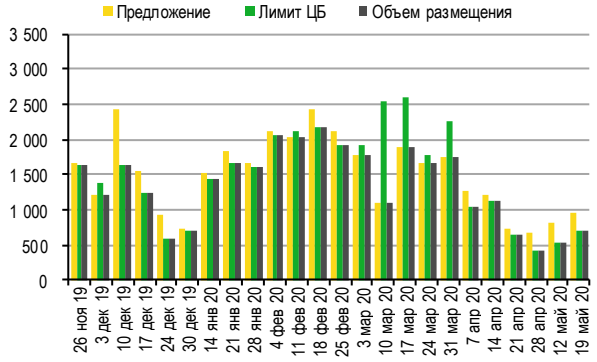

Источники: ЦБ РФ

Основные показатели ликвидности

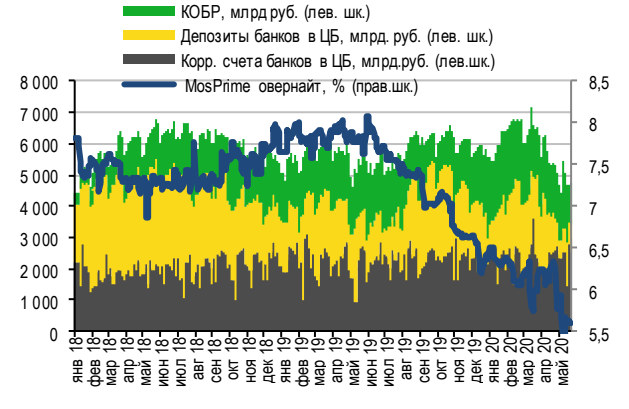

Источники: ЦБ РФ

Уровень ликвидности в банковской системе, задолженность банков перед Минфином и ЦБ

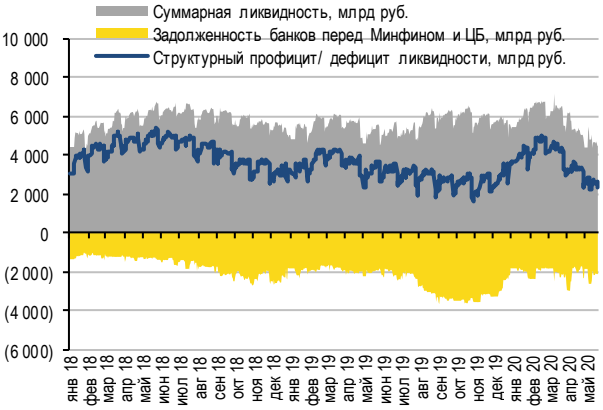

Источники: ЦБ РФ, Минфин

Ставки денежного рынка, %

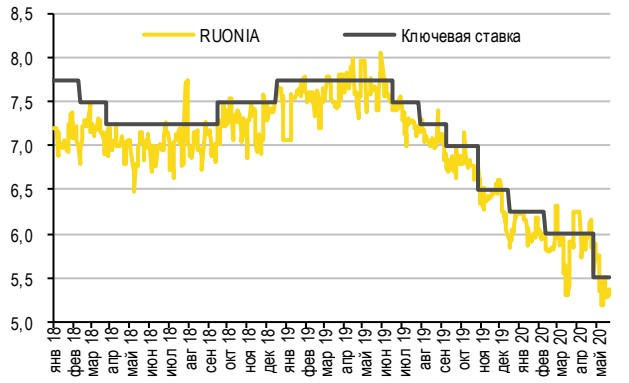

Источники: ЦБ РФ

Динамика доллара США на глобальном рынке и по отношению к рублю

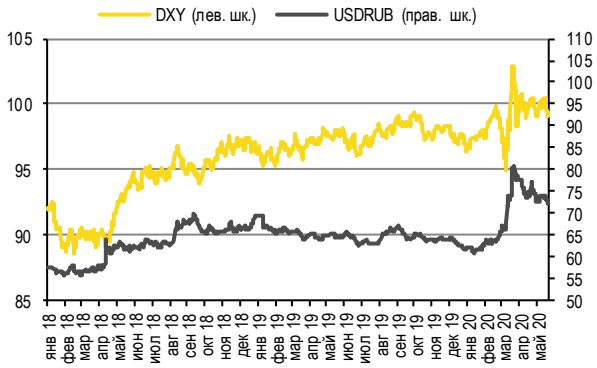

Источники: ЦБ РФ, Bloomberg

Рынок рублевых облигаций

Выпуск	Объем, млн	Купон, %	Дата			Месяцев до		Цена	Изм.	Торговый объем, шт	Котировки		Доходность, %			Дюр, лет	Рейтинг F/M/S	Сектор
			купона	оферты	погаш	офрт	погаш				покупка	продажа	офрт	погаш	текущ			
КОРПОРАТИВНЫЕ РУБЛЕВЫЕ ОБЛИГАЦИИ																		
Обувь России-001P-01	1 500 R	12,00	25.06.20		22.09.22		28,0	99,43	0,35	5 717	99,31	99,49		12,91	11,85	1,54		
Обувь России-001P-02	1 000 R	12,00	08.06.20		14.11.24		53,8	99,69	0,40	5 357	99,50	99,84		12,81	11,99	2,45		
Банки																		
Абсолют БО-6	5 000 R	14,50	23.10.20	30.09.21	22.10.21		17,0				100,02						BB+/B2/	Банки
АльфаБанк БО-13	5 000 R	7,25	10.09.20	14.09.20	30.08.29	3,8	111,4	100,28		203	100,04	100,79	6,37		7,13	0,29	BB+/Ba1/BB+	Банки
АльфаБанк БО-15	5 000 R	7,35	26.05.20	27.05.21	13.11.29	12,2	113,8	109,31	4,95	13	99,13	109,98			6,51		BB+/Ba1/BB+	Банки
АльфаБанк БО-17	5 000 R	9,50	29.09.20	30.09.21	16.09.31	16,3	135,9										BB+/Ba1/BB+	Банки
АльфаБанк БО-18	5 000 R	6,50	20.07.20		05.01.32		139,6										BB+/Ba1/BB+	Банки
АльфаБанк БО-19	2 147 R	5,00	06.11.20		23.04.32		143,1										BB+/Ba1/BB+	Банки
АльфаБанк БО-20	5 000 R	8,70	26.05.20	28.05.20	11.05.32	0,2	143,7	100,05	(0,02)	593	100,00	100,10	4,96		8,34	0,01	BB+/Ba1/BB+	Банки
АльфаБанк БО-21	5 000 R	8,35	04.10.20	04.10.20	13.10.32	4,4	148,8										BB+/Ba1/BB+	Банки
АльфаБанк БО-22	5 000 R	8,10	26.05.20	27.11.20	04.12.32	6,2	150,5										BB+/Ba1/BB+	Банки
АльфаБанк БО-39	10 000 R	7,35	07.09.20	09.09.21	17.03.33	15,6	153,9	101,70		400 000			6,08		7,16	1,18	BB+/Ba1/BB+	Банки
АльфаБанк БО-40	10 000 R	7,35	24.08.20	26.02.21	04.03.33	9,2	153,5										BB+/Ba1/BB+	Банки
Альфа-Банк-002P-01	10 000 R	7,90	01.08.20	09.09.21	02.08.21	15,6	14,4										BB+/Ba1/BB+	Банки
Альфа-Банк-002P-02	10 000 R	8,95	02.11.20		01.11.21		17,4										BB+/Ba1/BB+	Банки
Альфа-Банк-002P-03	5 000 R	9,20	22.06.20		24.06.22		25,1										BB+/Ba1/BB+	Банки
Альфа-Банк-002P-04	10 000 R	8,55	12.10.20		13.04.21		10,7	102,38	0,17	2	102,43	102,65		5,88	8,32	0,83	BB+/Ba1/BB+	Банки
Альфа-Банк-002P-05	8 000 R	7,90	10.08.20		11.08.22		26,7	103,76	(0,09)	917	103,51	103,88		6,17	7,50	1,93	BB+/Ba1/BB+	Банки
Банк ФК Открытие БО-П03	10 000 R	6,40	02.10.20		10.04.23		34,6	100,16	(0,69)	554	100,11	100,60		6,43	6,33	2,50	/Ba2/	Банки
Банк ФК Открытие БО-П05	10 000 R	7,85	14.07.20	17.07.20	12.07.22	1,8	25,7				100,15	100,38					/Ba2/	Банки
Банк ФК Открытие БО-П06	15 000 R	6,40	01.09.20	03.03.23	25.02.25	33,4	57,2	100,82	0,44	2 756	100,36	101,00	6,16		6,26	2,41	/Ba2/	Банки
Бинбанк БО-5	11 000 R	0,01	03.06.20		02.12.20		6,4	97,39	3,05	1	95,37	96,98		5,09	0,01	0,51	//B	Банки
Бинбанк БО-6	5 000 R	0,01	20.07.20		18.01.21		7,9				93,57	98,00					//B	Банки
Бинбанк БО-7	10 000 R	0,01	20.07.20		18.01.21		7,9	96,00	0,00	186	96,00	96,20		6,36	0,01	0,62	//B	Банки
Бинбанк БО-ПО3	3 000 R	12,15	17.06.20		17.06.20		0,9	100,59	0,22	1	100,16	100,59		3,80	10,86	0,07	//B	Банки
ВБРР 001P-01	10 000 R	8,50	12.10.20		12.10.20		4,7										/Ba1/	Банки
ВБРР 001P-02	5 000 R	7,80	31.07.20		30.07.21		14,3										/Ba1/	Банки
ВБРР 001P-03	5 000 R	8,85	12.06.20	17.03.21	08.03.24	9,8	45,6				100,01						/Ba1/	Банки
ВТБ Б-1-13	8 250 R	8,15	26.06.20		26.06.20		1,2	100,22	(0,01)	6 175	100,21	100,30		5,99	8,03	0,09	/Baa3/BBB-	Банки
ВТБ Б-1-18	10 000 R	7,60	02.06.20		02.06.20		0,4	100,08	0,01	1 639	100,07	100,12		5,21	7,47	0,03	/Baa3/BBB-	Банки
ВТБ Б-1-30	373 R	0,01	05.06.20		05.06.22		24,5	92,00	(0,99)	49	92,02	94,18		4,18	0,01	1,96	/Baa3/BBB-	Банки
ВТБ Б-1-33	7 606 R	7,05	03.08.20		03.08.20		2,4	100,23	0,03	18 613	100,22	100,30		5,92	6,89	0,19	/Baa3/BBB-	Банки
ВТБ Б-1-8	20 000 R	8,00	18.08.20		24.08.21		15,1	102,94	(0,03)	2 668	102,84	102,97		5,69	7,77	1,15	/Baa3/BBB-	Банки
ВТБ БО-26	10 000 R	8,10	23.06.20		23.06.20		1,1	100,25	(0,01)	4 542	100,16	100,54		5,38	7,98	0,09	/Baa3/BBB-	Банки
ВТБ БО-30	10 000 R	6,95	19.06.20		13.12.24		54,8	101,50	0,24	1	100,53	102,00			6,77		/Baa3/BBB-	Банки
ВТБ БО-43	20 000 R	7,45	03.07.20	07.07.20	29.09.23	1,5	40,3	100,20	(0,06)	6 995	100,19	100,25	5,83		7,36	0,11	/Baa3/BBB-	Банки
ВЭБ 001P-01	19 575 R	11,60	22.02.21		17.02.25		56,9				105,00						BBB-/Baa3/BBB-	Банки
ВЭБ 001P-03	600 $	4,90	16.07.20		15.07.21		13,8										BBB-/Baa3/BBB-	Банки
ВЭБ 001P-05	10 000 R	9,76	25.06.20		17.12.21		18,9										BBB-/Baa3/BBB-	Банки
ВЭБ 001P-08	550 $	4,25	18.06.20		15.12.22		30,8				75,00	110,00					BBB-/Baa3/BBB-	Банки
ВЭБ 001P-09	30 000 R	8,75	19.06.20		18.06.21		12,9										BBB-/Baa3/BBB-	Банки
ВЭБ 001P-10	15 000 R	8,20	18.06.20		18.06.20		0,9										BBB-/Baa3/BBB-	Банки
ВЭБ 001P-11	30 000 R	8,24	18.06.20		15.12.22		30,8				85,05						BBB-/Baa3/BBB-	Банки
ВЭБ БО-5	5 000 R	9,20	20.08.20		20.08.20		3,0										BBB-/Baa3/BBB-	Банки
ВЭБ.РФ 001P-12	10 000 R	9,14	23.06.20		21.12.21		19,0										BBB-/Baa3/BBB-	Банки
ВЭБ.РФ 001P-13	10 000 R	9,08	24.07.20		19.01.24		44,0				85,02						BBB-/Baa3/BBB-	Банки
ВЭБ.РФ 001P-15	5 000 R	8,73	27.08.20		25.02.21		9,2	102,30	0,00	506	102,01	102,30		5,68	8,37	0,71	BBB-/Baa3/BBB-	Банки
ВЭБ.РФ 001P-16	20 000 R	8,67	27.10.20		26.04.22		23,1										BBB-/Baa3/BBB-	Банки
ВЭБ.РФ 001P-17	20 000 R	8,15	25.06.20		22.06.23		37,0										BBB-/Baa3/BBB-	Банки
ВЭБ-06	10 000 R	8,38	13.10.20		13.10.20		4,7										BBB-/Baa3/BBB-	Банки
ВЭБ-08	15 000 R	9,70	13.10.20		13.10.20		4,7										BBB-/Baa3/BBB-	Банки
ВЭБ-09	15 000 R	8,90	17.09.20		18.03.21		9,9										BBB-/Baa3/BBB-	Банки
ВЭБ-10	15 000 R	5,92	22.09.20		21.09.21		16,0				93,97	131,72					BBB-/Baa3/BBB-	Банки
ВЭБ-18	10 000 R	7,67	02.10.20	01.10.24	17.09.32	52,4	148,0										BBB-/Baa3/BBB-	Банки
ВЭБ-19	10 000 R	9,75	08.10.20	12.04.21	23.09.32	10,7	148,2										BBB-/Baa3/BBB-	Банки
ВЭБ-21	15 000 R	8,82	01.09.20	03.03.22	17.02.32	21,4	141,0										BBB-/Baa3/BBB-	Банки
ВЭБ-31	7 500 R	8,35	26.05.20		24.11.20		6,1				85,02						BBB-/Baa3/BBB-	Банки
ГПБ 001P-02P	10 000 R	8,95	20.11.20		20.11.23		42,0				85,02						BB+/Ba1/BB+	Банки
ГПБ 001P-03P	10 377 R	8,95	13.06.20		13.06.22		24,7										BB+/Ba1/BB+	Банки
ГПБ 001P-04P	2 000 R	8,20	28.12.20	21.12.20	28.12.20	7,0	7,2				85,02						BB+/Ba1/BB+	Банки
ГПБ 001P-05P	13 059 R	9,15	31.07.20		31.01.23		32,4										BB+/Ba1/BB+	Банки
ГПБ 001P-07P	10 000 R	9,05	28.09.20		26.03.23		34,1				85,02						BB+/Ba1/BB+	Банки
ГПБ 001P-08P	6 000 R	8,95	02.10.20		02.04.23		34,4				85,02						BB+/Ba1/BB+	Банки
ГПБ 001P-09P	20 000 R	8,70	23.10.20		23.04.22		23,0										BB+/Ba1/BB+	Банки
ГПБ 001P-10P	5 000 R	8,40	29.05.20		29.11.21		18,3				85,02						BB+/Ba1/BB+	Банки
ГПБ 001P-11P	10 000 R	8,20	01.07.20		01.07.24		49,3										BB+/Ba1/BB+	Банки
ГПБ 001P-12P	5 000 R	8,20	06.07.20		05.01.25		55,5				81,23						BB+/Ba1/BB+	Банки
ГПБ 001P-13P	24 698 R	7,40	30.09.20		30.09.23		40,3	105,10	0,10	201 933	105,04	105,17		5,79	6,97	2,85	BB+/Ba1/BB+	Банки
ГПБ 001P-14P	10 000 R	6,90	22.05.20		22.11.24		54,1	103,46	0,48	771	103,01	103,99		6,10	6,46	3,62	BB+/Ba1/BB+	Банки
ГПБ БО-07	10 000 R	8,40	22.10.20	26.10.21	22.10.23	17,2	41,0	100,54		1	100,54	103,72	8,14		8,30	1,26	BB+/Ba1/BB+	Банки
ГПБ БО-08	10 000 R	6,38	23.05.20	25.05.21	23.05.24	12,1	48,1				85,25	101,98					BB+/Ba1/BB+	Банки
ГПБ БО-13	10 000 R	8,65	14.06.20		14.06.20		0,8										BB+/Ba1/BB+	Банки
ГПБ БО-14	10 000 R	8,40	19.09.20		19.09.20		3,9										BB+/Ba1/BB+	Банки
ГПБ БО-15	10 000 R	8,00	01.06.20		01.12.20		6,3										BB+/Ba1/BB+	Банки
ГПБ БО-16	10 000 R	9,15	18.10.20	20.10.20	18.04.24	5,0	46,9										BB+/Ba1/BB+	Банки
ГПБ БО-17	10 000 R	8,00	31.10.20	02.11.21	31.10.24	17,4	53,4										BB+/Ba1/BB+	Банки
ГПБ БО-18	10 000 R	7,45	12.08.20	15.02.22	12.02.23	20,8	32,7										BB+/Ba1/BB+	Банки

Рынок рублевых облигаций

Выпуск	Объем, млн	Купон, %	Дата купона	Дата оферты	Дата погаш	Месяцев до офрт	Месяцев до погаш	Цена	Изм.	Торговый объем, шт	Котировки покупка	Котировки продажа	Доходность, % офрт	Доходность, % погаш	Доходность, % текущ	Дюр, лет	Рейтинг F/M/S	Сектор
КОРПОРАТИВНЫЕ РУБЛЕВЫЕ ОБЛИГАЦИИ																		
ГПБ БО-19	10 000 R	7,45	12.08.20	15.02.22	12.02.23	20,8	32,7										BB+/Ba1/BB+	Банки
ГПБ БО-24	5 000 R	8,40	26.09.20		26.09.20		4,2				100,86	101,50					BB+/Ba1/BB+	Банки
ГПБ БО-25	5 000 R	8,00	26.06.20		26.12.20		7,2										BB+/Ba1/BB+	Банки
ГПБ-12	10 000 R	7,52	08.10.20		06.10.22		28,5	104,11		3	102,38	104,00		5,73	7,16	2,09	BB+/Ba1/BB+	Банки
ГПБ-2ИП	15 000 R	6,29	22.05.20		19.02.21		9,0	100,00		3	100,00			6,44	6,19	0,68	BB+/Ba1/BB+	Банки
ЕАБР 001Р-02	5 000 R	8,90	06.11.20		07.05.21		11,5										/Baa1/BBB-	Банки
ЕАБР 001Р-03	5 000 R	8,60	08.09.20		09.03.21		9,6										/Baa1/BBB-	Банки
ЕАБР 001Р-04	5 000 R	8,00	14.07.20		10.01.23		31,7										/Baa1/BBB-	Банки
ЕАБР 001Р-05	8 000 R	6,80	12.06.20		09.06.23		36,6				99,01	121,44					/Baa1/BBB-	Банки
ЕАБР-11	5 000 R	7,75	31.07.20	04.08.21	24.01.25	14,4	56,2				100,48	121,99					/Baa1/BBB-	Банки
ЕАБР-6	5 000 R	7,30	23.09.20		23.09.20		4,1				100,39	100,70					/Baa1/BBB-	Банки
ЕАБР-7	5 000 R	8,75	23.09.20		23.09.20		4,1				85,01						/Baa1/BBB-	Банки
ЕАБР-8	5 000 R	8,20	07.10.20		07.10.20		4,5	100,96		200 002	100,90	100,96		5,67	8,05	0,36	/Baa1/BBB-	Банки
Зенит БО-09	5 000 R	7,00	01.10.20	05.10.20	27.03.25	4,5	58,2	99,89	0,19	1	99,50	99,89	7,41		6,94	0,34	BB/Baa3/	Банки
Зенит БО-13	6 000 R	0,10	18.06.20	23.06.20	13.06.24	1,1	48,8	99,22	(0,03)	74	97,91	99,24	10,85		0,10	0,07	BB/Baa3/	Банки
ИнгБанк БО-01	5 000 R	7,15	30.06.20		30.03.21		10,3										BBB-//	Банки
ИнгБанк БО-05	10 000 R	9,70	27.05.20		27.05.20		0,2										BBB-//	Банки
КредЕврБ БО-01Р-02	3 000 R	7,50	10.06.20		09.12.20		6,6	100,38	0,39	3 522	100,31	100,43		6,89	7,23	0,50	BB-/B1/	Банки
МИБ-01Р-01	10 000 R		07.09.20		01.03.27		81,3										BBB-//	Банки
МИБ-02	3 000 R		21.10.20		16.04.25		58,8				85,00						BBB-//	Банки
МИБ-04	5 000 R	8,15	12.11.20	17.11.20	06.11.25	5,9	65,6				98,71	101,00					BBB-//	Банки
МСП Банк-2	5 000 R	7,50	13.08.20	15.02.21	11.08.22	8,8	26,7				92,57						/Ba2/	Банки
Открытие Холдинг БО-1	20 000 R		11.08.20		05.08.25		62,5				6,52	7,80						Банки
Открытие Холдинг БО-3	42 000 R		22.07.20		14.07.27		85,8					0,01						Банки
Открытие Холдинг БО-4	60 000 R		08.10.20		30.09.27		88,3	5,08	(0,81)	2	3,40	5,09						Банки
Открытие Холдинг БО-5	3 000 R		30.07.20		20.07.28		98,0					0,01						Банки
Открытие Холдинг БО-П01	35 000 R		10.06.20		26.05.32		144,2				38,86	61,00						Банки
Открытие Холдинг-02	5 000 R		18.06.20		10.12.26		78,7	0,01	0,00	4		0,01						Банки
Открытие Холдинг-03	7 000 R		26.06.20		17.09.27		87,9	0,05	0,03	3	0,05	0,09						Банки
Пересвет-С01	125 020 R	0,51	14.02.32		14.02.32		140,9				12,00	17,15					//CCC-	Банки
ПромсвБ БО-8	5 000 R		28.09.20		28.03.21		10,2	99,21	0,23	1	98,98	99,21					/B2/BB-	Банки
ПромсвБ БО-П01	14 000 R	10,15	19.10.20		19.04.21		10,9										/B2/BB-	Банки
РН Банк БО-001Р-02	5 000 R	8,45	14.10.20		14.10.20		4,8										//BB+	Банки
РН Банк БО-001Р-03	5 000 R	9,25	22.05.20		22.11.21		18,0										//BB+	Банки
РН Банк БО-001Р-05	8 000 R	8,90	23.10.20		25.04.22		23,1										//BB+	Банки
РН Банк БО-001Р-06	7 000 R	7,65	24.09.20		26.09.22		28,2				101,08	103,50					//BB+	Банки
РН Банк-1	5 000 R		08.07.20		09.07.21		13,6										//BB+	Банки
РОСБАНК БО-001Р-01	7 000 R	8,35	30.09.20		30.09.20		4,3				100,14	102,40					/Ba1/	Банки
РОСБАНК БО-05	5 000 R		21.10.20		21.10.23		41,0	100,02		113	95,77	103,58					/Ba1/	Банки
РОСБАНК БО-08	5 000 R		20.10.20		20.10.25		65,0				75,01						/Ba1/	Банки
РосБанк БО-11	5 000 R		20.06.20		20.12.26		79,0										BBB-/Ba1/	Банки
РосБанк БО-12	5 000 R		20.06.20		20.12.26		79,0										BBB-/Ba1/	Банки
РОСБАНК БО-12	7 000 R		29.09.20		29.09.26		76,3	72,42		1	71,01	72,00					/Ba1/	Банки
РосБанк БО-14	10 000 R		27.05.20		27.05.26		72,2				75,01	97,91					BBB-/Ba1/	Банки
РОСБАНК БО-20	5 000 R		18.11.20		18.05.26		71,9				75,33	97,00					/Ba1/	Банки
РОСБАНК БО-26	7 000 R	7,50	21.07.20	23.07.21	21.07.26	14,0	74,0				93,97	109,00					/Ba1/	Банки
РосБанк-002Р-02	2 816 R	8,60	30.06.20		30.06.20		1,3				100,16	100,38					BBB-/Ba1/	Банки
РосБанк-002Р-03	3 000 R	7,85	31.05.20		02.12.22		30,4				90,02						BBB-/Ba1/	Банки
РосБанк-002Р-04	10 000 R	8,95	31.07.20		31.01.22		20,4										BBB-/Ba1/	Банки
РосБанк-002Р-05	10 000 R	8,50	26.10.20		27.04.21		11,2										BBB-/Ba1/	Банки
РосБанк-002Р-06	15 000 R	7,55	14.09.20		16.03.23		33,8	102,50		10	102,52	105,49		6,67	7,19	2,40	BBB-/Ba1/	Банки
РОСБАНК-14ИП	4 000 R	12,00	27.06.20		27.03.24		46,2				85,87	112,16					/Ba1/	Банки
РОСБАНК-15ИП	5 000 R	11,92	10.07.20		10.10.24		52,7				85,02	115,00					/Ba1/	Банки
РосБанк-А7	10 000 R		04.10.20		07.10.24		52,6										BBB-/Ba1/	Банки
Росэксимбанк БО-001Р-01	150 $	6,50	18.06.20	22.12.20	10.12.26	7,0	78,7				97,00						/Ba1/	Банки
Росэксимбанк-1	5 000 R		17.11.20		11.11.25		65,7										/Ba1/	Банки
РСХБ БО-01R-P	5 000 R	6,75	17.06.20		02.11.22		29,4	102,03	0,27	121	101,79	102,19		6,02	6,61	2,14	BB+/Ba1/	Банки
РСХБ БО-01Р	10 000 R	9,50	25.09.20		25.09.20		4,1										BB+/Ba1/	Банки
РСХБ БО-02Р	10 000 R	8,65	22.06.20		21.06.21		13,0										BB+/Ba1/	Банки
РСХБ БО-03Р	7 000 R	8,40	29.09.20		28.09.21		16,2										BB+/Ba1/	Банки
РСХБ БО-04Р	5 000 R	8,10	02.06.20		09.12.20		6,6										BB+/Ba1/	Банки
РСХБ БО-05Р	25 000 R	7,40	09.09.20		09.03.22		21,6										BB+/Ba1/	Банки
РСХБ БО-06Р	13 000 R	9,00	16.10.20		14.10.22		28,8										BB+/Ba1/	Банки
РСХБ БО-07Р	19 900 R	10,50	22.05.20		22.11.38		222,2				100,00						BB+/Ba1/	Банки
РСХБ БО-08	10 000 R		05.08.20		29.01.25		56,3				99,06						BB+/Ba1/	Банки
РСХБ БО-09	10 000 R		24.07.20		17.10.25		64,9				99,28	103,33					BB+/Ba1/	Банки
РСХБ БО-09Р	10 000 R	8,15	23.06.20		22.06.21		13,0										BB+/Ba1/	Банки
РСХБ БО-10Р	5 000 R	7,00	13.11.20		10.11.23		41,7	102,14	(0,91)	403	102,27	103,58		6,40	6,84	2,96	BB+/Ba1/	Банки
РСХБ БО-13	5 000 R	11,10	03.07.20		27.09.24		52,2										BB+/Ba1/	Банки
РСХБ БО-14	5 000 R	11,10	06.07.20		30.09.24		52,3										BB+/Ba1/	Банки
РСХБ БО-15	5 000 R	8,60	19.06.20	22.12.20	13.12.24	7,0	54,8				101,40	101,88					BB+/Ba1/	Банки
РСХБ БО-17	5 000 R	7,40	20.08.20	24.08.20	13.02.25	3,1	56,8	100,35		1	100,35	122,28	6,11		7,37	0,23	BB+/Ba1/	Банки
РСХБ-01Т1	10 000 R	9,00	21.10.20	12.04.28 C		94,7		107,27	0,34	15 840	107,33	107,90	7,90		8,34	5,43	BB+/Ba1/	Банки
РСХБ-08Т1	5 000 R	14,25	30.09.20	23.09.26 C		76,1		132,79	(0,39)	4 889	132,61	132,75	7,77		10,58	4,26	BB+/Ba1/	Банки
РСХБ-09Т1	5 000 R	9,00	21.10.20	13.04.28 C		94,8		107,95	0,56	1 517	107,55	108,02	7,79		8,28	5,45	BB+/Ba1/	Банки
РСХБ-12	5 000 R	8,15	02.07.20		01.07.21		13,3	102,25	0,00	16	98,62	102,25		6,11	7,73	0,99	BB+/Ba1/	Банки
РСХБ-13	5 000 R	8,15	03.07.20		02.07.21		13,3				98,02	105,93					BB+/Ba1/	Банки
РСХБ-14	10 000 R	8,15	30.06.20		29.06.21		13,2				102,30	103,00					BB+/Ba1/	Банки
РСХБ-15	10 000 R		27.10.20		26.10.21		17,2				100,81	102,00					BB+/Ba1/	Банки
РСХБ-17	10 000 R	8,20	13.10.20	15.10.20	11.10.22	4,8	28,7	100,82	0,22	101	100,80		6,15		8,07	0,37	BB+/Ba1/	Банки

Рынок рублевых облигаций

Выпуск	Объем, млн	Купон, %	Дата			Месяцев до		Цена	Изм.	Торговый объем, шт	Котировки		Доходность, %			Дюр, лет	Рейтинг F/M/S	Сектор
			купона	оферты	погаш	офрт	погаш				покупка	продажа	офрт	погаш	текущ			
КОРПОРАТИВНЫЕ РУБЛЕВЫЕ ОБЛИГАЦИИ																		
РСХБ-18	5 000 R	8,20	15.10.20	19.04.21	13.10.22	10,9	28,7				100,39	146,46					BB+/Ba1/	Банки
РСХБ-20	10 000 R	8,30	13.10.20	14.04.22	11.04.23	22,8	34,7	103,94		101	103,45	103,94	6,15		7,92	1,68	BB+/Ba1/	Банки
РСХБ-21	10 000 R	7,40	21.07.20	21.01.21	18.07.23	8,0	37,9				99,16	102,80					BB+/Ba1/	Банки
РСХБ-22	5 000 R		21.09.20		18.09.23		39,9	100,50		15	100,70	121,51					BB+/Ba1/	Банки
РСХБ-23	5 000 R	8,85	13.11.20	16.11.21	10.11.23	17,9	41,7	104,11		2 998 000	103,01				8,49		BB+/Ba1/	Банки
РСХБ-26	10 000 R		21.07.20		15.07.25		61,8				85,00						BB+/Ba1/	Банки
Сбербанк 001P-03R	40 000 R	8,00	09.10.20		08.12.20		6,6	101,49	0,13	5 707	101,46	101,49		5,29	7,81	0,52	BBB-/Baa3/	Банки
Сбербанк 001P-SBER10	5 000 R	7,55	13.07.20		12.07.21		13,7				75,02						BBB-/Baa3/	Банки
Сбербанк 001P-SBER11	10 000 R	7,55	13.07.20		12.07.21		13,7				70,46						BBB-/Baa3/	Банки
Сбербанк 001P-SBER12	30 000 R	7,70	13.07.20		11.07.22		25,6	104,29	0,22	5 024	104,13	104,34		5,62	7,19	1,86	BBB-/Baa3/	Банки
Сбербанк 001P-SBER13	25 000 R	7,05	25.09.20		24.09.21		16,1	102,04	(0,41)	51	101,80	102,18		5,52	6,84	1,23	BBB-/Baa3/	Банки
Сбербанк 001P-04R	25 000 R	6,90	28.08.20		27.08.21		15,2	101,87	(0,32)	10 264	101,71	101,80		5,42	6,67	1,16	BBB-/Baa3/	Банки
Сбербанк 001P-06R	40 000 R	7,20	22.05.20		19.05.23		35,9										BBB-/Baa3/	Банки
Сбербанк 001P-12R	50 000 R	7,60	05.08.20		02.02.22		20,4										BBB-/Baa3/	Банки
Сбербанк 001P-16R	40 000 R	7,50	22.07.20		18.01.23		31,9										BBB-/Baa3/	Банки
Сбербанк 001P-42R	838 R	0,01	10.01.22		10.01.22		19,7	100,40	0,80	3	100,40	101,50			0,01		BBB-/Baa3/	Банки
Сбербанк 001P-52R	12 000 R	8,45	10.08.20		07.02.22		20,6	104,61	(0,31)	8 897	104,54	104,81		5,67	7,90	1,52	BBB-/Baa3/	Банки
Сбербанк 001P-78R	60 000 R	8,20	25.09.20		26.03.21		10,1										BBB-/Baa3/	Банки
Сбербанк БО-19	15 000 R	8,30	30.05.20	02.06.21	30.05.27	12,4	84,3										BBB-/Baa3/	Банки
Сбербанк БО-37	10 000 R	9,25	30.09.20		30.09.21		16,3										BBB-/Baa3/	Банки
Сбербанк-01	18 500 R	12,27	02.11.20		02.01.26		67,4				101,00						BBB-/Baa3/	Банки
СвязьБ-3	5 000 R	8,10	11.06.20	14.06.21	09.12.21	12,8	18,6				85,01						BB-//	Банки
СвязьБ-4	5 000 R		14.10.20		13.04.22		22,7										BB-//	Банки
СвязьБ-5	5 000 R		08.10.20		07.04.22		22,5										BB-//	Банки
Совкомбанк БО-3	7 000 R	8,50	31.07.20		30.07.21		14,3				98,61	106,00					BB/Ba3/BB-	Банки
Совкомбанк БО-5	10 000 R		04.06.20		25.11.27		90,2										BB/Ba3/BB-	Банки
Совкомбанк БО-П01	10 000 R	9,00	28.05.20	01.06.21	17.05.29	12,3	107,9										BB/Ba3/BB-	Банки
Совкомбанк БО-П02	12 000 R	7,75	29.07.20	02.11.20	17.04.30	5,4	118,9	100,89	0,53	1	100,60	100,89	5,80		7,65	0,41	BB/Ba3/BB-	Банки
Совкомбанк-02	2 000 R	7,50	23.06.20		24.06.21		13,1										BB/Ba3/BB-	Банки
ТКБ БО-2	2 000 R	0,10	02.06.20	05.06.20	30.05.23	0,5	36,3				95,01	100,00					/B1/	Банки
ТКБ-С04	1 500 R	15,00	17.08.20		14.02.22		20,8	105,64	0,67	4	104,67	105,25		11,62	13,70	1,38	/B1/	Банки
ТКС Б БО-07	3 000 R		25.06.20		24.06.21		13,1	101,28	0,01	57	101,15	101,30					BB-/Ba3/	Банки
ТКС Б-01P-01R	5 000 R	8,90	23.10.20	28.04.21	22.04.22	11,2	23,0										BB-/Ba3/	Банки
ТКС Б-01P-02R	10 000 R	9,25	30.09.20	04.04.22	21.03.29	22,4	106,0										BB-/Ba3/	Банки
ТКС Б-01P-03R	10 000 R	8,25	23.09.20	26.09.22	12.09.29	28,2	111,8										BB-/Ba3/	Банки
Тойота Банк БО-001P-01	5 000 R	8,05	02.06.20		02.12.20		6,4	101,14	0,28	310	101,08	101,30		5,93	7,67	0,49		Банки
Тойота Банк-001P-02	3 000 R	8,75	21.08.20		21.02.22		21,0	104,78		234	104,06	104,78		5,92	8,18	1,55		Банки
ФольксвБ-001P-02	5 000 R	8,60	16.08.20		17.08.21		14,9										/A1/A-	Банки
ФольксвБ-001P-03	10 000 R	8,90	17.08.20		15.02.22		20,8										/A1/A-	Банки
ХКФБанк-6-боб	5 000 R	8,65	19.06.20	21.09.22	13.09.24	28,0	51,8	103,76	1,19	245	102,06	103,76	7,06		8,22	1,97	BB-//	Банки
ХКФинанс-ар	1 000 R		05.08.20		04.05.22		23,4				85,00						BB-//	Банки
Ипотечные бумаги																		
Вост-Сиб ИА 2012-А	960 R	8,75	11.08.20	03.03.21	11.08.46		314,9										BBB-//	Ипотеч. бумаги
ДОМ.РФ 001P-06R	25 000 R	7,90	04.06.20	08.12.20	12.05.39	6,6	227,8										BBB-/Baa3/BBB-	Ипотеч. бумаги
ДОМ.РФ 009P	72 974 R	9,50	06.07.20		05.04.29		106,5				90,21						BBB-/Baa3/BBB-	Ипотеч. бумаги
ДОМ.РФ 05R-боб	10 000 R	8,35	28.08.20	03.03.21	16.02.29	9,4	104,9										BBB-/Baa3/BBB-	Ипотеч. бумаги
ДОМ.РФ-10-боб	10 000 R	8,20	11.08.20	11.11.21	13.11.50	17,7	366,0				101,00	119,63					BBB-/Baa3/BBB-	Ипотеч. бумаги
ДОМ.РФ-14-об	7 000 R		15.11.20		15.05.23		35,8	105,50		1	105,80	106,10					BBB-/Baa3/BBB-	Ипотеч. бумаги
ДОМ.РФ-15-об	7 000 R		15.09.20		15.09.28		99,9	115,00		100	114,00	115,00					BBB-/Baa3/BBB-	Ипотеч. бумаги
ДОМ.РФ-16-об	2 500 R	8,25	15.06.20		15.09.21		15,8	103,99		1	101,00	102,99		2,64	7,82	0,68	BBB-/Baa3/BBB-	Ипотеч. бумаги
ДОМ.РФ-17-об	2 800 R	9,05	15.07.20		15.04.22		22,8				102,12	105,00					BBB-/Baa3/BBB-	Ипотеч. бумаги
ДОМ.РФ-18-об	7 000 R		15.07.20		15.07.23		37,8				91,06	99,80					BBB-/Baa3/BBB-	Ипотеч. бумаги
ДОМ.РФ-20-об	5 000 R	8,60	15.06.20		15.12.27		90,8	103,75		4	101,01	103,50		8,09	8,16	4,60	BBB-/Baa3/BBB-	Ипотеч. бумаги
ДОМ.РФ-25-об	6 000 R		01.07.20		01.10.26		76,4				93,01						BBB-/Baa3/BBB-	Ипотеч. бумаги
ДОМ.РФ-30-об	6 000 R	8,30	01.06.20	03.12.20	01.03.33	6,4	153,4				85,00						BBB-/Baa3/BBB-	Ипотеч. бумаги
ДОМ.РФ-31-об	7 000 R		01.08.20		01.02.34		164,5				85,02						BBB-/Baa3/BBB-	Ипотеч. бумаги
ДОМ.РФ-5-боб	5 000 R		19.06.20		22.12.49		355,3										BBB-/Baa3/BBB-	Ипотеч. бумаги
ДОМ.РФ-6-боб	5 000 R		05.08.20		07.11.50		365,8				85,23	128,34					BBB-/Baa3/BBB-	Ипотеч. бумаги
ДОМ.РФ-7-боб	5 000 R		05.08.20		07.11.50		365,8				85,02	126,78					BBB-/Baa3/BBB-	Ипотеч. бумаги
ДОМ.РФ-8-боб	5 000 R	8,20	11.08.20	11.11.21	13.11.50	17,7	366,0				100,25	103,90					BBB-/Baa3/BBB-	Ипотеч. бумаги
ДОМ.РФ-9-боб	10 000 R	7,15	18.06.20		17.09.20		3,9	100,40		59	100,10	100,90		6,03	7,04	0,30	BBB-/Baa3/BBB-	Ипотеч. бумаги
ИА Абсолют4-1	2 919 R		11.06.20	11.12.21 C	11.12.43	18,7	282,8											Ипотеч. бумаги
ИА АкБарс2-1	10 309 R	10,00	15.07.20	15.04.21 C	15.10.47	10,8	329,0				85,00							Ипотеч. бумаги
ИА БСПБ-1	2 520 R	9,80	28.06.20		28.06.43		277,4											Ипотеч. бумаги
ИА БФКО-1-3	4 526 R	9,00	07.08.20	07.08.20 C	07.11.47	2,5	329,7											Ипотеч. бумаги
ИА ВТБ-БМ2-1	3 400 R	9,25	02.06.20	02.03.21 C	02.03.51	9,3	369,6				85,00							Ипотеч. бумаги
ИА КМ-1	13 504 R	0,365	25.07.20		30.06.22		25,3				85,00							Ипотеч. бумаги
ИА ХМБ-2-А	2 186 R	9,00	27.05.20		01.07.47		325,5				85,00							Ипотеч. бумаги
ИА Эклипс-1-1	2 584 R	8,75	09.06.20	09.09.20 C	09.12.47	3,6	330,8											Ипотеч. бумаги
ИАВ5-1	4 100 R	9,25	28.05.20	28.06.22 C	28.08.49	25,2	351,4				85,00							Ипотеч. бумаги
Лизинг																		
Балтлиз БО-1	3 000 R	12,95	14.08.20		12.02.21	2,8	8,7				94,20							Лизинг
Балтлиз БО-3	500 R	13,50	02.07.20		01.07.21		13,3				90,52	140,00						Лизинг
Балтлиз БО-ПО1	700 R	11,35	04.06.20		04.06.20		0,4	100,12	(0,02)	1 568	100,09	100,20		8,32	11,07	0,04		Лизинг
Балтлиз БО-ПО2	3 400 R	9,20	06.07.20		04.07.22		25,4	103,03	(0,15)	207	102,75	103,14		7,10	8,83	1,24		Лизинг
ВЭБ Лизинг БО-01	5 000 R		21.07.20		16.01.24		43,9				85,00						BBB-//BB+	Лизинг

Рынок рублевых облигаций

Выпуск	Объем, млн	Купон, %	Дата			Месяцев до		Цена	Изм.	Торговый объем, шт	Котировки		Доходность, %			Дюр, лет	Рейтинг F/M/S	Сектор
			купона	оферты	погаш	офрт	погаш				покупка	продажа	офрт	погаш	текущ			
КОРПОРАТИВНЫЕ РУБЛЕВЫЕ ОБЛИГАЦИИ																		
ВЭБ Лизинг БО-03	500 R	13,09	23.06.20		23.06.20		1,1				100,01	101,25					BBB-/BB+	Лизинг
ВЭБ Лизинг БО-04	5 000 R		07.08.20		31.01.25		56,4	99,90	(0,09)	68	99,89	99,90					BBB-/BB+	Лизинг
ВЭБ Лизинг БО-05	5 000 R		11.08.20		04.02.25		56,5	85,01		5	99,03	118,37					BBB-/BB+	Лизинг
ВЭБ Лизинг БО-06	5 000 R	7,91	25.08.20		18.02.25		57,0				103,63	107,00					BBB-/BB+	Лизинг
ВЭБ Лизинг БО-07	5 000 R	7,91	27.08.20		20.02.25		57,0				104,01	125,00					BBB-/BB+	Лизинг
ВЭБ Лизинг-001Р-01	200 $	3,09	23.07.20		17.07.25		61,9				70,00						BBB-/BB+	Лизинг
ВЭБ Лизинг-002Р-01	3 000 R	7,91	07.09.20		01.09.25		63,4				85,01						BBB-/BB+	Лизинг
ВЭБ Лизинг-03	5 000 R	7,27	02.10.20		02.04.21		10,4	127,41	26,65	26	100,03	101,10			5,66		BBB-/BB+	Лизинг
ВЭБ Лизинг-04	5 000 R	7,27	02.10.20		02.04.21		10,4				100,00	118,17					BBB-/BB+	Лизинг
ВЭБ Лизинг-05	5 000 R	7,27	02.10.20		02.04.21		10,4				97,01	131,67					BBB-/BB+	Лизинг
ВЭБ Лизинг-08	5 000 R		20.10.20		19.10.21		16,9	101,50		1 250	100,01	101,50					BBB-/BB+	Лизинг
ВЭБ Лизинг-09	5 000 R		21.10.20		20.10.21		17,0				100,63	114,89					BBB-/BB+	Лизинг
ГТЛК 001Р-03	10 000 R	11,00	06.08.20	06.02.24	22.01.32	44,5	140,1										BB/Ba1/BB-	Лизинг
ГТЛК 001Р-04	10 000 R	9,85	21.07.20	21.04.23	06.04.32	35,0	142,6										BB/Ba1/BB-	Лизинг
ГТЛК 001Р-05	139 $	4,90	27.05.20		21.08.24		51,0	101,93		3	100,00	102,00		4,01	4,76	1,94	BB/Ba1/BB-	Лизинг
ГТЛК 001Р-06	20 000 R		17.06.20		01.09.32		147,5	100,02	(0,74)	5 017	99,45	100,99					BB/Ba1/BB-	Лизинг
ГТЛК 001Р-07	10 000 R		17.07.20	18.01.23	31.12.32	31,9	151,4	100,02	(0,74)	5 017	99,45	100,99					BB/Ba1/BB-	Лизинг
ГТЛК 001Р-08	10 000 R		04.08.20	05.08.22	18.01.33	26,5	152,0										BB/Ba1/BB-	Лизинг
ГТЛК 001Р-09	10 000 R	7,35	03.07.20	02.10.24	18.03.33	52,4	154,0										BB/Ba1/BB-	Лизинг
ГТЛК 001Р-10	10 000 R		05.06.20	08.06.22	20.05.33	24,6	156,0										BB/Ba1/BB-	Лизинг
ГТЛК 001Р-12	5 000 R	9,90	22.05.20	24.11.21	04.11.33	18,1	161,6										BB/Ba1/BB-	Лизинг
ГТЛК 001Р-13	10 000 R	9,50	07.08.20	09.02.22	20.01.34	20,6	164,1										BB/Ba1/BB-	Лизинг
ГТЛК 001Р-14	10 000 R	8,85	11.06.20	13.12.22	25.05.34	30,7	168,2										BB/Ba1/BB-	Лизинг
ГТЛК 001Р-16	10 000 R	6,95	28.05.20		17.02.28		92,9	98,76	0,22	2 451	98,60	98,74		4,25	6,93	6,05	BB/Ba1/BB-	Лизинг
ГТЛК 001Р-01	4 259 R		19.06.20		05.09.31		135,5				98,00						BB/Ba1/BB-	Лизинг
ГТЛК 001Р-02	5 931 R	9,00	08.06.20		24.11.31		138,2				101,51						BB/Ba1/BB-	Лизинг
ГТЛК БО-4	5 000 R	7,98	11.06.20		06.03.25		57,5										BB/Ba1/BB-	Лизинг
ГТЛК БО-5	4 000 R	11,00	24.07.20	25.10.23	17.10.25	41,1	64,9	112,64	0,00	3	107,01	112,70	6,99		9,69	2,72	BB/Ba1/BB-	Лизинг
ГТЛК БО-6	4 000 R	9,48	27.07.20	29.10.20	20.10.25	5,3	65,0	101,35	(0,35)	12	98,52	101,59	6,44		9,30	0,40	BB/Ba1/BB-	Лизинг
ГТЛК БО-7	4 000 R	8,15	23.06.20	25.12.20	16.12.25	7,1	66,9	101,50	0,30	4 004	101,12	101,60	5,65		7,93	0,54	BB/Ba1/BB-	Лизинг
ГТЛК БО-8	5 000 R	11,10	08.09.20	10.09.21	01.09.26	15,6	75,4										BB/Ba1/BB-	Лизинг
Европлан БО-02	5 000 R	8,60	25.05.20		23.08.21		15,1	100,55	(0,31)	291	100,45	100,55		8,39	8,38	1,09		Лизинг
Европлан БО-06	3 000 R	9,40	26.05.20	01.03.21	15.05.29	9,3	107,8	102,78	0,23	13	101,52	102,93	5,80		8,76	0,69		Лизинг
Европлан БО-07	5 000 R		06.10.20		29.09.26		76,3				101,02	103,69						Лизинг
МКБ-Лизинг-1	3 000 R		22.10.20		21.10.21		17,0	99,41	(0,50)	443	99,41	100,04						Лизинг
РЕСО-Л БО-1	2 500 R	9,60	24.09.20		21.09.23		40,0				101,90						//BB-	Лизинг
РЕСО-Л БО-3	3 000 R	9,50	09.10.20	13.10.20	03.10.25	4,7	64,4				85,00						//BB-	Лизинг
РЕСО-Л БО-4	3 000 R	9,60	05.11.20	10.05.22	30.10.25	23,6	65,3				85,01						//BB-	Лизинг
РЕСО-Л БО-5	3 000 R	12,60	09.10.20	12.10.21	02.10.26	16,7	76,4				94,31	109,99					//BB-	Лизинг
РЕСО-Л БО-П-02	5 000 R	9,70	27.08.20		24.02.22		21,1	103,23	(0,03)	97	102,84	103,30		7,04	4,54	1,53	//BB-	Лизинг
РЕСО-Л БО-П-04	5 000 R	9,30	09.06.20		08.06.21		12,6	102,45	0,31	755	102,54	102,55		6,95	8,72	0,92	//BB-	Лизинг
РЕСО-Л БО-П-06	8 000 R	9,00	04.08.20		01.08.23		38,3	103,03	(0,15)	6 741	102,57	102,94		8,06	8,52	2,58	//BB-	Лизинг
ЭлемЛиз 001Р-01	1 680 R	10,60	26.06.20		26.03.21		10,1	100,97	0,21	1 030	100,96	101,05		6,21	10,34	0,43	//B	Лизинг
ЭлемЛиз 001Р-02	3 880 R	10,25	21.07.20		19.04.22		22,9	101,94	0,24	490	101,70	101,94		8,86	9,97	1,08	//B	Лизинг
ЭлемЛиз БО-04	2 000 R		30.06.20		30.03.21		10,3				94,96	118,77					//B	Лизинг
Машинстроение и промышленность																		
Вертолеты БО-01	10 000 R	11,90	23.07.20	10.11.21	15.01.26	32,0	67,9				101,79						/Ba2/	Машиностр. и пр.
Вертолеты БО-02	5 000 R	7,50	19.11.20		16.11.23		41,9	102,99	0,47	520	102,51	102,95		6,64	7,28	2,95	BB+/Ba2/	Машиностр. и пр.
Гидромашс БО-01	3 000 R		18.08.20		09.02.27		80,7											Машиностр. и пр.
Иркут БО-4	5 000 R	9,00	09.11.20	10.11.21	06.11.23	17,7	41,5	103,22	0,10	1 100	102,39	103,40	6,77		8,70	1,32	/Ba3/	Машиностр. и пр.
Калашников-001Р-1	3 000 R		22.10.20		21.04.22		23,0	104,87	0,34	4 434	104,74	105,00						Машиностр. и пр.
Камаз БО-04	3 000 R		25.05.20		23.11.20		6,1										/B1/	Машиностр. и пр.
Камаз БО-09	3 000 R		26.05.20		10.05.33		155,7	100,05	0,02	147	99,90	100,04					/B1/	Машиностр. и пр.
Камаз БО-10	3 000 R		26.05.20		10.05.33		155,7				99,25	100,35					/B1/	Машиностр. и пр.
Камаз БО-11	3 000 R		26.05.20		10.05.33		155,7				99,28	100,45					/B1/	Машиностр. и пр.
Камаз БО-14	5 000 R	9,92	08.06.20	07.12.20 C	24.11.31	6,5	138,2				85,02						/B1/	Машиностр. и пр.
Камаз БО-П01	5 250 R	9,00	07.08.20		04.02.22		20,5										/B1/	Машиностр. и пр.
Камаз БО-П02	4 020 R	8,75	26.06.20		25.03.22		22,1	102,84	0,12	5 676	102,80	102,85		6,69	8,40	1,19	/B1/	Машиностр. и пр.
Камаз БО-П03	7 000 R	8,75	12.06.20		10.06.22		24,6										/B1/	Машиностр. и пр.
Камаз БО-П04	3 000 R	8,50	08.07.20		06.07.22		25,5	103,49	0,13	514	102,89	103,48		6,43	8,13	1,47	/B1/	Машиностр. и пр.
ОДК-1	6 642 R	10,75	05.06.20		10.06.26		72,7	114,99		5	113,04	115,00		7,76	8,96	4,20		Машиностр. и пр.
ОДК-2	2 569 R	8,80	07.10.20		17.04.23		34,8	105,44		35	103,03	105,89		6,82	8,26	2,45		Машиностр. и пр.
ОДК-3	2 927 R	11,50	19.06.20		26.06.24		49,2				85,00							Машиностр. и пр.
Сегежа-001Р-01R	10 000 R	7,10	30.07.20		26.01.23		32,2	100,24	(0,06)	93 006	100,21	100,25		7,00	6,91	2,35		Машиностр. и пр.
СилМаш БО-05	5 000 R		03.06.20		25.11.26		78,2										/B2/	Машиностр. и пр.
СилМаш БО-06	5 000 R		08.06.20		30.11.26		78,3										/B2/	Машиностр. и пр.
СилМаш-02	10 000 R	9,30	01.10.20	08.10.20	28.09.23	4,6	40,2	101,33	(0,58)	9	101,00	101,99	5,60		9,07	0,35	/B2/	Машиностр. и пр.
Соллерс-Финанс БО-П01	4 400 R	10,35	23.06.20		21.12.21		19,0	102,08	0,04	3 747	102,15	102,54		8,45	9,98	0,89		Машиностр. и пр.
СолЛесЗав-1	3 000 R	10,00	30.09.20		29.09.21		16,3											Машиностр. и пр.
Спектр-1	3 000 R		11.03.21		12.03.26		69,7											Машиностр. и пр.
ТрансМашХ ПБО-02	5 000 R	9,15	30.10.20		29.10.21		17,3											Машиностр. и пр.
ТрансМашХ ПБО-03	5 000 R	8,60	14.10.20		13.04.22		22,7											Машиностр. и пр.
УОМЗ ПО БО-П01	3 500 R	9,40	04.06.20	08.06.22	24.05.29	24,6	108,1	103,00	0,01	931	102,56	103,00	7,92	1,91	8,76	1,69	//B	Машиностр. и пр.
УралВагон БО-1	6 000 R	9,35	09.07.20		09.07.20		1,6	100,56		40	100,43	100,84		5,09	8,99	0,13		Машиностр. и пр.
УралВагон БО-2	5 000 R	9,35	09.07.20		09.07.20		1,6	100,57	0,01	215	100,50	100,55		5,01	8,99	0,13		Машиностр. и пр.
Металлургия и горнодобывающая промышленность																		
Uranium-1	14 300 R	0,00	27.05.20		24.11.21		18,1				85,00						BB-/Ba3/	МГД

Рынок рублевых облигаций

Выпуск	Объем, млн	Купон, %	Дата			Месяцев до		Цена	Изм.	Торговый объем, шт	Котировки		Доходность, %			Дюр, лет	Рейтинг F/M/S	Сектор
			купона	оферты	погаш	офрт	погаш				покупка	продажа	офрт	погаш	текущ			
КОРПОРАТИВНЫЕ РУБЛЕВЫЕ ОБЛИГАЦИИ																		
Uranium-2	12 500 R	10,25	14.08.20	19.08.20	11.08.23	2,9	38,7				100,31	103,00					BB-/Ba3/	МГД
ЕвразХолдинг 002P-01R	20 000 R	7,95	03.08.20		29.07.24		50,3										BB/Ba1/BB-	МГД
ЕвразХолдинг-001P-01R	15 000 R	12,60	22.09.20		23.03.21		10,0										BB-/Ba3/BB-	МГД
Металлоинв БО-01	10 000 R	11,85	27.10.20	29.10.21	21.10.25	17,3	65,0										BB/Ba2/BB	МГД
Металлоинв БО-02	10 000 R	10,95	22.09.20	26.03.21	17.03.26	10,1	69,9										BB/Ba2/BB	МГД
Металлоинв БО-04	10 000 R	6,55	12.08.20	03.02.23	30.01.30	32,4	116,4	101,20	0,70	484 780	101,11	101,70	6,15		6,36	2,34	BB/Ba2/BB	МГД
Металлоинв БО-08	5 000 R	10,95	22.09.20	26.03.21	17.03.26	10,1	69,9	104,12		5 005	104,12	104,22	5,91		10,34	0,77	BB/Ba2/BB	МГД
Металлоинв-02	5 000 R	7,65	31.07.20		27.01.23		32,2										BB/Ba2/BB	МГД
Металлоинв-03	5 000 R	7,65	31.07.20		27.01.23		32,2										BB/Ba2/BB	МГД
Мечел-04	5 000 R		16.07.20		15.07.21		13,8	101,90		1	92,03	101,90						МГД
Мечел-15	5 000 R	8,00	11.08.20		09.02.21		8,6				99,06	109,00						МГД
Мечел-16	5 000 R	8,00	11.08.20		09.02.21		8,6	100,81	(0,46)	66	100,59	100,71		6,93	7,77	0,66		МГД
Мечел-17	5 000 R	10,50	28.05.20		27.05.21		12,2											МГД
Мечел-18	5 000 R	10,50	28.05.20		27.05.21		12,2											МГД
Мечел-19	5 000 R	10,50	02.06.20		01.06.21		12,3	99,34	0,18	2 629	99,12	99,44		10,48	10,07	0,87		МГД
НорНикель БО-5	15 000 R	11,60	14.08.20	12.02.21 C	06.02.26	8,7	68,6	119,78	(0,47)	3 520	119,40	119,46		7,43	9,44	4,06	BBB-/Baa2/BBB-	МГД
Полюс Золото БО-1	5 000 R	12,10	09.07.20	15.07.21	03.07.25	13,8	61,4										BB/Ba1/BB	МГД
Полюс Золото БО-2	5 000 R	12,10	09.07.20	15.07.21	03.07.25	13,8	61,4										BB/Ba1/BB	МГД
Полюс Золото БО-3	5 000 R	12,10	09.07.20	15.07.21	03.07.25	13,8	61,4										BB/Ba1/BB	МГД
Правоурмийское БО-01	3 000 R	9,50	30.09.20	03.04.24	31.03.28	46,4	94,4				85,02	133,31						МГД
РУСАЛ Братск БО-001P-01	15 000 R	9,00	26.10.20	27.04.22	16.04.29	23,2	106,9											МГД
РУСАЛ Братск БО-001P-02	15 000 R	8,60	27.07.20	25.01.23	28.06.29	32,2	109,3	104,11		226	103,91	105,00	7,00		8,05	2,24		МГД
РУСАЛ Братск БО-001P-03	15 000 R	8,25	10.09.20	14.09.22	30.08.29	27,8	111,4											МГД
РУСАЛ Братск БО-001P-04	15 000 R	7,45	13.08.20	14.11.22	01.11.29	29,8	113,4	101,50	0,01	99 219	101,59	101,60	6,96		7,33	2,13		МГД
РУСАЛ Братск БО-1	10 000 R		13.10.20		07.04.26		70,6	94,08	1,21	1	93,13	94,08						МГД
РУСАЛ Братск-8	15 000 R	0,01	05.10.20		05.04.21		10,5	94,57	0,91	11	93,20	94,50		6,61	0,01	0,82		МГД
Северсталь БО-06	10 000 R	8,65	06.10.20	04.04.24	27.03.29	46,5	106,2										BBB-/Baa2/BBB-	МГД
Северсталь БО-07	15 000 R	8,65	02.10.20	31.03.26	23.03.29	70,3	106,1				85,02						BBB-/Baa2/BBB-	МГД
СУЭК Финанс-001P-02R	10 000 R	8,30	10.08.20		09.08.21		14,6										/Ba3/	МГД
СУЭК Финанс-001P-03R	21 000 R	7,50	24.09.20	28.03.23	13.09.29	34,2	111,8										/Ba3/	МГД
СУЭК Финанс-001P-04R	20 000 R	7,40	19.10.20	19.10.23	08.10.29	40,9	112,6				97,38	103,89					/Ba3/	МГД
СУЭК Финанс-001P-05R	60 000 R	6,90	29.07.20	22.01.25	16.01.30	56,1	115,9	100,43	(0,05)	524	100,43	100,45	6,90		6,73	3,74	/Ba3/	МГД
ТМК БО-5	5 000 R	9,00	07.10.20	13.10.20	01.04.26	4,7	70,4	101,00	0,08	1 839	101,00	101,15	6,37		8,82	0,36	/B1/BB-	МГД
ТМК-6-об	5 000 R		20.10.20		13.04.27		82,7	101,80	0,11	2 405	101,80	101,85					/B1/BB-	МГД
ТМК-7	10 000 R	9,35	29.05.20	03.06.21	21.05.27	12,4	84,0				102,31	105,96					/B1/BB-	МГД
ЧТПЗ БО-001P-01	5 000 R	10,75	25.06.20		24.12.20		7,1	102,66	0,01	409	102,65	103,15		6,20	10,05	0,54	BB-/Ba3/	МГД
ЧТПЗ БО-001P-02	5 000 R	9,85	13.08.20		10.02.22		20,7	105,75	0,60	150 394	105,82	105,85		6,37	9,09	1,50	BB-/Ba3/	МГД
ЧТПЗ БО-001P-03	5 000 R	9,70	25.06.20		21.03.24		46,0	110,88	0,30	944	110,71	111,00		6,63	8,63	3,04	BB-/Ba3/	МГД
ЧТПЗ БО-001P-04	10 000 R	8,95	16.06.20	18.06.21	08.06.27	12,9	84,6	102,51		10	102,51	103,29	6,58		8,42	0,94	BB-/Ba3/	МГД
Нефть и газ																		
АльянсНК-4	5 000 R		02.06.20		01.06.21		12,3	89,52	0,34	1 349	89,29	89,95					BBB-//	Нефть и газ
АльянсНК-6	5 000 R		05.06.20		04.06.21		12,4	89,89	0,30	535	89,01	89,89						Нефть и газ
Башнефть 001P-01R	10 000 R	9,50	18.06.20		12.12.24		54,7				85,02						BBB-/Baa3/	Нефть и газ
Башнефть 001P-02R	10 000 R	9,50	18.06.20		14.12.23		42,8				101,01						BBB-/Baa3/	Нефть и газ
Башнефть 001P-03R	5 000 R	9,40	27.07.20		22.01.24		44,1				85,02						BBB-/Baa3/	Нефть и газ
Башнефть-4	10 000 R	7,00	07.08.20		04.02.22		20,5				100,10	110,99					BBB-/Baa3/	Нефть и газ
Башнефть-6	10 000 R	7,70	04.08.20		31.01.23		32,4										BBB-/Baa3/	Нефть и газ
Башнефть-7	10 000 R		04.08.20		31.01.23		32,4										BBB-/Baa3/	Нефть и газ
Башнефть-8	5 000 R	7,70	04.08.20		31.01.23		32,4				103,01	106,40					BBB-/Baa3/	Нефть и газ
Башнефть-9	5 000 R		04.08.20		31.01.23		32,4	101,48	(2,02)	17	100,03	106,00					BBB-/Baa3/	Нефть и газ
БК Евразия БО-001P-02	15 000 R	8,55	23.10.20		23.04.22		23,0	104,70		350 000				5,99	8,12	1,70	BB//	Нефть и газ
БК Евразия БО-001P-03	10 000 R	8,40	18.06.20		18.06.23		36,9										BB//	Нефть и газ
ГазпрНефть 001P-01R	15 000 R	8,70	07.10.20		06.04.22		22,5										BBB-/Baa3/BB+	Нефть и газ
ГазпрНефть 001P-02R	15 000 R	8,25	04.08.20		30.07.24		50,3				85,02						BBB-/Baa3/BB+	Нефть и газ
ГазпрНефть 001P-03R	25 000 R	7,85	19.10.20		17.10.22		28,9										BBB-/Baa3/BB+	Нефть и газ
ГазпрНефть 001P-06R	25 000 R	7,20	10.09.20		07.03.24		45,5										BBB-/Baa3/BB+	Нефть и газ
ГазпрНефть 003P-01R	25 000 R	6,85	11.08.20	09.11.21	05.11.24	17,6	53,5	103,18	0,02	72	102,39	103,60		6,17	6,63	3,66	BBB-/Baa3/BB+	Нефть и газ
ГазпрНефть 003P-03R	10 000 R	6,20	28.05.20		20.02.25		57,0	101,25	(0,21)	381 750	101,25	101,30		6,03	6,04	3,87	BBB-/Baa3/BB+	Нефть и газ
ГазпрНефть БО-01	5 000 R	9,40	25.08.20	26.08.21	24.07.46	15,2	314,3	105,00		1	101,52	105,47	5,30		8,77	1,14	BBB-/Baa3/BB+	Нефть и газ
ГазпрНефть БО-03	10 000 R	7,75	04.06.20	03.06.24	03.05.46	48,4	311,6	103,26		202	104,25	106,87	6,93		7,25	3,21	BBB-/Baa3/BB+	Нефть и газ
ГазпрНефть БО-04	10 000 R	9,40	25.08.20	26.08.21	24.07.46	15,2	314,3				104,12	104,79					BBB-/Baa3/BB+	Нефть и газ
ГазпрНефть-10	10 000 R	7,60	28.07.20		26.01.21		8,2										BBB-/Baa3/BB+	Нефть и газ
Газпром БО-19	15 000 R		18.11.20		21.10.43		281,2				85,00						BBB-/Baa3/BB+	Нефть и газ
Газпром БО-20	15 000 R		18.11.20		21.10.43		281,2				85,00						BBB-/Baa3/BB+	Нефть и газ
ГазпромК БО-001P-01	15 000 R	7,99	04.06.20		02.06.22		24,4										/Ba1/BB+	Нефть и газ
ГазпромК БО-001P-02	15 000 R	7,80	16.07.20		11.07.24		49,7	107,49	(0,12)	2	107,00			5,82	7,08	3,36	/Ba1/BB+	Нефть и газ
ГазпромК БО-01	5 000 R	7,15	25.08.20	21.02.25	15.02.28	57,1	92,9	107,89	0,99	93	103,07	107,50	5,32		6,52	3,87	/Ba1/BB+	Нефть и газ
ГазпромК БО-02	5 000 R	7,15	25.08.20	21.02.25	15.02.28	57,1	92,9										/Ba1/BB+	Нефть и газ
ГазпромК БО-03	10 000 R	7,15	25.08.20	21.02.25	15.02.28	57,1	92,9										/Ba1/BB+	Нефть и газ
ГазпромК БО-04	10 000 R	7,15	25.08.20	21.02.25	15.02.28	57,1	92,9										/Ba1/BB+	Нефть и газ
ГазпромК БО-5	15 000 R	8,90	12.08.20	12.02.24	03.02.27	44,7	80,5										/Ba1/BB+	Нефть и газ
ГазпромК БО-6	15 000 R	8,90	12.08.20	12.02.24	03.02.27	44,7	80,5				107,90						/Ba1/BB+	Нефть и газ
Роснефть БО-001P	600 000 R		03.06.20	06.12.21	25.11.26	18,5	78,2				100,00						/Baa3/BBB-	Нефть и газ
Роснефть БО-001P-02	30 000 R	9,39	19.06.20	22.12.21	11.12.26	19,0	78,7										/Baa3/BBB-	Нефть и газ
Роснефть БО-001P-03	20 000 R	9,50	25.06.20		17.12.26		78,9				85,02						/Baa3/BBB-	Нефть и газ
Роснефть БО-001P-04	40 000 R	8,65	29.10.20	03.05.23	22.04.27	35,4	83,0	107,59		400 000			5,88		8,00	2,51	/Baa3/BBB-	Нефть и газ
Роснефть БО-001P-05	15 000 R	8,60	13.08.20		08.05.25		59,6				85,02						/Baa3/BBB-	Нефть и газ
Роснефть БО-001P-06	90 000 R	8,50	22.07.20	25.01.21	14.07.27	8,2	85,8				85,02						/Baa3/BBB-	Нефть и газ

Рынок рублевых облигаций

Выпуск	Объем, млн	Купон, %	Дата			Месяцев до		Цена	Изм.	Торговый объем, шт	Котировки		Доходность, %			Дюр, лет	Рейтинг F/M/S	Сектор
			купона	оферты	погаш	офрт	погаш				покупка	продажа	офрт	погаш	текущ			
КОРПОРАТИВНЫЕ РУБЛЕВЫЕ ОБЛИГАЦИИ																		
Роснефть БО-001Р-07	176 000 R	8,50	22.07.20	25.01.21	14.07.27	8,2	85,8				85,02						/Baa3/BBB-	Нефть и газ
Роснефть БО-001Р-08	100 000 R		08.10.20	13.10.20	30.09.27	4,7	88,3				100,07						/Baa3/BBB-	Нефть и газ
Роснефть БО-002Р-05	20 000 R	7,30	28.08.20	28.02.24	18.02.28	45,3	93,0										/Baa3/BBB-	Нефть и газ
Роснефть БО-002Р-06	10 000 R	8,70	03.07.20	03.04.24	23.03.29	46,4	106,1										/Baa3/BBB-	Нефть и газ
Роснефть БО-002Р-07	20 000 R	8,70	03.07.20	03.04.24	23.03.29	46,4	106,1										/Baa3/BBB-	Нефть и газ
Роснефть БО-002Р-08	25 000 R	7,95	13.07.20	11.07.24	02.07.29	49,7	109,4										/Baa3/BBB-	Нефть и газ
Роснефть БО-002Р-04	50 000 R	7,50	13.08.20	14.02.23	03.02.28	32,8	92,5	104,25		120 000			5,28	6,29	6,50	2,38	/Baa3/BBB-	Нефть и газ
Роснефть БО-01	15 000 R	8,90	11.08.20	10.02.22	06.02.24	20,7	44,5										/Baa3/BBB-	Нефть и газ
Роснефть БО-02	15 000 R	9,40	04.06.20		28.11.24		54,3				102,01						/Baa3/BBB-	Нефть и газ
Роснефть БО-03	15 000 R	9,40	04.06.20		28.11.24		54,3	113,80		1 500 000				5,97	7,96	3,49	/Baa3/BBB-	Нефть и газ
Роснефть БО-04	15 000 R	9,40	04.06.20		28.11.24		54,3				85,01						/Baa3/BBB-	Нефть и газ
Роснефть БО-05	20 000 R		15.06.20		11.12.23		42,7				101,80	104,99					/Baa3/BBB-	Нефть и газ
Роснефть БО-06	20 000 R		15.06.20		11.12.23		42,7	101,12	0,77	43	100,30	101,50					/Baa3/BBB-	Нефть и газ
Роснефть БО-07	20 000 R	8,90	11.08.20		06.02.24		44,5										/Baa3/BBB-	Нефть и газ
Роснефть БО-08	20 000 R	9,40	04.06.20		28.11.24		54,3				102,40						/Baa3/BBB-	Нефть и газ
Роснефть БО-09	20 000 R	9,40	04.06.20		28.11.24		54,3				113,40	114,24					/Baa3/BBB-	Нефть и газ
Роснефть БО-10	20 000 R	9,40	04.06.20		28.11.24		54,3				100,40						/Baa3/BBB-	Нефть и газ
Роснефть БО-14	30 000 R	9,40	04.06.20		28.11.24		54,3				100,40						/Baa3/BBB-	Нефть и газ
Роснефть БО-15	175 000 R	7,85	04.06.20		03.12.20		6,4				92,57						/Baa3/BBB-	Нефть и газ
Роснефть БО-16	100 000 R	7,85	04.06.20		03.12.20		6,4				92,57						/Baa3/BBB-	Нефть и газ
Роснефть БО-17	100 000 R	7,85	04.06.20		03.12.20		6,4				85,12						/Baa3/BBB-	Нефть и газ
Роснефть БО-18	100 000 R		20.07.20		18.01.21		7,9				100,06						/Baa3/BBB-	Нефть и газ
Роснефть БО-19	50 000 R		20.07.20		18.01.21		7,9				85,02						/Baa3/BBB-	Нефть и газ
Роснефть БО-20	50 000 R		20.07.20		18.01.21		7,9				85,02						/Baa3/BBB-	Нефть и газ
Роснефть БО-21	50 000 R		20.07.20		18.01.21		7,9				85,02						/Baa3/BBB-	Нефть и газ
Роснефть БО-22	50 000 R		20.07.20		18.01.21		7,9				85,02						/Baa3/BBB-	Нефть и газ
Роснефть БО-23	50 000 R		20.07.20		18.01.21		7,9				100,01						/Baa3/BBB-	Нефть и газ
Роснефть БО-24	25 000 R	7,85	04.06.20		03.12.20		6,4				85,02						/Baa3/BBB-	Нефть и газ
Роснефть БО-25	25 000 R		20.07.20		18.01.21		7,9				86,02						/Baa3/BBB-	Нефть и газ
Роснефть БО-26	25 000 R		20.07.20		18.01.21		7,9				100,00						/Baa3/BBB-	Нефть и газ
Роснефть-04	10 000 R	7,90	19.10.20		17.10.22		28,9										/Baa3/BBB-	Нефть и газ
Роснефть-05	10 000 R	7,90	19.10.20		17.10.22		28,9										/Baa3/BBB-	Нефть и газ
Роснефть-07	15 000 R	7,30	11.09.20		10.03.23		33,6										/Baa3/BBB-	Нефть и газ
Роснефть-08	15 000 R	7,30	11.09.20		10.03.23		33,6										/Baa3/BBB-	Нефть и газ
Славнефть 001Р-02	10 000 R	8,65	25.06.20	28.03.23	15.03.29	34,2	105,8	107,75		198	91,04	107,50	5,80		7,93	2,39		Нефть и газ
Транснефть БО-05	17 000 R	10,10	15.10.20	19.04.21	09.04.26	10,9	70,6										/Baa3/BBB-	Нефть и газ
Транснефть БО-06	17 000 R	9,30	01.09.20	01.09.22	25.08.26	27,4	75,2										/Baa3/BBB-	Нефть и газ
Транснефть БО-07	17 000 R	8,75	21.10.20	19.04.24	14.04.27	46,9	82,8				85,02						/Baa3/BBB-	Нефть и газ
Транснефть БО-1Р-1	20 000 R	9,90	05.06.20		02.06.23		36,4										/Baa3/BBB-	Нефть и газ
Транснефть БО-1Р-10	15 000 R	7,00	09.10.20		08.10.21		16,6	101,65		100 000				5,82	6,83	1,26	/Baa3/BBB-	Нефть и газ
Транснефть БО-1Р-11	15 000 R	7,90	29.05.20		27.11.20		6,2										/Baa3/BBB-	Нефть и газ
Транснефть БО-1Р-12	15 000 R	7,90	07.07.20		05.07.22		25,4										/Baa3/BBB-	Нефть и газ
Транснефть БО-1Р-13	15 000 R	6,85	06.11.20		30.10.26		77,3	104,89	1,07	48	104,51	105,08		6,01	6,52	5,03	/Baa3/BBB-	Нефть и газ
Транснефть БО-1Р-2	10 000 R	9,65	03.07.20		30.06.23		37,3										/Baa3/BBB-	Нефть и газ
Транснефть БО-1Р-3	15 000 R	9,45	06.08.20		03.08.23		38,4				108,53	110,80					/Baa3/BBB-	Нефть и газ
Транснефть БО-1Р-4	15 000 R	9,30	01.10.20		29.09.22		28,3										/Baa3/BBB-	Нефть и газ
Транснефть БО-1Р-5	15 000 R	9,25	31.07.20		26.01.24		44,2										/Baa3/BBB-	Нефть и газ
Транснефть БО-1Р-6	20 000 R	9,00	23.09.20		24.03.21		10,1										/Baa3/BBB-	Нефть и газ
Транснефть БО-1Р-7	30 000 R	8,75	28.10.20		28.10.20		5,2										/Baa3/BBB-	Нефть и газ
Транснефть БО-1Р-8	25 000 R	7,90	15.10.20		09.10.25		64,6										/Baa3/BBB-	Нефть и газ
Транснефть БО-1Р-9	15 000 R	7,15	24.08.20		21.02.22		21,0										/Baa3/BBB-	Нефть и газ
Потребительские услуги																		
ГородскойСупермаркет БО-П01	3 500 R	9,50	26.06.20		15.06.29	25,2	108,9	104,92	0,08	4 002	104,93	105,44	7,13		8,93	1,78		Потреб. усл.
Группа Рольф 001Р-01	3 000 R	10,45	09.06.20		08.03.22		21,5	100,10	0,06	1 373	100,06	100,47		10,80	10,23	1,47	/B1/	Потреб. усл.
Группа Рольф 001Р-02	4 500 R	9,00	28.05.20		24.02.22		21,1	94,79	0,98	4 685	95,30	95,69		12,91	9,29	1,43	/B1/	Потреб. усл.
ДМ Центр БО-04	3 000 R	9,50	02.10.20		29.03.24		46,3											Потреб. усл.
ДМ Центр БО-05	3 000 R	7,25	09.06.20	08.12.22	01.12.26	30,6	78,4	101,87	0,39	1 456	101,90	102,00	6,54		6,90	2,16		Потреб. усл.
ДМ Центр БО-06	3 000 R	7,00	05.11.20	08.05.23	29.04.27	35,5	83,3	100,95	0,18	15 534	100,95	101,05	6,75		6,91	2,54		Потреб. усл.
ДМ Центр БО-07	5 000 R	8,90	12.10.20	13.04.22	06.04.26	22,7	70,5	104,34	(0,49)	157	104,38	104,50	6,52		8,46	1,66		Потреб. усл.
ИКС5 001Р-01	15 000 R	7,30	24.09.20	28.03.23	11.09.31	34,2	135,7	98,13		2	103,00	103,01	8,21		7,36	2,39	BB/Ba2/BB	Потреб. усл.
ИКС5 001Р-02	10 000 R	8,45	22.05.20	16.11.20	07.05.32	5,9	143,6	121,46	15,88	16	101,01	122,00			6,72		BB/Ba2/BB	Потреб. усл.
ИКС5 001Р-03	10 000 R		22.09.20		08.03.33		153,6										BB/Ba2/BB	Потреб. усл.
ИКС5 001Р-04	5 000 R	8,50	03.08.20	05.08.21	16.01.34	14,5	164,0										BB/Ba2/BB	Потреб. усл.
ИКС5 001Р-05	5 000 R	8,45	20.10.20	22.04.22	04.04.34	23,0	166,5	102,98		20	102,68	104,40	6,87		8,15	1,68	BB/Ba2/BB	Потреб. усл.
ИКС5 001Р-06	10 000 R	7,40	24.09.20	29.03.22	07.09.34	22,2	171,6				95,11	103,00					BB/Ba2/BB	Потреб. усл.
ИКС5 001Р-07	5 000 R	6,65	10.11.20	13.05.22	24.10.34	23,7	173,2	100,05		9	100,16	126,00	6,73		6,64	1,76	BB/Ba2/BB	Потреб. усл.
ИКС5 001Р-08	5 000 R	6,70	16.06.20	16.12.22	24.10.34	30,8	173,2				101,10	102,33					BB/Ba2/BB	Потреб. усл.
ИКС5 001Р-09	5 000 R	6,70	16.06.20	16.12.22	28.11.34	30,8	174,3				85,00						BB/Ba2/BB	Потреб. усл.
ИКС5 001Р-10	10 000 R	6,90	20.10.20		03.04.35		178,5	101,90		2 000 000	101,30				6,73		BB/Ba2/BB	Потреб. усл.
ИКС5 БО-4	5 000 R	8,35	13.10.20	15.10.20	11.10.22	4,8	28,7				92,57						BB/Ba2/BB	Потреб. усл.
ИКС5 БО-5	5 000 R	6,95	10.09.20	13.09.21	09.03.23	15,7	33,6	103,93	0,00	1	95,37	102,00	3,89	5,49	6,60	1,22	BB/Ba2/BB	Потреб. усл.
ИКС5 БО-6	5 000 R	8,45	29.10.20	31.10.22	27.04.23	29,3	35,2	107,29	2,16	48	103,01	125,00	5,29		7,84	2,14	BB/Ba2/BB	Потреб. усл.
ИКС5 БО-7	5 000 R	8,55	04.08.20		01.08.23		38,3										BB/Ba2/BB	Потреб. усл.
КААД ФФ-001Р-02	5 000 R	8,65	02.07.20		30.06.22		25,3	100,79	0,31	5 972	101,01	101,10		8,50	8,49	1,78		Потреб. усл.
Лента БО-001Р-01	5 000 R	8,70	26.05.20		26.05.20		0,1	100,12	(0,02)	2 241	100,08	100,10			8,34		BB//	Потреб. усл.
Лента БО-001Р-02	10 000 R	8,65	23.09.20		14.03.29		105,8	104,66	0,06	45 000	104,62	104,69			8,16		BB//	Потреб. усл.
Лента БО-001Р-03	10 000 R	6,80	12.11.20	15.11.22	01.11.29	29,8	113,4				101,91						BB//	Потреб. усл.
Лента БО-3	5 000 R	7,25	30.07.20	01.02.21	24.07.25	8,4	62,1	100,51	(0,39)	7	100,51	100,85	6,57		7,06	0,63	BB//	Потреб. усл.

Рынок рублевых облигаций

Выпуск	Объем, млн	Купон, %	Дата купона	Дата оферты	Дата погаш	Месяцев до офрт	Месяцев до погаш	Цена	Изм.	Торговый объем, шт	Котировки покупка	Котировки продажа	Доходность, % офрт	Доходность, % погаш	Доходность, % текущ	Дюр, лет	Рейтинг F/M/S	Сектор
КОРПОРАТИВНЫЕ РУБЛЕВЫЕ ОБЛИГАЦИИ																		
Лента БО-6	5 000 R	7,00	03.09.20	06.09.21	28.08.25	15,5	63,3				85,02						BB//	Потреб. усл.
Магнит БО-002Р-01	15 000 R	6,20	03.09.20		02.03.23		33,3	100,85	0,06	2 182	100,52	101,00		5,95	6,07	2,42	//BB+	Потреб. усл.
Магнит БО-002Р-02	10 000 R	6,70	28.10.20		26.04.23		35,1	102,66	(6,53)	447	102,25	102,75		5,78	6,50	2,56	//BB+	Потреб. усл.
Магнит БО-003Р-01	10 000 R	8,70	04.08.20		01.02.22		20,4										//BB+	Потреб. усл.
Магнит БО-003Р-02	10 000 R	8,50	25.08.20		23.02.21		9,1										//BB+	Потреб. усл.
Магнит БО-003Р-03	10 000 R	7,85	25.06.20		24.12.20		7,1										//BB+	Потреб. усл.
Магнит БО-003Р-04	10 000 R	6,90	03.11.20		03.05.22		23,4	102,37	0,00	235 353	101,01	102,38		5,68	6,72	1,76	//BB+	Потреб. усл.
Магнит БО-003Р-05	10 000 R	6,60	25.06.20		22.12.22		31,0	101,55	(3,00)	870 000	102,04	103,74		6,03	6,33	2,23	//BB+	Потреб. усл.
Мираторг БО-6	5 000 R	9,20	23.10.20		23.04.21		11,0	102,42	(0,02)	581	102,06	102,50		6,55	8,92	0,85	B+//	Потреб. усл.
Мираторг БО-7	5 000 R	11,00	25.08.20		24.08.21		15,1				85,02						B+//	Потреб. усл.
Окей 001Р-01	5 000 R	9,55	30.07.20		29.04.21		11,2	103,29	0,32	1 383	102,79	103,41		6,05	9,20	0,85		Потреб. усл.
Окей 001Р-02	5 000 R	9,35	17.07.20	20.04.22	06.04.29	22,9	106,6	103,76	0,29	2 683	103,85	103,90	7,41		8,94	1,63		Потреб. усл.
Окей 001Р-03	5 000 R	7,85	02.06.20		26.11.24		54,2	96,60	0,31	46 596	96,47	96,60		9,26	7,99	2,87		Потреб. усл.
Окей БО-06	5 000 R	9,65	06.10.20		06.04.21		10,5				99,96	103,75						Потреб. усл.
ПочтаРос БО-001Р-02	5 000 R	8,55	17.11.20	21.05.21	11.05.27	12,0	83,7										BBB-//	Потреб. усл.
ПочтаРос БО-001Р-03	5 000 R	8,45	27.05.20	01.06.20	19.05.27	0,3	83,9	100,60	0,39	90 433	100,30	100,58			8,07		BBB-//	Потреб. усл.
ПочтаРос БО-001Р-04	5 000 R	7,70	02.11.20	05.05.23	24.04.28	35,4	95,1										BBB-//	Потреб. усл.
ПочтаРос БО-001Р-05	5 000 R	7,70	02.11.20	05.05.23	24.04.28	35,4	95,1										BBB-//	Потреб. усл.
ПочтаРос БО-001Р-06	5 000 R	7,55	03.09.20	06.09.22	23.08.29	27,5	111,1										BBB-//	Потреб. усл.
ПочтаРос БО-001Р-07	5 000 R	8,45	06.10.20	08.04.22	27.03.29	22,6	106,2										BBB-//	Потреб. усл.
ПочтаРос БО-001Р-08	5 000 R	7,35	22.09.20	24.03.23	11.09.29	34,1	111,7				100,06						BBB-//	Потреб. усл.
ПочтаРос БО-02	5 000 R	8,40	12.11.20	17.05.22	07.05.26	23,8	71,5										BBB-//	Потреб. усл.
ПочтаРос БО-03	5 000 R	7,50	17.09.20	19.09.23	10.09.26	39,9	75,7										BBB-//	Потреб. усл.
ПочтаРос БО-04	5 000 R	8,90	28.09.20	01.04.21	22.03.27	10,3	82,0	103,00	(0,71)	15	102,02	103,00	5,32		8,54	0,79	BBB-//	Потреб. усл.
Синергия БО-4	2 000 R	9,75	28.05.20		28.05.20		0,2				100,02						B+//	Потреб. усл.
Синергия БО-ПО1	5 000 R	9,50	09.06.20		07.06.22		24,5	102,84	(0,03)	93	103,00	103,13		7,25	8,87	1,11	B+//	Потреб. усл.
Синергия БО-ПО2	5 000 R	9,50	15.07.20		10.07.24		49,6	105,11	0,35	6 475	104,98	105,64		7,89	8,76	2,68	B+//	Потреб. усл.
Черкизово 1Р-01	5 000 R	12,50	06.10.20		06.10.20		4,5				85,02						/B1/	Потреб. усл.
Черкизово 1Р-02	10 000 R	7,50	28.05.20		25.05.23		36,1	102,75	0,06	684	102,70	102,74		6,65	7,18	2,52	/B1/	Потреб. усл.
Прочие Финансы																		
Авенир-2	21 $		16.09.20	26.03.21	27.02.36		189,3											Проч. Финансы
АвтобанФ-1	3 000 R	11,00	25.06.20		24.06.21		13,1	103,30	(0,00)	1 278	103,29	103,65		7,93	10,21	0,94	/B1/	Проч. Финансы
АвтобанФ-БО-ПО1	3 000 R		23.10.20	27.04.22	19.04.24	23,2	46,9	100,57	0,38	10	100,39	100,81					/B1/	Проч. Финансы
АвтобанФ-БО-ПО2	3 000 R	11,00	22.09.20	26.03.21	19.03.24	10,1	45,9	102,55	0,20	455	102,46	102,91	7,92		10,55	0,75	/B1/	Проч. Финансы
Гарант-Инвест 001Р-05	6 082 R	12,00	06.07.20		05.04.24		46,5	96,40	2,83	17 227	95,40	95,49		14,61	12,26	1,74		Проч. Финансы
ГПБ Аэрофинанс-2	8 338 R	9,67	25.09.20		15.03.30		117,8											Проч. Финансы
КТЖ-1	15 000 R	8,75	09.06.20		07.06.22		24,5	104,62	(0,09)	10 838	104,46	104,60		6,40	8,06	1,74		Проч. Финансы
Лидер-Инвест БО-П01	3 000 R		23.06.20		21.12.21		19,0	100,30	0,18	122	100,03	100,34						Проч. Финансы
Лидер-Инвест БО-П02	5 000 R	11,70	19.08.20	22.02.21	15.02.23	9,1	32,8	102,68	0,17	381	102,36	102,66	8,04		11,08	0,66		Проч. Финансы
О1ГрупФин-01Р-01	14 000 R		30.07.20	01.11.22	22.04.27	29,4	83,0											Проч. Финансы
О1ГрупФин-01Р-03	5 000 R		01.06.20	01.12.22	24.05.27	30,3	84,1											Проч. Финансы
ОПИН БО-001Р-01	10 000 R		17.11.20		09.11.27		89,7	99,96	(0,54)	1	100,00	100,50					B//	Проч. Финансы
ОПИН БО-1	5 000 R		17.09.20		17.03.22		21,8	100,20		51	99,90	100,20					B//	Проч. Финансы
ПКБ БО-01	1 080 R	15,00	17.07.20		15.10.21		16,8	101,10	0,01	1 096	101,01	101,17		14,21	14,64	0,64	//B-	Проч. Финансы
ПраймФ БО-01	5 000 R		16.11.20		10.11.25		65,7											Проч. Финансы
ПСН ПМ БО-01	6 100 R	12,00	21.09.20		31.08.27		87,4											Проч. Финансы
ПСН ПМ-1	10 000 R	9,50	17.09.20		10.09.26		75,7											Проч. Финансы
РЕСО-Гар 03	3 000 R		25.09.20		24.03.23		34,1										//BB	Проч. Финансы
Россиум БО-01	20 000 R		22.05.20		14.11.25		65,8	100,13		5	100,00	100,65					//B-	Проч. Финансы
Россиум-01	10 000 R		21.09.20	24.09.21	15.09.25	16,1	63,8				100,00	100,65					//B-	Проч. Финансы
СВЯЗЬИНХ-ФИН1	20 000 R	8,90	07.07.20		05.07.22		25,4	104,79	0,99	3 305	105,10	105,50		6,55	8,23	1,81		Проч. Финансы
СЖИ БО-1	11 000 R		16.06.20		14.12.21		18,8											Проч. Финансы
ТКХ БО-П03	4 000 R	9,75	23.10.20	26.04.22	13.04.29	23,1	106,8	104,63	(0,56)	295	104,64	105,33	7,25		9,26	1,67		Проч. Финансы
ТКХ-01-боб	7 000 R	9,00	08.10.20	12.10.21	30.09.27	16,7	88,3	102,30	(0,01)	14 226	102,27	102,57			8,71			Проч. Финансы
ТрансФинМ БО-001Р-02	5 000 R		31.08.20		22.02.27		81,1	99,70	(0,33)	50	98,90	100,00						Проч. Финансы
ТрансФинМ БО-001Р-04	10 000 R	10,50	22.10.20	27.10.20	14.10.27	5,2	88,8	100,00	0,01	31 483	99,98	100,00	10,73		10,42	0,38		Проч. Финансы
ТрансФинМ БО-001Р-05	600 R	10,25	11.11.20		03.11.27		89,5											Проч. Финансы
ТрансФинМ БО-001Р-06	4 214 R	9,75	14.09.20	17.09.20	03.09.29	3,9	111,5											Проч. Финансы
ТрансФинМ БО-27	2 600 R	10,00	24.06.20	01.07.20	23.06.21	1,3	13,1				85,01	105,90						Проч. Финансы
ТрансФинМ БО-30	2 002 R	10,00	10.07.20	17.07.20	05.07.24	1,8	49,5				85,01							Проч. Финансы
ТрансФинМ БО-33	2 200 R	10,00	13.10.20	20.10.20	08.10.24	5,0	52,6											Проч. Финансы
ТрансФинМ БО-39	2 100 R	13,50	10.06.20	17.06.21	04.06.25	12,9	60,5	102,96	0,04	109	102,70	102,99	10,71		12,39	0,87		Проч. Финансы
ТрансФинМ БО-44	2 500 R		02.06.20		24.11.26		78,1											Проч. Финансы
УАХМ1Р01	1 000 R	5,00	31.07.20		25.07.25		62,1											Проч. Финансы
ЯмалСтройИнв-1	2 900 R	14,25	24.06.20		24.04.21		11,1	105,71	5,71	42	105,54	106,08		8,03	13,20	0,80		Проч. Финансы
Строительство																		
Автодор БО-001Р-01	10 000 R	10,25	22.05.20		20.11.20		6,0										BBB//	Строительство
Автодор БО-002Р-03	10 000 R	8,70	23.10.20		23.04.21		11,0										BBB//	Строительство
Автодор БО-002Р-04	8 300 R	8,00	24.07.20		25.02.21		9,2										BBB//	Строительство
Автодор ГК-002Р-02	17 700 R		25.06.20		23.12.21		19,1	100,21	(1,09)	1	100,21	100,80					BBB//	Строительство
Брусника-001Р-01	4 000 R	11,00	11.06.20		09.03.23		33,6	94,34	(0,24)	27 535	94,06	94,10			11,40	0,00		Строительство
Главная дорога-6	8 173 R		02.12.20		22.11.28		102,1				97,00	99,90						Строительство
ГлавнаяДорога-3	8 000 R		09.11.20		30.10.28		101,4				91,02	99,99						Строительство
ГлавнаяДорога-7	1 400 R		10.11.20		30.10.29		113,4				92,48	99,29						Строительство
ЗСД-3	5 000 R	9,84	21.08.20		06.02.32		140,6				100,00						/Ba3/	Строительство
ЗСД-4	5 000 R	9,84	21.08.20		06.02.32		140,6				100,00						/Ba3/	Строительство

Рынок рублевых облигаций

Выпуск	Объем, млн	Купон, %	Дата купона	Дата оферты	Дата погаш	Месяцев до офрт	Месяцев до погаш	Цена	Изм.	Торговый объем, шт	Котировки покупка	Котировки продажа	Доходность, % офрт	Доходность, % погаш	Доходность, % текущ	Дюр, лет	Рейтинг F/M/S	Сектор
КОРПОРАТИВНЫЕ РУБЛЕВЫЕ ОБЛИГАЦИИ																		
ЗСД-5	5 000 R	9,84	21.08.20		06.02.32		140,6				107,00						/Ba3/	Строительство
Легенда, 001P-02	2 000 R	11,00	16.06.20		14.03.23		33,7	96,75	0,51	2 437	96,52	96,87		10,31	11,10	2,18		Строительство
ЛенСпецСМУ БО-1P-01	2 800 R	11,85	18.06.20		17.06.21		12,9	102,11	(0,18)	3 830	102,02	102,29		8,32	11,37	0,52	//B	Строительство
ЛенСпецСМУ БО-1P-02	5 000 R	8,95	12.06.20		09.09.22		27,6	101,73	(0,12)	623	101,66	101,69		7,75	8,65	1,14	//B	Строительство
ЛСР БО-001P-01	3 000 R	10,75	24.06.20		22.09.21		16,0	103,11	(0,06)	89	102,71	103,02		7,06	10,26	0,75	B/B1/	Строительство
ЛСР БО-001P-02	4 000 R	9,65	22.07.20		20.04.22		22,9	102,59	(0,35)	2 099	102,51	102,88		7,49	9,34	1,03	B/B1/	Строительство
ЛСР БО-001P-03	5 000 R	9,00	30.06.20		27.09.22		28,2	102,57	0,23	1 444	102,58	102,73		9,78	8,67	1,60	B/B1/	Строительство
ЛСР БО-001P-04	7 000 R	8,50	03.07.20		27.09.24		52,2	102,52	0,53	11 940	102,53	102,63		7,90	8,20	2,84	B/B1/	Строительство
ЛСР БО-001P-05	6 000 R	8,40	30.07.20		24.10.24		53,1	102,10	0,38	5 043	102,34	102,35		7,95	8,19	2,91	B/B1/	Строительство
Мостотрест-7	5 000 R	9,25	14.07.20	14.07.22	07.07.26	25,7	73,5	104,88	0,49	13	104,30	104,50	6,87		8,55	1,81		Строительство
Мостотрест-8	5 000 R	11,15	05.08.20	06.08.21	29.07.26	14,5	74,3	104,99	(0,01)	56	104,57	105,00	6,87		10,30	1,06		Строительство
О1Проп БО-01	15 000 R	13,00	02.10.20		02.10.20		4,4				61,00						/B1/CCC-	Строительство
ПИК ГК БО-07	10 000 R	8,70	31.07.20		24.07.26		74,1	101,99	(0,29)	239	102,01	102,27			8,31		//B	Строительство
ПИК ГК БО-ПО1	13 000 R		28.08.20		25.02.22		21,2	100,15	0,01	1 549	100,10	100,15					//B	Строительство
ПИК ГК БО-ПО2	6 800 R	11,25	24.07.20		22.04.22		23,0	104,22	0,14	1 233	104,13	104,22		7,37	10,71	0,97	//B	Строительство
ПИК ГК БО-ПО3	10 000 R	10,75	31.07.20		29.07.22		26,2	106,45	(0,02)	4 690	106,44	106,45		7,74	10,04	1,83	//B	Строительство
ПИК ГК БО-ПО4	7 000 R		02.10.20		24.03.28		94,1				85,00						//B	Строительство
ПИК ГК БО-ПО6	6 000 R		24.06.20		23.06.21		13,1	100,15		130	100,06	100,09					//B	Строительство
ПИК ГК БО-ПО7	4 000 R	8,70	26.06.20		25.06.21		13,1	101,85	0,08	428	101,77	101,80		7,03	8,26	0,97	//B	Строительство
ПИОНЕР 001P-03	3 000 R		24.07.20		23.04.21		11,0	100,88	0,09	860	100,71	100,99					//B-	Строительство
ПИОНЕР БО-02	3 000 R	0,01	04.06.20		03.06.21		12,4				78,27	91,80					//B-	Строительство
РСГ БО-1	3 000 R		17.11.20		11.11.25		65,7	101,02	0,78	33	99,40	101,00					//B-	Строительство
РСГ БО-10	1 000 R	14,50	19.06.20		18.06.21		12,9	101,80		1	102,00	104,00		13,03	13,44	0,87	//B-	Строительство
РСГ БО-7	3 000 R	12,00	02.10.20		01.04.22		22,3	101,17	(0,10)	123	100,91	100,99		11,59	11,68	1,52	//B-	Строительство
РСГ Фин БО-03	5 000 R	13,25	11.09.20		11.09.20		3,7	100,55	0,29	2 235	100,36	100,60		11,57	12,86	0,28	//B-	Строительство
РСГ Фин БО-09	2 000 R	12,00	13.08.20	16.08.22	08.08.24	26,8	50,6				99,02	123,46					//B-	Строительство
СЗКК-3	4 605 R		09.10.20	09.10.20 C	26.09.31	4,6	136,2				85,02	97,00						Строительство
СЗКК-4	4 605 R		09.10.20	09.10.20 C	26.09.31	4,6	136,2				92,86	97,00						Строительство
Сэтл Групп 001P-01	5 000 R	9,70	30.07.20		27.10.22		29,2	103,04	(0,17)	630	103,09	103,10		7,65	9,36	1,26		Строительство
Сэтл Групп 001P-02	5 000 R	10,75	21.07.20		17.01.23		31,9	106,29	(0,13)	13 903	106,03	106,29		8,34	10,03	2,16		Строительство
Телекоммуникации																		
ВымпелКом БО-02	10 000 R	1,00	09.10.20		03.10.25	4,8	64,4				85,00						BB+/Ba2/BB+	Телеком
ВымпелКом БО-03	15 000 R	1,00	09.10.20	14.10.20	03.10.25	4,8	64,4	97,74	0,24	100	96,79	97,74	7,15		1,02	0,36	BB+/Ba2/BB+	Телеком
ВымпелКом-1	10 000 R		08.09.20		08.03.22		21,5	99,61	2,91	2	99,26	100,00					BB+/Ba2/BB+	Телеком
ВымпелКом-2	10 000 R		14.09.20		14.03.22		21,7				93,97	133,85					BB+/Ba2/BB+	Телеком
ВымпелКом-4	15 000 R		08.09.20		08.03.22		21,5				99,50	100,24					BB+/Ba2/BB+	Телеком
Мегафон БО-001P-03	15 000 R	7,85	05.10.20		03.10.22		28,4										BB+/Ba1/BB+	Телеком
Мегафон БО-001P-02	10 000 R	9,90	05.06.20	04.06.21 C	29.05.26	12,4	72,3				100,51						BB+/Ba1/BB+	Телеком
Мегафон БО-001P-04	20 000 R	7,20	17.08.20		15.02.21		8,8										BB+/Ba1/BB+	Телеком
Мегафон БО-001P-05	20 000 R	8,55	03.08.20		31.01.22		20,4										BB+/Ba1/BB+	Телеком
Мегафон БО-001P-06	5 000 R	8,90	14.09.20		11.03.24		45,7										BB+/Ba1/BB+	Телеком
Мегафон БО-002P-01	5 000 R	8,90	14.09.20		11.03.24		45,7				85,02						BB+/Ba1/BB+	Телеком
Мегафон БО-002P-02	10 000 R	8,90	12.10.20		06.04.26		70,5				100,20						BB+/Ba1/BB+	Телеком
МТС 001P-01	10 000 R	9,00	07.08.20		04.02.22		20,5										BB+/Ba1/BB	Телеком
МТС 001P-02	10 000 R	8,85	24.09.20		25.03.21		10,1										BB+/Ba1/BB	Телеком
МТС 001P-03	15 000 R	7,70	05.11.20		03.11.22		29,4	104,04	0,14	284 570	104,01	104,30		5,99	7,38	2,15	BB+/Ba1/BB	Телеком
МТС 001P-05	10 000 R	7,10	02.09.20		01.09.21		15,4										BB+/Ba1/BB	Телеком
МТС 001P-06	10 000 R	7,25	02.09.20		26.02.25		57,2										BB+/Ba1/BB	Телеком
МТС 001P-07	10 000 R	8,70	28.07.20		23.01.24		44,1										BB+/Ba1/BB	Телеком
МТС 001P-08	5 000 R	8,40	20.07.20		17.10.22		28,9										BB+/Ba1/BB	Телеком
МТС 001P-09	7 500 R	8,60	20.07.20		14.10.24		52,8										BB+/Ba1/BB	Телеком
МТС 001P-10	15 000 R	8,00	01.07.20		25.06.25		61,2										BB+/Ba1/BB	Телеком
МТС 001P-11	10 000 R	7,90	15.07.20		08.07.26		73,6				85,02						BB+/Ba1/BB	Телеком
МТС 001P-12	15 000 R	6,85	30.07.20		26.10.23		41,2	103,08	0,11	219	103,15	103,28		5,98	6,62	2,91	BB+/Ba1/BB	Телеком
МТС 001P-13	10 000 R	6,45	25.06.20		22.12.22		31,0	101,81	0,30	373	101,98	102,00		5,81	6,27	2,25	BB+/Ba1/BB	Телеком
МТС 001P-14	15 000 R	6,60	20.08.20		11.02.27		80,7	102,96	0,34	10 236	102,81	102,99		6,20	6,41	5,19	BB+/Ba1/BB	Телеком
МТС БО-1	10 000 R		23.09.20		22.03.23		34,0										BB+/Ba1/BB	Телеком
МТС БО-2	10 000 R		28.08.20		15.08.31		134,9				106,00	107,00					BB+/Ba1/BB	Телеком
МТС-8	15 000 R	7,90	03.11.20		03.11.20		5,4				101,21	103,17					BB+/Ba1/BB	Телеком
РосТелеком 001P-01R	15 000 R	7,30	17.09.20	16.09.21 C	10.09.26	15,8	75,7										BBB-/BB+	Телеком
РосТелеком 001P-02R	10 000 R	8,65	21.10.20	25.04.22	14.04.27	23,1	82,8										BBB-/BB+	Телеком
РосТелеком 001P-03R	10 000 R	7,70	17.11.20	18.11.22	09.11.27	29,9	89,7										BBB-/BB+	Телеком
РосТелеком 001P-04R	10 000 R	7,15	11.09.20	13.03.24	03.03.28	45,7	93,4										BBB-/BB+	Телеком
РосТелеком 001P-05R	15 000 R	8,45	30.09.20	04.04.22	21.03.29	22,4	106,0										BBB-/BB+	Телеком
РосТелеком 002P-01R	10 000 R	6,85	04.06.20		27.11.25		66,2	104,54	(0,31)	70	104,51	105,86		5,96	6,36	4,32	BBB-/BB+	Телеком
РосТелеком 002P-02R	15 000 R	6,65	19.08.20		10.02.27		80,7	103,17	1,02	824	103,15	103,50		6,16	6,34	5,15	BBB-/BB+	Телеком
РосТелеком 002P-03R	15 000 R	6,25	18.08.20		14.02.23		32,8	101,82	(0,38)	451	101,51	102,00		5,60	6,04	2,39	BBB-/BB+	Телеком
РосТелеком 002P-04R	10 000 R	6,75	23.10.20		21.04.23		35,0				100,60	103,24					BBB-/BB+	Телеком
РосТелеком БО-01	5 000 R	7,75	22.05.20		16.05.25		59,8	105,65	1,57	213	104,00	105,47		6,08	7,07	3,89	BBB-/BB+	Телеком
СистемаАФК 001P-01	5 000 R	9,75	06.10.20	08.04.22	30.09.25	22,6	64,3	106,16	0,42	63	105,96	106,14	6,31		9,08	1,64	BB-/B+	Телеком
СистемаАФК 001P-02	1 700 R		06.11.20		31.10.25		65,4				104,00						BB-/B+	Телеком
СистемаАФК 001P-04	6 500 R	9,80	06.11.20	11.11.20	30.10.26	5,7	77,3	101,71	(0,03)	1 145	101,70	101,84	6,08		9,60	0,44	BB-/B+	Телеком
СистемаАФК 001P-05	10 000 R		22.05.20		13.11.26		77,8	101,04	0,44	237 748	100,20	101,14					BB-/B+	Телеком
СистемаАФК 001P-06	15 000 R	8,90	02.10.20	01.04.22	26.03.27	22,3	82,2	103,89	(0,24)	1 658	103,79	104,21	6,75		8,47	1,63	BB-/B+	Телеком
СистемаАФК 001P-07	10 000 R	10,00	31.07.20	03.02.21	21.01.28	8,4	92,1	102,90	0,27	1 729	102,80	102,90	5,73		9,44	0,63	BB-/B+	Телеком
СистемаАФК 001P-08	15 000 R	9,00	02.09.20	02.09.24	23.02.28	51,4	93,1	108,50	0,20	40	108,50	109,89	6,79		8,15	3,38	BB-/B+	Телеком
СистемаАФК 001P-09	10 000 R	9,90	02.09.20	07.03.22	21.02.29	21,5	105,1	105,75	0,31	1 876	105,56	105,68	6,52		9,18	1,55	BB-/B+	Телеком
СистемаАФК 001P-10	10 000 R	9,90	02.10.20	05.10.22	23.03.29	28,5	106,1	107,15	(0,02)	32 765	107,09	107,20	6,68		9,13	2,01	BB-/B+	Телеком

Рынок рублевых облигаций

Выпуск	Объем, млн	Купон, %	Дата			Месяцев до		Цена	Изм.	Торговый объем, шт	Котировки		Доходность, %			Дюр, лет	Рейтинг F/M/S	Сектор
			купона	оферты	погаш	офрт	погаш				покупка	продажа	офрт	погаш	текущ			
КОРПОРАТИВНЫЕ РУБЛЕВЫЕ ОБЛИГАЦИИ																		
СистемаАФК 001Р-11	10 000 R	9,40	27.07.20	27.07.23	16.07.29	38,2	109,9										BB-/B+	Телеком
СистемаАФК 001Р-12	10 000 R	7,85	03.11.20	01.11.24	23.10.29	53,4	113,1	104,64	0,05	12 023	104,38	104,69	6,74		7,48	3,60	BB-/B+	Телеком
Теле2 СПб-1	5 000 R	8,50	12.06.20		11.06.21		12,7	102,40		2 877	101,80	111,99		6,21	8,01	0,94	B+//	Телеком
Теле2 СПб-2	5 000 R	8,50	12.06.20	17.06.20	11.06.21	0,9	12,7				100,00	100,27					B+//	Телеком
Теле2 СПб-3	3 000 R	8,50	12.06.20	17.06.20	11.06.21	0,9	12,7				100,00	100,15					B+//	Телеком
Теле2 СПб-4	3 000 R	10,70	03.08.20	06.08.20	31.01.22	2,5	20,4	100,70		194	100,65	100,71	7,17		10,30	0,19	B+//	Телеком
Теле2 СПб-5	4 000 R	0,01	03.08.20		31.01.22		20,4				90,52						B+//	Телеком
Теле2-СПб-7	6 000 R	9,95	06.10.20		05.04.22		22,5	108,02	0,44	548	107,31	107,69		5,46	9,11	1,65	B+//	Телеком
ЭР-ТелекомХ БО-П02	5 000 R	10,85	03.06.20		01.12.21		18,3										/B2/	Телеком
ЭР-ТелекомХ БО-П03	3 000 R	10,65	29.10.20		29.10.20		5,3	101,78	0,17	420	101,83	101,85		6,58	10,40	0,41	/B2/	Телеком
Технологии																		
Роснано-6	9 000 R	12,50	15.10.20		13.10.22		28,7										BB+//BB-	Технологии
Роснано-8	13 400 R		05.10.20		27.03.28		94,2										//BB-	Технологии
Роснано-БО-002Р-01	4 500 R	9,10	03.06.20		01.12.21		18,3	104,57	(0,21)	340	104,58	105,00		6,02	8,37	1,33	//BB-	Технологии
Транспорт																		
НПК ПБО-01	5 000 R	7,25	18.08.20	18.12.20	14.02.23		32,8				99,99						/B1/	Транспорт
НПК ПБО-02	5 000 R	8,80	20.08.20		15.02.24		44,8				106,50	107,74					/B1/	Транспорт
ПГК-3	5 000 R	11,80	29.10.20	06.11.20	23.10.25	5,5	65,1										BBB-//	Транспорт
ПКТ-1	5 000 R	13,10	16.06.20	18.12.20	09.12.25	6,9	66,6	104,49	0,38	1	104,02	104,40	5,06		11,90	0,51		Транспорт
ПКТ-2	5 000 R	13,10	14.08.20	17.02.21	06.02.26	8,9	68,6				104,11	105,80						Транспорт
ПКТ-3	5 000 R	12,00	23.09.20	29.03.21	18.03.26	10,2	69,9	104,00	(0,91)	240	103,05	104,95	7,61		11,80	0,75		Транспорт
РЖД 001Р-05R	20 000 R	7,30	18.08.20	13.02.26	01.02.33	68,8	152,5										BBB-/Baa3/BB+	Транспорт
РЖД 001Р-06R	15 000 R	7,25	19.10.20	20.04.23	04.04.33	34,9	154,5										BBB-/Baa3/BB+	Транспорт
РЖД 001Р-07R	10 000 R	7,30	11.06.20	11.06.24	26.05.33	48,7	156,2										BBB-/Baa3/BB+	Транспорт
РЖД 001Р-08R	10 000 R		13.08.20		03.08.28		98,5	100,50	0,00	3 912	99,05	110,44					BBB-/Baa3/BB+	Транспорт
РЖД 001Р-09R	10 000 R		30.10.20		14.10.33		160,9				85,02						BBB-/Baa3/BB+	Транспорт
РЖД 001Р-10R	10 000 R	8,75	05.06.20		03.06.22		24,4										BBB-/Baa3/BB+	Транспорт
РЖД 001Р-11R	10 000 R	8,75	10.11.20		10.05.22		23,6				100,00						BBB-/Baa3/BB+	Транспорт
РЖД 001Р-12R	15 000 R	8,70	31.07.20		26.01.24		44,2										BBB-/Baa3/BB+	Транспорт
РЖД 001Р-14R	11 000 R	9,10	13.11.20		04.05.29		107,5										BBB-/Baa3/BB+	Транспорт
РЖД 001Р-15R	15 000 R	8,80	15.07.20		07.04.27		82,6				111,50						BBB-/Baa3/BB+	Транспорт
РЖД 001Р-16R	30 000 R	7,90	02.07.20		25.06.26		73,1	109,85	1,29	50 010	107,29	110,25		6,04	7,00	4,61	BBB-/Baa3/BB+	Транспорт
РЖД 001Р-17R	15 000 R	6,75	09.11.20		03.11.25		65,5	103,60	(0,25)	204 124	103,55	103,88		6,06	6,50	4,40	BBB-/Baa3/BB+	Транспорт
РЖД 001Р-18R	15 000 R	6,44	02.09.20		20.02.30		117,1	101,67	1,66	4 537	99,98	100,00			6,25		BBB-/Baa3/BB+	Транспорт
РЖД 001Р-19R	10 000 R	7,55	22.10.20		15.04.27		82,8				100,00						BBB-/Baa3/BB+	Транспорт
РЖД 001Р-20R	15 000 R	7,35	23.10.20		15.03.27		81,8	107,10	0,34	103 618	107,00	107,15		6,16	6,83	5,19	BBB-/Baa3/BB+	Транспорт
РЖД 001Р-01R	15 000 R	8,70	02.06.20	02.06.23	18.05.32	36,4	144,0										BBB-/Baa3/BB+	Транспорт
РЖД 001Р-02R	15 000 R	8,50	22.10.20	21.04.26	02.04.37	71,0	202,5										BBB-/Baa3/BB+	Транспорт
РЖД 001Р-03R	15 000 R	8,40	12.11.20	14.05.25	23.04.37	59,8	203,2										BBB-/Baa3/BB+	Транспорт
РЖД 001Р-04R	15 000 R	8,25	13.08.20	07.08.25	29.07.32	62,6	146,3										BBB-/Baa3/BB+	Транспорт
РЖД БО-02	15 000 R		22.10.20		16.10.25		64,9	103,60	0,50	492	102,11	110,00					BBB-/Baa3/BB+	Транспорт
РЖД БО-07	20 000 R		30.09.20		25.03.26		70,1										BBB-/Baa3/BB+	Транспорт
РЖД БО-11	15 000 R	8,65	19.08.20		04.02.32		140,5				102,80						BBB-/Baa3/BB+	Транспорт
РЖД БО-17	15 000 R	9,85	22.05.20	14.05.31	26.04.41	131,8	251,3	123,40	(0,10)	20	117,95	123,40	6,91		7,68	6,63	BBB-/Baa3/BB+	Транспорт
РЖД-19	10 000 R	7,85	13.07.20		08.07.24		49,6										BBB-/Baa3/BB+	Транспорт
РЖД-23	15 000 R	7,85	23.07.20		16.01.25		55,9										BBB-/Baa3/BB+	Транспорт
РЖД-28	20 000 R		29.09.20		21.03.28		94,0										BBB-/Baa3/BB+	Транспорт
РЖД-30	15 000 R		17.11.20		07.11.28		101,6										BBB-/Baa3/BB+	Транспорт
РЖД-32	10 000 R		10.07.20	13.07.22	25.06.32	25,7	145,2	99,42	(0,02)	582	99,43	99,50					BBB-/Baa3/BB+	Транспорт
РЖД-33	15 000 R		22.09.20		28.02.40		237,4				85,01						BBB-/Baa3/BB+	Транспорт
РЖД-41	15 000 R		11.06.20		27.11.31		138,3										BBB-/Baa3/BB+	Транспорт
РЖД-42	15 000 R	9,70	23.06.20	18.06.26	22.05.46	72,9	312,2				85,00						BBB-/Baa3/BB+	Транспорт
Самаратранснефть БО-3	1 400 R		17.06.20		14.12.22		30,8				0,10							Транспорт
Самаратранснефть-тер-1	5 000 R		20.06.20		20.06.21		13,0	7,74	(0,43)	72	7,00	8,58						Транспорт
Самаратранснефть-тер-2	3 000 R		28.09.20		30.03.22		22,3				13,06	22,00						Транспорт
Самаратранснефть-тер-3	2 000 R		27.10.20		27.04.22		23,2	16,00	0,30	10	16,32	24,00						Транспорт
ТрансКонт БО-01	6 000 R	7,50	23.07.20		19.01.23		32,0										BB+/Ba3/	Транспорт
ТрансКонт БО-02	3 750 R	9,40	17.09.20		16.09.21		15,8										BB+/Ba3/	Транспорт
Финанс-Авиа-1	3 812 R	10,00	31.07.20		31.07.22		26,3											Транспорт
Финанс-Авиа-2	9 179 R	0,01	31.07.20		31.07.27		86,3											Транспорт
ФПК-001Р-01	5 000 R	8,80	22.10.20	25.10.22	15.04.27	29,1	82,8										/Baa3/BBB-	Транспорт
ФПК-001Р-03	10 000 R	7,20	02.09.20	02.09.24	23.02.28	51,4	93,1										/Baa3/BBB-	Транспорт
ФПК-001Р-04	5 000 R	8,90	28.10.20	30.10.23	18.10.28	41,3	101,0										/Baa3/BBB-	Транспорт
ФПК-001Р-05	10 000 R		12.11.20		02.11.28		101,5				100,00	100,35					/Baa3/BBB-	Транспорт
ФПК-001Р-06	8 000 R	8,40	01.06.20	01.06.23	21.05.29	36,3	108,0										/Baa3/BBB-	Транспорт
ФПК-001Р-07	5 500 R	6,90	16.11.20	13.11.25	05.11.29	65,8	113,6	106,94	4,92	10	100,09	106,99	5,49		6,45	4,44	/Baa3/BBB-	Транспорт
Фармацевтика																		
Аптеки 36.6 001Р-01	20 000 R	9,00	12.06.20		30.11.29	30,8	114,4				85,00						BBB-//	Фармацевтика
Химическая промышленность																		
Акрон БО-001Р-01	5 000 R	9,55	01.10.20		24.09.26	4,5	76,1	101,31	(0,28)	15 520	101,57	101,59	5,91		9,31	0,34	BB-/Ba3/	Хим. пром.
Акрон БО-001Р-02	5 000 R	8,60	02.06.20	03.12.21	25.05.27	18,4	84,1	105,06	2,06	20	103,00	105,10	5,18		7,88	1,34	BB-/Ba3/	Хим. пром.
Акрон БО-001Р-03	10 000 R	7,25	23.10.20	21.04.23	21.04.23	35,0	35,0	104,22	0,67	60	104,16	104,20	5,74	5,74	6,92	2,53	BB-/Ba3/	Хим. пром.

Рынок рублевых облигаций

Выпуск	Объем, млн	Купон, %	Дата			Месяцев до		Цена	Изм.	Торговый объем, шт	Котировки		Доходность, %			Дюр, лет	Рейтинг F/M/S	Сектор
			купона	оферты	погаш	офрт	погаш				покупка	продажа	офрт	погаш	текущ			
КОРПОРАТИВНЫЕ РУБЛЕВЫЕ ОБЛИГАЦИИ																		
Акрон-4	3 750 R		17.11.20		18.05.21		11,9	100,71	0,37	23	100,05	101,17					BB-/Ba3/	Хим. пром.
Акрон-5	3 750 R		17.11.20		18.05.21		11,9	100,80	0,25	14	100,19	101,49					BB-/Ba3/	Хим. пром.
ЕвроХим БО-001Р-02	15 000 R	8,75	26.05.20		26.05.20		0,1										BB//BB-	Хим. пром.
ЕвроХим БО-001Р-03	19 000 R	8,55	09.10.20		09.04.22		22,6										BB//BB-	Хим. пром.
ЕвроХим БО-001Р-04	10 000 R	7,85	20.07.20		18.01.23		31,9	104,25		125 000				6,20	7,34	2,26	BB//BB-	Хим. пром.
ЕвроХим БО-001Р-05	10 000 R	7,85	20.07.20		19.07.23		37,9	104,80	0,30	51 309	104,50	105,00		6,25	7,31	2,64	BB//BB-	Хим. пром.
ЕвроХим БО-001Р-06	13 000 R	7,85	22.05.20		18.08.23		38,9										BB//BB-	Хим. пром.
ЕвроХим БО-001Р-07	10 000 R	8,25	15.10.20		10.04.25		58,7				85,00						BB//BB-	Хим. пром.
ЕвроХим БО-001Р-08	25 000 R	8,05	20.10.20		15.04.25		58,8	106,42	(1,64)	71	106,25	108,24		6,60	7,52	3,89	BB//BB-	Хим. пром.
НКНХ-001Р-01	15 000 R	9,75	18.06.20	16.12.25	07.12.28	66,9	102,6	115,66	(0,23)	1 633	116,01	116,30	6,46		8,14	4,09	/Ba3/BB-	Хим. пром.
СИБУР Х-10	10 000 R	10,50	22.09.20	26.03.21	17.03.26	10,1	69,9										BB+/Baa3/	Хим. пром.
СИБУР Х-12	10 000 R		23.09.20		16.09.26		75,9										BB+/Baa3/	Хим. пром.
Уралкалий ПБО-04-Р	15 000 R	7,70	12.06.20		09.06.23		36,6	103,56	0,10	17 077	103,32	103,58		6,50	7,20	2,53	BB-/Ba2/BB-	Хим. пром.
Уралкалий ПБО-05-Р	10 000 R	9,30	10.11.20		09.11.21		17,6										BB-/Ba2/BB-	Хим. пром.
Уралкалий ПБО-06-Р	30 000 R	6,85	01.09.20		25.02.25		57,2	101,09	0,35	78 470	101,06	101,42		6,69	6,68	3,84	BB-/Ba2/BB-	Хим. пром.
Уралкалий ПБО-3-Р	15 000 R	8,80	27.05.20		27.05.20		0,2										BB-/Ba2/BB-	Хим. пром.
Электроэнергетика																		
АтомЭнПром БО-7	10 000 R	11,10	19.06.20		12.12.25	0,9	66,7				98,01	110,00					/Baa3/BBB-	Электроэнерг.
АтомЭнПром БО-8	5 000 R	11,10	19.06.20	18.06.21 C	12.12.25	12,9	66,7	112,07	(0,74)	2 625	112,00	114,50		8,52	9,51	3,87	BBB/Baa3/BBB-	Электроэнерг.
КалужскаяСК БО-01-01	617 R	13,00	15.06.20	20.12.21	11.12.23	19,0	42,7	99,31	(0,39)	2 635	99,22	99,25	13,94		12,39	1,22		Электроэнерг.
КубЕн-01	3 600 R	10,44	29.05.20		21.11.25		66,0				85,02							Электроэнерг.
ЛенЭнерго БО-3	5 000 R	6,20	05.08.20	06.02.23	23.01.30	32,5	116,2				100,01	101,84					/Ba1/	Электроэнерг.
ЛенЭнерго БО-4	5 000 R	6,20	05.08.20	06.02.23	23.01.30	32,5	116,2				88,01	105,00					/Ba1/	Электроэнерг.
ЛенЭнерго БО-5	2 400 R	6,50	14.07.20	20.07.20	09.07.25	1,9	61,6				85,01						/Ba1/	Электроэнерг.
МОЭК 001Р-01	5 000 R	8,65	02.09.20	07.03.22	26.02.25	21,5	57,2											Электроэнерг.
МОЭК 001Р-02	5 000 R	8,45	21.10.20	26.04.21	16.04.25	11,1	58,8											Электроэнерг.
МОЭК 001Р-03	5 000 R	6,80	13.11.20	16.11.22	07.11.25	29,9	65,6				97,02	126,06						Электроэнерг.
МОЭСК 001Р-01	8 000 R	8,45	20.10.20		18.10.22		28,9										BB+/Ba1/BB+	Электроэнерг.
МОЭСК 001Р-02	10 000 R	6,15	21.08.20	22.02.23 C	14.02.25	33,1	56,8				100,02	101,60					BB+/Ba1/BB+	Электроэнерг.
МОЭСК БО-04	5 000 R	8,30	17.09.20	21.09.20	12.09.24	4,0	51,7	101,25		20	100,55	101,24	4,41		8,08	0,31	BB+/Ba1/BB+	Электроэнерг.
МОЭСК БО-05	5 000 R	8,40	02.06.20	30.05.24	26.05.26	48,3	72,2				85,00						BB+/Ba1/BB+	Электроэнерг.
МОЭСК БО-06	5 000 R	9,65	23.07.20	27.07.20	16.07.26	2,2	73,8										BB+/Ba1/BB+	Электроэнерг.
МОЭСК БО-10	10 000 R	8,55	12.11.20	16.05.22	06.05.27	23,8	83,5										BB+/Ba1/BB+	Электроэнерг.
МРСК СевКав БО-001Р-01	1 350 R	13,00	22.10.20		22.04.21		11,0											Электроэнерг.
МРСК Урала БО-02	1 600 R	11,58	17.11.20	18.11.22	11.11.25	29,9	65,7				85,02						/Ba1/	Электроэнерг.
МРСК Урала БО-03	3 000 R	7,00	28.10.20	30.10.22	17.10.29	29,3	112,9				89,44	102,49					/Ba1/	Электроэнерг.
МРСК Урала БО-04	4 000 R	7,00	28.10.20	30.10.22	17.10.29	29,3	112,9				100,03	102,50					/Ba1/	Электроэнерг.
МРСК Урала БО-05	5 000 R	9,32	21.08.20	20.08.21	14.08.26	15,0	74,8				85,02						/Ba1/	Электроэнерг.
МРСК Центра 001Р-01	5 000 R	6,85	17.11.20	18.11.22	12.11.24	29,9	53,8				90,37						//BB+	Электроэнерг.
МРСК Центра БО-04	5 000 R	11,58	17.11.20	17.11.22	11.11.25	29,9	65,7				85,02						//BB+	Электроэнерг.
МРСК Центра БО-06	5 000 R	6,95	06.10.20	08.04.21	28.03.28	10,6	94,3				93,97	104,99					//BB+	Электроэнерг.
МРСК ЦиП БО-02	5 000 R	6,85	02.06.20	02.12.22	20.11.29	30,4	114,0				100,01	102,99					/Ba1/	Электроэнерг.
МРСК Юга БО-2	5 000 R	9,24	03.07.20		01.07.22		25,3				60,10							Электроэнерг.
ОГК2 БО-ПО1	5 000 R	6,95	17.11.20		17.11.20		5,9	100,10	(0,63)	94	100,60	100,70		6,85	6,94	0,46	BB+//	Электроэнерг.
ОГК2 БО-ПО2	5 000 R	6,95	17.11.20		17.11.20		5,9	96,69		100	100,03	101,30		14,63	7,18	0,43	BB+//	Электроэнерг.
ОГК2 БО-ПО3	5 000 R	6,95	02.10.20	07.04.21	31.03.23	10,5	34,3										BB+//	Электроэнерг.
Россети 1Р-01	5 000 R	8,15	09.07.20		07.07.22		25,5										/Baa3/BBB-	Электроэнерг.
Россети 1Р-02	10 000 R	6,50	30.07.20		24.04.25		59,1				100,00						/Baa3/BBB-	Электроэнерг.
РусГидро БО-ПО5	10 000 R	8,20	12.06.20		12.06.20		0,7										BBB-/Baa3/BBB-	Электроэнерг.
РусГидро-01	10 000 R	9,50	12.10.20		12.04.21		10,7	103,06		47	103,04	104,49		6,01	9,13	0,82	BBB-/Baa3/BBB-	Электроэнерг.
РусГидро-02	5 000 R	9,50	12.10.20		12.04.21		10,7	104,67		1	101,09	104,98		4,15	8,99	0,84	BBB-/Baa3/BBB-	Электроэнерг.
РусГидро-07	10 000 R	0,10	06.08.20		02.02.23		32,4	85,43	0,70	27	86,50	87,97		6,11	0,12	2,54	BBB-/Baa3/BBB-	Электроэнерг.
РусГидро-08	10 000 R	0,10	06.08.20		02.02.23		32,4	88,20	0,67	15	87,91	88,20			0,11		BBB-/Baa3/BBB-	Электроэнерг.
РусГидро-09	10 000 R	7,50	20.10.20	21.04.23	15.04.25	35,0	58,8	103,53	(0,53)	92	102,87	104,50	6,25		7,20	2,50	BBB-/Baa3/BBB-	Электроэнерг.
ТГК1-3	2 000 R	5,80	16.06.20		14.12.21		18,8				95,50						BBB-//BBB-	Электроэнерг.
ТГК1-4	2 000 R	4,50	17.08.20		14.02.22		20,8				99,50						BBB-//BBB-	Электроэнерг.
ФСК ЕЭС 001Р-01R	10 000 R	8,70	23.07.20		19.10.23		40,9										BBB/Baa3/BBB-	Электроэнерг.
ФСК ЕЭС 001Р-04R	15 000 R	6,75	29.07.20	22.01.30	11.01.35	116,1	175,8	103,01	0,19	99 731	103,30	103,65	6,48		6,53	6,75	BBB/Baa3/BBB-	Электроэнерг.
ФСК ЕЭС 001Р-05R	10 000 R	6,50	29.07.20	28.04.25	11.04.35	59,2	178,7				100,00						BBB/Baa3/BBB-	Электроэнерг.
ФСК ЕЭС БО-03	9 000 R	7,75	17.07.20	21.10.22	06.09.52	29,0	387,8										BBB/Baa3/BBB-	Электроэнерг.
ФСК ЕЭС БО-04	7 000 R	7,60	03.06.20	06.12.23	23.10.52	42,5	389,3										BBB/Baa3/BBB-	Электроэнерг.
ФСК ЕЭС-06	10 000 R	8,25	15.09.20		15.09.20		3,8	101,00	0,00	40	100,03	101,35		5,09	8,05	0,31	BBB/Baa3/BBB-	Электроэнерг.
ФСК ЕЭС-07	5 000 R	7,50	16.10.20		16.10.20		4,8				97,52						BBB/Baa3/BBB-	Электроэнерг.
ФСК ЕЭС-08	10 000 R	8,25	15.09.20		15.09.20		3,8										BBB/Baa3/BBB-	Электроэнерг.
ФСК ЕЭС-09	5 000 R	0,10	16.10.20		16.10.20		4,8				97,54	131,86					BBB/Baa3/BBB-	Электроэнерг.
ФСК ЕЭС-10	10 000 R	7,75	15.09.20		15.09.20		3,8				99,03						BBB/Baa3/BBB-	Электроэнерг.
ФСК ЕЭС-11	10 000 R	0,10	16.10.20		16.10.20		4,8				97,54	100,79					BBB/Baa3/BBB-	Электроэнерг.
ФСК ЕЭС-13	10 000 R	8,50	23.06.20		22.06.21		13,0										BBB/Baa3/BBB-	Электроэнерг.
ФСК ЕЭС-18	15 000 R	6,80	01.06.20	05.06.20	27.11.23	0,5	42,2	101,06	0,50	110	100,01	102,50			6,52		BBB/Baa3/BBB-	Электроэнерг.
ФСК ЕЭС-21	10 000 R	7,40	14.10.20	17.04.24	06.10.27	46,9	88,5				100,99						BBB/Baa3/BBB-	Электроэнерг.
ФСК ЕЭС-22	10 000 R	6,00	29.07.20	03.08.22	21.07.27	26,4	86,0										BBB/Baa3/BBB-	Электроэнерг.
ФСК ЕЭС-23	10 000 R	3,40	01.06.20		27.04.48		335,4										BBB/Baa3/BBB-	Электроэнерг.
ФСК ЕЭС-24	10 000 R	5,00	17.07.20	22.01.21	07.01.28	8,1	91,6										BBB/Baa3/BBB-	Электроэнерг.
ФСК ЕЭС-25	15 000 R	5,00	22.09.20	29.09.20	14.09.27	4,3	87,8				99,70	131,99					BBB/Baa3/BBB-	Электроэнерг.
ФСК ЕЭС-26	15 000 R	3,50	04.08.20	09.07.47	30.06.48	325,8	337,5				85,02						BBB/Baa3/BBB-	Электроэнерг.
ФСК ЕЭС-27	11 000 R	3,50	04.08.20	09.07.47	30.06.48	325,8	337,5				85,02						BBB/Baa3/BBB-	Электроэнерг.
Энел 1Р-02R	2 000 R	8,60	21.08.20		14.12.22		30,8				85,23						/Ba3/	Электроэнерг.
Энел 1Р-03R	3 000 R	8,50	02.10.20		03.10.21		16,4				85,02						/Ba3/	Электроэнерг.

Рынок рублевых облигаций

Выпуск	Объем, млн	Купон, %	Дата			Месяцев до		Цена	Изм.	Торговый объем, шт	Котировки		Доходность, %			Дюр, лет	Рейтинг F/M/S	Сектор
			купона	оферты	погаш	офрт	погаш				покупка	продажа	офрт	погаш	текущ			
МУНИЦИПАЛЬНЫЕ И СУБФЕДЕРАЛЬНЫЕ ОБЛИГАЦИИ																		
Муниципальные и субфедеральные																		
Башкортостан-8	1 500 R	7,75	19.06.20		18.09.20		3,9	102,40	(0,10)	53	100,48	102,45		0,45	7,48	0,32	BB/Ba2/	Муниц.
БелгорОбл-10	3 500 R	9,81	09.06.20		08.06.21		12,6	102,80	0,02	15	102,60	102,80		5,66	9,37	0,61	BB//	Муниц.
БелгорОбл-11	4 000 R	8,25	16.06.20		11.06.24		48,7	106,91	0,91	6	105,71	106,92		5,64	7,61	2,34	BB//	Муниц.
БелгорОбл-12	2 000 R	7,80	10.08.20		05.08.24		50,5	106,15	(0,99)	6	100,08	107,00		5,64	7,33	2,53	BB//	Муниц.
БелгорОбл-7	700 R	8,30	28.07.20		28.07.20		2,2	100,61	(0,40)	3 801	100,59	101,93		5,07	8,21	0,18	BB//	Муниц.
БелгорОбл-8	250 R	10,65	22.06.20		21.06.21		13,0	105,32	(0,02)	7 421	105,26	105,33		5,70	9,97	0,97	BB//	Муниц.
БелгорОбл-9	525 R	12,65	30.06.20		30.06.20		1,3	100,65	(0,10)	467 819	100,70	100,82		6,74	12,34	0,10	BB//	Муниц.
ВолгОбл-15	1 250 R	11,74	31.07.20		30.10.20		5,3	101,78	(0,21)	234	101,82	101,89		5,70	11,47	0,28		Муниц.
ВолгОбл-35007	10 000 R	8,90	07.06.20		02.06.24		48,4	105,98	0,47	137	106,19	106,20		6,28	8,26	2,43		Муниц.
Волгоград-8	200 R	13,53	07.08.20		19.10.20		4,9	103,17	(0,06)	1 437	103,14	103,25		5,85	13,06	0,38	/B2/	Муниц.
ИркОбл-34001	4 000 R	9,25	22.06.20		25.12.21		19,1	104,72	(0,01)	3	103,32	104,73		5,30	8,71	1,09	//BB	Муниц.
КалининградОбл-1	1 000 R	10,50	19.06.20		17.12.21		18,9	106,47	0,04	168	105,99	106,55		7,18	9,70	1,19		Муниц.
КалининградОбл-2	1 707 R	7,91	16.06.20		17.12.24		54,9	105,88	0,35	512	105,51	106,50		6,44	7,37	3,34		Муниц.
Карач-Черкес-35001	200 R	8,70	17.06.20		18.12.24		54,9	106,48	0,25	1 149	106,56	106,72		6,93	8,05	3,05		Муниц.
Карелия Респ-35019-об	2 000 R	8,45	24.06.20		24.12.25		67,1				90,02						B+//	Муниц.
Карелия-18	2 000 R	8,00	06.08.20		15.10.23		40,8	103,90	0,18	1 199	103,82	104,27					B+//	Муниц.
КемерОбл-2	6 750 R	8,20	23.06.20		26.09.24		52,2				104,74	106,38					BB-//	Муниц.
Кировская Обл-35001-об	5 000 R	8,50	12.06.20		05.12.25		66,5				90,02						B//	Муниц.
Коми-12	4 000 R	11,60	03.08.20		23.06.21		13,1	104,74	(0,23)	226	104,73	104,95		6,08	10,73	0,80	BB/B1/	Муниц.
Коми-13	3 095 R	9,50	19.08.20		16.11.22		29,9				100,00						BB/B1/	Муниц.
Коми-14	10 000 R	8,40	23.06.20		25.06.24		49,2	107,98	1,17	21	106,76	108,00		6,10	7,68	3,01	BB/B1/	Муниц.
КраснодКр-35001	10 000 R	8,60	14.08.20		09.08.24		50,6	107,87	0,29	14	107,57	108,01		6,09	7,96	2,76	BB/B1/	Муниц.
КраснодКр-35002	10 000 R	7,63	02.06.20		03.06.25		60,4	106,23	0,49	10	103,06	106,13			7,07		BB/B1/	Муниц.
КрасноЯрКр-12	18 231 R	9,75	28.10.20		25.10.23		41,1				106,83	107,45					BB+/B1/BB	Муниц.
КрасноЯрКр-13	10 000 R	7,85	09.07.20		03.10.24		52,4				105,07	106,90					BB+/B1/BB	Муниц.
КрасноЯрКр-35014	7 800 R	7,84	06.08.20		31.10.24		53,4	104,83	(0,60)	24	105,12	107,18		6,51	7,46	3,04	BB+/B1/BB	Муниц.
КрасноЯрКр-35015	12 000 R	7,64	22.07.20		26.06.25		61,2				103,12	105,35					BB+/B1/BB	Муниц.
КрасноЯрКр-35016	12 000 R	8,70	19.06.20		12.09.25		63,7	107,30		4	102,53	108,87		6,12	8,00	2,48	BB+/B1/BB	Муниц.
КурскОбл-35001	1 300 R	7,96	17.07.20		12.10.25		64,7	102,46	(2,40)	18	102,21	105,46					BB+//	Муниц.
ЛенОбл-4	83 R	12,85	09.06.20		07.12.21		18,5				101,55						BBB-//BB+	Муниц.
МагаданОбл-35001	1 000 R	8,00	17.06.20		25.12.22		31,1	102,50	(0,08)	29	102,31	102,62		6,39	7,70	1,34		Муниц.
МарийЭл-8	2 000 R	8,60	27.05.20		21.08.24		51,0	105,84	0,01	85	105,68	106,98		6,54	7,97	2,42	BB//	Муниц.
МордовРесп-2	900 R	13,75	15.07.20		14.10.20		4,8	103,02	(0,05)	1 802	103,00	103,25		6,17	13,17	0,37	B+//	Муниц.
МордовРесп-3	3 500 R	11,70	05.06.20		03.09.21		15,4	104,53	0,03	1 338	104,54	104,65		6,35	10,94	0,76	B+//	Муниц.
Москва-48	30 000 R	6,00	11.06.20		11.06.22		24,7	101,23	0,05	405	101,41	101,50		5,43	5,77	1,82	BBB-/Ba1/BB+	Муниц.
Московская Обл-34011-об	18 750 R	7,50	25.06.20		22.12.22		31,0	102,78	(0,51)	31	102,71	102,91		5,76	7,21	1,41	/Ba2/	Муниц.
МосОбл-10	25 000 R	9,65	26.05.20		21.11.23		42,0	108,81	0,32	90	108,29	108,90		5,79	8,69	2,02	/Ba2/	Муниц.
НАО-35001	1 200 R	7,80	06.08.20		07.11.24		53,6	102,83	0,07	1 955	102,71	102,95		6,92	8,82	2,01		Муниц.
НижгорОбл-10	3 600 R	12,15	24.05.20		23.08.20		3,1	101,73	0,00	1 983	101,62	101,78		5,45	11,61	0,24	BB/B1/	Муниц.
НижгорОбл-11	10 000 R	10,25	15.07.20		22.06.23		37,0	107,03	(0,57)	1 007	107,01	107,99		6,21	9,49	1,57	BB/B1/	Муниц.
НижгорОбл-12	7 800 R	8,10	20.07.20		23.10.22		29,1	103,68		1	102,17	103,59		5,49	7,76	1,28	BB/B1/	Муниц.
НижгорОбл-13	8 000 R	8,68	20.08.20		24.05.24		48,1				104,01	106,57					BB/B1/	Муниц.
НижгорОбл-9	1 500 R	7,87	26.08.20		26.08.20		3,2	101,03	0,02	2	100,74	101,03		3,93	7,64	0,26	BB/B1/	Муниц.
Нижний Новгород-01	5 000 R	8,10	02.06.20		05.12.22		30,5	103,32	0,20	312	103,37	103,39		6,10	7,71	1,45	//BB-	Муниц.
Новосибирск-06	500 R	8,35	22.07.20		22.07.20		2,0	100,53	(0,68)	424	100,33	100,94		5,16	8,08	0,16	BB//	Муниц.
Новосибирск-07	1 100 R	12,66	25.06.20		10.10.22		28,6	108,34	(0,31)	11	108,07	108,34		4,85	11,48	1,00	BB//	Муниц.
Новосибирск-08	2 400 R	10,45	20.07.20		28.05.26		72,2				108,33	119,99					BB//	Муниц.
Новосибирск-09	5 000 R	7,85	16.07.20		27.11.27		90,2	95,01		5	100,35			6,48	8,20	2,72	BB//	Муниц.
Новосибирск-34019-об	5 000 R	8,57	19.07.20		15.10.23		40,8	106,65		2	105,00			5,14	7,98	1,78	BB//	Муниц.
НовосибОбл-018	5 000 R	7,85	16.07.20		27.09.22		28,2				101,93						BBB-//	Муниц.
НовосибОбл-03	4 500 R	8,93	15.07.20		03.10.21		16,4	111,23	(18,27)	2	111,22	117,99			7,97		BBB-//	Муниц.
ОмскОбл-3	5 000 R	9,30	28.07.20		01.11.21		17,4	103,74	0,00	2	102,07	103,65		5,49	8,92	0,90	/Ba3/	Муниц.
Оренбург Обл-03	900 R	11,00	15.06.20		14.06.21		12,8	103,16	(2,13)	295	102,00	102,20		3,00	10,45	0,38	BB//	Муниц.
Оренбург Обл-04	5 000 R	14,00	09.07.20		03.07.25		61,4	126,80	0,73	1 738	126,52	126,95		4,69	10,90	2,53	BB//	Муниц.
ОренбургОбл-2-35004	4 000 R	8,18	11.06.20		02.12.27		90,4	108,81	0,17	77	108,50	108,70		6,64	7,41	4,72	BB//	Муниц.
ОрловскаяОбл-1	5 000 R	8,30	25.06.20		26.11.22		30,2	103,15	0,04	175	103,13	103,20		6,42	7,95	1,45		Муниц.
СамарОбл-10	1 800 R	10,00	02.07.20		01.07.21		13,3	102,79	(0,03)	2 306	102,66	102,87		5,44	9,60	0,56	/Ba3/BB	Муниц.
СамарОбл-11	1 750 R	12,40	18.06.20		18.06.20		0,9	100,64	(0,14)	150	100,55	100,58		4,02	12,07	0,07	/Ba3/BB	Муниц.
СамарОбл-12	10 000 R	9,64	26.06.20		21.06.24		49,0	110,35	1,51	60	110,37	110,85		5,54	8,62	2,24	/Ba3/BB	Муниц.
СамарОбл-13	10 000 R	8,19	05.06.20		31.05.24		48,3				101,91	109,69					/Ba3/BB	Муниц.
СамарОбл-14	8 000 R	7,45	11.06.20		04.06.26		72,5				99,49	109,85					/Ba3/BB	Муниц.
СамарОбл-9	415 R	8,15	31.07.20		31.07.20		2,3	100,60	0,06	11 222	100,57	100,60		5,15	8,10	0,18	/Ba3/BB	Муниц.
СаратовскОбл-35001	5 000 R	8,10	27.05.20		20.11.24		54,0	105,59	0,07	161	105,21	105,75		6,50	7,53	2,92		Муниц.
Саха Респ-35010-об	5 500 R	7,55	20.08.20		15.05.25		59,8				101,02	105,25					BBB-//BB	Муниц.
Саха Респ-35011-об	6 000 R	8,95	01.06.20		24.09.25		64,1	109,49	0,00	1	108,10	109,50		5,97	8,03	2,78	BBB-//BB	Муниц.
Саха Респ-35012-об	7 000 R	8,59	19.08.20		13.05.26		71,7	108,03		20	106,61	110,49		6,51	7,95	3,34	BBB-//BB	Муниц.
СвердлОбл, 35005	5 000 R	8,68	22.06.20		23.10.26		77,1	106,45	0,19	29	104,86	108,00		6,28	8,05	2,20	//BB	Муниц.
СвердлОбл-3	5 000 R	9,80	22.05.20		15.11.24		53,9				107,53	109,98					//BB	Муниц.
СвердлОбл-4	10 000 R	7,70	27.07.20		22.10.25		65,1	105,45	0,05	83	102,83	105,78		6,04	7,27	2,84	//BB	Муниц.
СПетербург-2-35001	30 000 R	7,70	03.06.20		28.05.25		60,2	107,38	(1,00)	118	106,01	107,00		5,90	6,94	3,59	BBB-/Ba1/	Муниц.
СтавропольскийКр-02	500 R	8,09	04.08.20		04.11.20		5,5	101,21	(0,19)	901	101,21	101,44		5,50	7,97	0,43	BB//	Муниц.
СтавропольскийКр-03	4 800 R	9,80	04.08.20		07.11.23		41,6	108,51	1,48	3	107,11	109,24		5,22	8,99	1,71	BB//	Муниц.
ТамбовОбл-2	1 600 R	9,60	24.06.20		20.09.23		40,0				105,01	106,90					BB+//	Муниц.
ТамбовОбл-3	3 500 R	8,40	17.07.20		12.07.24		49,7	107,15		1	104,01	107,12		5,75	7,78	2,40	BB+//	Муниц.
Томск-6	650 R	9,83	05.06.20		14.11.21		17,8				102,00							Муниц.
ТомскОбл-11	7 000 R	9,90	22.06.20		19.06.23		36,9	106,80	(0,05)	14	106,01	107,40		5,41	9,13	1,39	//BB-	Муниц.
Удмуртия-7	200 R	7,45	01.10.20		01.10.20		4,3	100,47	(0,16)	261	100,50	100,71		6,18	7,33	0,34	B+//	Муниц.

Рынок рублевых облигаций

Выпуск	Объем, млн	Купон, %	Дата			Месяцев до		Цена	Изм.	Торговый объем, шт	Котировки		Доходность, %			Дюр, лет	Рейтинг F/M/S	Сектор
			купона	оферты	погаш	офрт	погаш				покупка	продажа	офрт	погаш	текущ			
МУНИЦИПАЛЬНЫЕ И СУБФЕДЕРАЛЬНЫЕ ОБЛИГАЦИИ																		
Удмуртия-8	2 100 R	13,80	18.06.20		17.09.20		3,9	102,69	0,01	672	102,75	102,88		5,51	13,13	0,30	B+//	Муниц.
Удмуртия-9	5 000 R	10,55	27.06.20		19.09.26		76,0	118,27	(1,16)	166	118,33	119,30		6,90	8,80	4,21	B+//	Муниц.
Хабаровский Край-35007-об	4 074 R	9,00	24.07.20		24.10.25		65,1	111,99	0,00	3	108,05	111,95		5,88	7,99	3,37		Муниц.
Хакасия-3	600 R	8,40	09.08.20		27.10.20		5,2	101,10	(0,20)	1 052	101,08	101,10		5,96	8,29	0,41	B+//	Муниц.
Хакасия-5	400 R	12,50	11.07.20		11.10.20		4,7	102,52	(0,02)	347	102,50	102,58		5,82	11,80	0,36	B+//	Муниц.
Хакасия-6	5 000 R	11,70	30.07.20		02.11.23		41,4	111,80	0,52	5 751	111,61	111,80		6,75	10,40	2,10	B+//	Муниц.
ХМАО-35001	6 000 R	9,15	22.06.20		18.12.23		42,9				105,19	105,99					/Ba2/BB+	Муниц.
ХМАО-35002	7 000 R	7,60	23.06.20		17.12.24		54,9	105,60	0,17	1	100,01	105,43		5,51	7,12	2,37	/Ba2/BB+	Муниц.
Якутия-6	500 R	10,10	24.06.20		02.07.21		13,3	103,03	(1,87)	186	102,88	102,99		4,96	9,66	0,56	BBB-//BB	Муниц.
Якутия-8	2 475 R	10,29	12.08.20		18.05.21		11,9	104,11	0,17	40 680	102,74	104,11		5,23	9,86	0,76	BBB-//BB	Муниц.
Якутия-9	5 000 R	8,59	13.08.20		16.05.24		47,8	107,92	(0,21)	69	104,27	107,99		5,11	7,95	2,09	BBB-//BB	Муниц.
ЯНАО-2	12 000 R	9,37	03.06.20		06.12.23		42,5	105,00	(0,15)	417	104,52	104,99		5,59	8,76	1,20	//BB+	Муниц.
ЯрОбл-14	3 600 R	10,00	22.05.20		19.05.23		35,9	107,43	0,21	15	106,90	107,50		5,64	9,10	1,53	BB-//	Муниц.
ЯрОбл-15	10 000 R	8,40	28.07.20		20.04.27		83,0				108,50	110,99					BB-//	Муниц.
ЯрОбл-16	3 000 R	7,95	29.06.20		21.09.25		64,0	107,94	1,96	1	105,69	107,56		5,92	7,29	3,39	BB-//	Муниц.
ЯрОбл-17	3 000 R	7,95	30.06.20		24.06.25		61,1	105,19	(0,32)	2	104,04	106,49		6,42	7,48	2,89	BB-//	Муниц.

Рынок еврооблигаций

Выпуск	Объем, млн	Купон, %	Дата			Месяцев до		Цена	Изм.	Торговый объем, шт	Котировки		Доходность, %			Дюр, лет	Рейтинг F/M/S	Сектор
			купона	оферты	погаш	офрт	погаш				покупка	продажа	офрт	погаш	текущ			
ЕВРООБЛИГАЦИИ																		
Банки																		
AkBars '22	600 $	8,00	13.07.20		13.07.22		25,7	103,62	0,06		103,12	104,12		6,16	7,51	1,91	BB+//	Банки
AlfaBank '21	1 000 $	7,75	28.10.20		28.04.21		11,2										BB+/Ba1/BB+	Банки
AlfaBank '25	250 $	9,50	18.08.20		18.02.25		57,0										BB//	Банки
AlfaBank '30	850 $	5,95	15.10.20	15.04.25 C	15.04.30	58,8	118,8	97,28	0,20		96,66	97,89	6,61		6,08	4,15		Банки
AlfaBank 'perp 6.95%	500 $	6,95	30.07.20	30.04.23 C		35,3											BB+/Ba1/BB+	Банки
AlfaBank 'perp 8%	400 $	8,00	03.08.20	03.02.22 C		20,4												Банки
EurDevBank '20	500 $	5,00	26.09.20		26.09.20		4,2	100,86	(0,01)		100,23	101,48		2,50	4,92	0,34	/Baa1/BBB	Банки
EurDevBank '22	500 $	4,767	20.09.20		20.09.22		28,0	104,07	0,47		103,89	104,25		2,94	4,55	2,19	/Baa1/BBB	Банки
HCFB 'perp	200 $	8,80	07.08.20	07.02.25 C		56,6												Банки
MCB '21	500 $	5,875	07.11.20		07.11.21		17,6	102,17	0,20		101,48	102,85		4,33	5,74	1,39	BB/Ba3/BB-	Банки
MCB '24 5.15	500 €	5,15	20.02.21		20.02.24		45,0	102,32	0,08		101,82	102,82		4,46	4,97	3,32	BB/Ba3/BB-	Банки
MCB '24 7.121%	500 $	7,121	25.06.20		25.06.24		49,2	106,29	0,16		105,67	106,91		5,39	6,52	3,45	BB/Ba3/BB-	Банки
MCB '25	600 $	4,70	29.07.20		29.01.25		56,3	96,14	0,17		95,59	96,69		5,65	4,82	4,08	BB/Ba3/BB-	Банки
MCB '27	600 $	7,50	05.10.20	05.10.22 C	05.10.27	28,5	88,5	91,27	0,10		90,34	92,19	11,82		8,13	2,07	B+//	Банки
MCB 'perp	700 $	8,875	10.08.20	10.11.22 C		29,7												Банки
RenCap '24	50 €	10,00	13.06.20		13.12.24		54,8	99,43	(0,00)		98,90	99,97		10,15	9,63	3,44		Банки
RSHB '23	500 $	8,50	16.10.20		16.10.23		40,8	109,95	(0,09)		109,64	110,26		5,27	7,67	2,95		Банки
RusStandB '22	451 $	13,00	27.10.20		27.10.22		29,2	15,86	0,15		15,01	16,71		140,61	77,72	0,95	/Caa2/CCC+	Банки
Sber '21	1 000 $	5,717	16.06.20		16.06.21		12,8										BBB/Baa3/	Банки
Sber '22 02	1 500 $	6,125	07.08.20		07.02.22		20,6	106,65	0,07		106,33	106,97		2,14	5,65	1,61	BBB-/Baa3/	Банки
Sber '22 10	2 000 $	5,125	29.10.20		29.10.22		29,3	105,58	0,12		105,15	106,01		2,74	4,84	2,29	BB+/Ba1/	Банки
Sber '23	1 000 $	5,25	23.05.20		23.05.23		36,0	106,43	0,06		106,05	106,81		3,00	4,82	2,72	BB+//	Банки
SOVCOM'30	300 $	8,00	07.10.20	07.04.25 C	07.04.30	58,6	118,6	97,73	0,23		96,51	98,96	8,75		8,08	3,76		Банки
SOVCOM'perp	300 $	7,75	06.08.20	06.05.25 C		59,5											B//	Банки
TCS B 'perp	300 $	9,25	15.06.20	15.09.22 C		27,8												Банки
VEB '20	1 600 $	6,902	09.07.20		09.07.20		1,6										BBB-/Baa3/BBB-	Банки
VEB '22 6.025	1 000 $	6,025	05.07.20		05.07.22		25,4	106,83	0,06		106,47	107,19		2,69	5,52	1,96	BBB-/Baa3/BBB-	Банки
VEB '23 EUR	500 €	4,032	21.08.20		21.02.23		33,0	106,67	0,10		106,14	107,19		1,54	3,74	2,59	BBB-/Baa3/BBB-	Банки
VEB '23 USD	1 150 $	5,942	21.11.20		21.11.23		42,0	110,38	0,11		110,01	110,75		2,81	5,38	3,18	BBB-/Baa3/BBB-	Банки
VEB '25 USD	1 000 $	6,80	22.05.20		22.11.25		66,1										BBB-/Baa3/BBB-	Банки
VTB '20	1 000 $	6,551	13.10.20		13.10.20		4,7	102,03	0,02		101,79	102,27		1,37	6,38	0,39	/Baa3/BBB-	Банки
VTB '22	1 500 $	6,95	17.10.20		17.10.22		28,9	105,86	0,10		105,47	106,24		4,36	6,52	2,20	/Ba2/B-	Банки
VTB '24	350 ₣	5,00	24.10.20		24.10.24		53,1											Банки
VTB '35	1 000 $	6,25	30.06.20		30.06.35		181,4	105,00	0,00		100,00	110,00		5,75	5,82	9,62	/Baa3/BBB-	Банки
VTB 'perp	2 250 $	9,50	06.06.20	06.12.22 C		30,5												Банки
Суверенные облигации																		
Russia '20 EUR	725 €	3,625	16.09.20		16.09.20		3,8	101,12	(0,00)		100,96	101,29		0,11	3,50	0,32	BBB-/Baa3/BBB-	Гос.
Russia '22	2 000 $	4,50	04.10.20		04.04.22		22,4										BBB-/Baa3/BBB-	Гос.
Russia '23	3 000 $	4,875	16.09.20		16.09.23		39,8	110,81	0,24		110,64	110,97		1,52	4,36	3,07	BBB-/Baa3/BBB-	Гос.
Russia '25 EUR	1 750 €	2,875	04.12.20		04.12.25		66,5	110,56	0,18		110,31	110,82		0,91	2,57	5,11	BBB-/Baa3/BBB-	Гос.
Russia '26	3 500 $	4,75	27.05.20		27.05.26		72,2	114,49	0,36		114,24	114,74		2,17	4,07	5,20	BBB-/Baa3/BBB-	Гос.
Russia '27	2 405 $	4,25	23.06.20		23.06.27		85,1	112,92	0,25		112,58	113,25		2,27	3,71	6,09	BBB-/Baa3/BBB-	Гос.
Russia '28	2 500 $	12,75	24.06.20		24.06.28		97,1										BBB-/Baa3/BBB-	Гос.
Russia '29	1 500 $	4,375	21.09.20		21.03.29		106,0	115,92	0,51		115,57	116,27		2,37	3,75	7,41	BBB-/Baa3/BBB-	Гос.
Russia '30	4 663 $	7,50	30.09.20		31.03.30		118,4										BBB-/Baa3/BBB-	Гос.
Russia '35	4 000 $	5,10	28.09.20		28.03.35		178,3	124,97	0,79		124,59	125,34		3,00	4,06	10,87	BBB-/Baa3/BBB-	Гос.
Russia '42	3 000 $	5,625	04.10.20		04.04.42		262,6										BBB-/Baa3/BBB-	Гос.
Russia '43	1 500 $	5,875	16.09.20		16.09.43		280,0	142,22	1,36		141,78	142,66		3,27	4,10	14,36	BBB-/Baa3/BBB-	Гос.
Russia '47	7 000 $	5,25	23.06.20		23.06.47		325,2	134,50	2,12		134,17	134,84		3,31	3,84	15,96	BBB-/Baa3/BBB-	Гос.
Лизинг																		
GTLK '21	500 $	5,95	19.07.20		19.07.21		13,9	102,75	0,34		102,26	103,23		3,51	5,68	1,10	BB/Ba2/BB-	Лизинг
GTLK '24	500 $	5,125	31.05.20		31.05.24		48,3	102,56	0,46		101,77	103,35		4,42	4,86	3,53	BB/Ba2/BB-	Лизинг
GTLK '25	500 $	5,95	17.10.20		17.04.25		58,9	103,67	0,27		103,15	104,19		5,09	5,71	4,21	BB/Ba2/BB-	Лизинг
GTLK '26	550 $	4,949	18.08.20		18.02.26		69,0	98,84	0,16		98,08	99,61		5,18	4,94	4,87	BB/Ba1/BB-	Лизинг
GTLK '27	600 $	4,65	10.09.20		10.03.27		81,6	96,32	0,64		95,74	96,91		5,30	4,78	5,68	BB/Ba2/BB	Лизинг
Металлургия и горнодобывающая промышленность																		
Alrosa '20	1 000 $	7,75	03.11.20		03.11.20		5,4										BB+/Baa2/BBB-	МГД
Alrosa '24	500 $	4,65	09.10.20	09.01.24 C	09.04.24	43,6	46,6										BBB-/Baa2/BBB-	МГД
CHTPZ'24	300 $	4,50	19.09.20		19.09.24		52,0	98,98	0,09		98,48	99,49		4,76	4,51	3,86	BB-/Ba3/	МГД
Evraz '21	750 $	8,25	28.07.20		28.01.21		8,3	104,25	(0,07)		103,92	104,59		1,97	7,72	0,66	BB+/Ba1/BB+	МГД
Evraz '22	500 $	6,75	31.07.20		31.01.22		20,4	106,60	0,05		106,17	107,04		2,72	6,12	1,58	BB+/Ba1/BB+	МГД
Evraz '23	750 $	5,375	20.09.20		20.03.23		33,9	106,66	0,12		106,28	107,04		2,91	5,00	2,61	BB+/Ba2/BB+	МГД
Evraz '24	700 $	5,25	02.10.20		02.04.24		46,4	107,92	0,22		107,49	108,35		3,06	4,83	3,49	BB+/Ba2/BB+	МГД
Koks '22	500 $	7,50	04.11.20		04.05.22		23,4	98,42	0,11		97,69	99,14		8,39	7,59	1,77	B/B2/B	МГД
MetalloInv '24	800 $	4,85	02.11.20		02.05.24		47,4	106,52	0,26		105,81	107,23		3,08	4,54	3,59	BB+/Ba1/BB+	МГД
NLMK '23	700 $	4,50	15.06.20		15.06.23		36,8	105,57	0,07		105,11	106,03		2,60	4,19	2,82	BBB/Baa2/BBB-	МГД
NLMK '24	500 $	4,00	21.09.20		21.09.24		52,0	105,16	0,37		104,69	105,62		2,73	3,82	3,95	BBB-/Baa3/BBB-	МГД
NLMK '26	500 $	4,70	30.05.20		30.05.26		72,3	108,37	0,54		107,92	108,82		3,16	4,25	5,16	BBB/Baa2/BBB-	МГД
Nordgold '24	400 $	4,125	09.10.20	09.07.24 C	09.10.24	49,6	52,6	102,19	(0,01)		101,72	102,66	3,55	3,58	4,02	3,76	BB/Ba2/	МГД
NorNikel '20	1 000 $	5,55	28.10.20		28.10.20		5,2	101,82	0,09		101,58	102,05		1,36	5,43	0,43	BBB-/Baa2/BBB-	МГД
NorNikel '22	500 $	3,849	08.10.20		08.04.22		22,6	103,19	0,08		102,88	103,50		2,11	3,71	1,81	BBB-/Baa2/BBB-	МГД

Рынок еврооблигаций

Выпуск	Объем, млн	Купон, %	Дата			Месяцев до		Цена	Изм.	Торговый объем, шт	Котировки		Доходность, %			Дюр, лет	Рейтинг F/M/S	Сектор
			купона	оферты	погаш	офрт	погаш				покупка	продажа	офрт	погаш	текущ			
ЕВРООБЛИГАЦИИ																		
NorNikel '22 6.625%	1 000 $	6,625	14.10.20		14.10.22		28,8	110,43	0,14		110,09	110,76		2,14	5,96	2,23	BBB-/Baa2/BBB-	МГД
NorNikel '23	1 000 $	4,10	11.10.20		11.04.23		34,7	104,48	0,11		104,09	104,87		2,48	3,91	2,71	BBB-/Baa2/BBB-	МГД
NorNikel '24	750 $	3,375	28.10.20		28.10.24		53,3	103,10	0,13		102,77	103,43		2,63	3,27	4,10	BBB-/Baa2/BBB-	МГД
POGLN '22	500 $	8,125	14.11.20	14.08.22 C	14.11.22	26,8	29,8	104,43	0,01		103,77	105,09	5,98	6,17	7,77	2,02	B-//B-	МГД
POGLN '24	125 $	8,25	03.07.20		03.07.24		49,4	241,51	7,54		240,31	242,71			3,40		//B	МГД
Polyus Gold '22	500 $	4,699	26.10.20		28.03.22		22,2	104,04	(0,00)		103,61	104,47		2,64	4,50	1,77	BB/Ba1/BB	МГД
Polyus Gold '23	800 $	5,25	07.08.20		07.02.23		32,6	106,81	0,10		106,45	107,18		2,63	4,85	2,50	BB/Ba1/BB	МГД
Polyus Gold '24	500 $	4,70	29.07.20		29.01.24		44,3	106,79	0,04		106,41	107,17		2,75	4,34	3,35	BB/Ba1/BB	МГД
Rusal '22	600 $	5,125	02.08.20		02.02.22		20,4	100,92			100,47	101,36		4,55	5,00	1,59	BB-/B1/	МГД
Rusal '23	500 $	5,30	03.11.20		03.05.23		35,4										BB-/B1/	МГД
Rusal '23 4.85	500 $	4,85	01.08.20		01.02.23		32,4										BB-/B1/	МГД
Severstal '21	500 $	3,85	27.08.20		27.08.21		15,2	102,19	0,19		101,94	102,44		2,09	3,73	1,23	BBB/Baa2/BBB-	МГД
Severstal '22	750 $	5,90	17.10.20		17.10.22		28,9	108,14	0,18		107,84	108,44		2,39	5,43	2,25	BBB/Baa2/BBB-	МГД
Severstal '24	800 $	3,15	16.09.20		16.09.24		51,9	102,05	0,30		101,72	102,38		2,64	3,07	4,00	BBB-/Baa2/BBB-	МГД
TMK '27	500 $	4,30	12.08.20		12.02.27		80,8	94,48	0,01		93,82	95,13		5,29	4,50	5,66	/B1/BB-	МГД
MMK '24	500 $	4,375	13.06.20		13.06.24		48,8										BBB/Baa2/BBB-	МГД
Медиа																		
Yandex'25	1 250 $	0,75	03.09.20		03.03.25		57,4	97,91	0,31		97,28	98,54		1,20	0,76	4,67	BB//	Медиа
Нефть и газ																		
Borets '22	330 $	6,50	07.10.20		07.04.22		22,5	96,96	1,93		93,95	99,99		8,27	6,65	1,71	BBB-/Ba3/BB-	Нефть и газ
Gazp '20 GBP	500 £	5,338	25.09.20		25.09.20		4,1	101,01	(0,01)		100,51	101,52		2,36	5,24	0,34	BBB-/Baa2/BBB-	Нефть и газ
Gazp '21 EUR	750 €	3,60	26.02.21		26.02.21		9,2	102,46	0,17		102,11	102,81		0,37	3,48	0,76	BBB-/Baa2/BBB-	Нефть и газ
Gazp '21 USD	600 $	5,999	23.07.20		23.01.21		8,1	102,79	(0,04)		102,47	103,10		1,81	5,73	0,65	BBB-/Baa2/BBB-	Нефть и газ
Gazp '22 03	1 300 $	6,51	07.09.20		07.03.22		21,5										BBB-/Baa2/BBB-	Нефть и газ
Gazp '22 07	1 000 $	4,95	19.07.20		19.07.22		25,9										BBB-/Baa2/BBB-	Нефть и газ
Gazp '23	1 000 €	3,125	17.11.20		17.11.23		41,9	104,83	0,03		104,42	105,24		1,69	2,94	3,26	BBB-/Baa2/BBB-	Нефть и газ
Gazp '23 CHF	750 ₣	1,45	08.03.21		06.03.23		33,5										BBB-/Baa2/BBB-	Нефть и газ
Gazp '24 2,949%	1 000 €	2,949	24.01.21		24.01.24		44,1	104,23	0,06		103,83	104,63		1,75	2,80	3,45	BBB-/Baa2/BBB-	Нефть и газ
Gazp '24 2.25%	750 €	2,25	22.11.20		22.11.24		54,1	102,06	0,05		101,57	102,54		1,77	2,18	4,22	BBB-/Baa2/BB+	Нефть и газ
Gazp '24 GBP	850 £	4,25	06.10.20		06.04.24		46,5	104,25	0,13		103,66	104,84		3,08	4,06	3,55	BBB-/Baa2/BBB-	Нефть и газ
Gazp '25	500 €	4,364	21.03.21		21.03.25		58,0	111,58	0,12		111,04	112,13		1,84	3,89	4,38	BBB-/Baa2/BBB-	Нефть и газ
Gazp '25 2,95%	1 000 €	2,95	15.04.21		15.04.25		58,8	104,43	0,09		104,15	104,70		1,99	2,82	4,54	BBB-/Baa3/BB+	Нефть и газ
Gazp '26	1 250 $	5,15	11.08.20		11.02.26		68,7	110,46	0,18		110,07	110,86		3,14	4,60	4,93	BBB-/Baa2/BBB-	Нефть и газ
Gazp '26 2,5%	750 €	2,50	21.03.21		21.03.26		70,0	102,46	0,16		101,98	102,94		2,05	2,43	5,37	BBB-/Baa2/BBB-	Нефть и газ
Gazp '27	750 $	4,95	23.09.20		23.03.27		82,1	110,19	0,46		109,80	110,57		3,27	4,46	5,80	BBB-/Baa2/BBB-	Нефть и газ
Gazp '28	900 $	4,95	06.08.20		06.02.28		92,6	110,31	0,26		109,88	110,74		3,42	4,43	6,38	BBB-/Baa2/BBB-	Нефть и газ
Gazp '30	2 000 $	3,25	25.08.20		25.02.30		117,2	97,59	0,39		97,21	97,97		3,54	3,30	8,21	BBB/Baa3/BBB-	Нефть и газ
Gazp '34	1 200 $	8,625	28.10.20		28.04.34		167,3										BBB-/Baa2/BBB-	Нефть и газ
Gazp '37	1 250 $	7,288	16.08.20		16.08.37		207,0										BBB-/Baa2/BBB-	Нефть и газ
GazpromNeft '22	1 500 $	4,375	19.09.20		19.09.22		27,9	104,38	0,13		104,01	104,74		2,43	4,16	2,20	BBB-/Baa2/BBB-	Нефть и газ
GazpromNeft '23	1 500 $	6,00	27.05.20		27.11.23		42,2	111,09	0,10		110,70	111,49		2,67	5,26	3,12	BBB-/Baa2/BBB-	Нефть и газ
Lukoil '20	1 000 $	6,125	09.11.20		09.11.20		5,6										BBB+/Baa2/BBB	Нефть и газ
Lukoil '22	500 $	6,656	07.06.20		07.06.22		24,5										BBB+/Baa2/BBB	Нефть и газ
Lukoil '23	1 500 $	4,563	24.10.20		24.04.23		35,1	105,91	0,10		105,56	106,26		2,45	4,29	2,73	BBB+/Baa2/BBB	Нефть и газ
Lukoil '26	1 000 $	4,75	02.11.20		02.11.26		77,4	110,25	0,37		109,86	110,64		2,99	4,30	5,58	BBB+/Baa3/BBB	Нефть и газ
Lukoil '30	1 500 $	3,875	06.11.20		06.05.30		119,5	101,74	0,18		101,52	101,97		3,67	3,80	8,21	BBB+/Baa3/BBB	Нефть и газ
Novatek '21	650 $	6,604	03.08.20		03.02.21		8,4										BBB/Baa2/BBB	Нефть и газ
Novatek '22	1 000 $	4,422	13.06.20		13.12.22		30,7	104,51	0,10		104,12	104,89		2,59	4,15	2,38	BBB/Baa2/BBB	Нефть и газ
Rosneft '22	2 000 $	4,199	06.09.20		06.03.22		21,5	102,63	(0,14)		101,88	103,38		2,68	4,06	1,71	/Baa3/BBB-	Нефть и газ
Строительство																		
01PropF '21	350 $	8,25	27.09.20		27.09.21		16,2	22,77	(0,02)		20,25	25,30		169,34	34,36	0,65	BBB/B3/CCC-	Строительство
Телекоммуникации																		
MTS '20	750 $	8,625	22.06.20	16.03.21 C	22.06.20		1,0	100,72			100,51	100,93		0,25	8,27	0,09	BB+/Ba1/BB	Телеком
MTS '23	500 $	5,00	30.05.20		30.05.23		36,3	106,46	0,08		105,96	106,96		2,76	4,59	2,75	BB+/Ba1/BB	Телеком
Vimpelcom '21	1 000 $	7,748	02.08.20		02.02.21		8,4										BB+/Ba2/BB+	Телеком
Vimpelcom '21 3.95	600 $	3,95	16.06.20	16.03.21 C	16.06.21	9,8	12,8	101,20	0,04		100,64	101,75	2,47	2,81	3,84	0,79	BB+/Ba2/BB+	Телеком
Vimpelcom '22	1 500 $	7,504	01.09.20		01.03.22		21,3	108,15			107,63	108,68		2,77	6,83	1,65	BB+/Ba2/BB+	Телеком
Vimpelcom '23 5.95	1 000 $	5,95	13.08.20		13.02.23		32,8	107,94	0,08		107,54	108,34		2,90	5,43	2,49	BB+/Ba2/BB+	Телеком
Vimpelcom '23 7.25	700 $	7,25	26.10.20	26.01.23 C	26.04.23	32,2	35,1	110,85	0,13		110,44	111,26	3,01	3,33	6,51	2,45	BB+/Ba2/BB+	Телеком
Vimpelcom '24	900 $	4,95	16.06.20	16.03.24 C	16.06.24	45,8	48,9	106,60	0,13		106,18	107,03	3,10	3,21	4,55	3,41	BB+/Ba2/BB+	Телеком
Vimpelcom '25	700 $	4,00	09.10.20	09.01.25 C	09.04.25	55,7	58,6	103,88	0,05		103,36	104,41	3,09	3,14	3,83	4,20	BB+/Ba2/BB+	Телеком
Транспорт																		
DME '21	350 $	5,875	11.11.20		11.11.21		17,7	94,74	(0,21)		93,98	95,50		9,80	6,19	1,36	BBB-/BB+	Транспорт
GLPR '22	350 $	6,872	25.07.20		25.01.22		20,2	104,37	(0,19)		104,10	104,65		4,14	6,45	1,55	BB/Ba3/	Транспорт
GLPR '23	350 $	6,50	22.09.20		22.09.23		40,0	106,89	(0,00)		105,86	107,93		4,26	6,02	2,97	BB/Ba3/	Транспорт
RZD '20	500 $	3,45	06.10.20		06.10.20		4,5	100,64			100,48	100,81		1,71	3,41	0,37	BBB-/Baa3/BBB-	Транспорт
RZD '21 CHF	150 ₣	2,73	26.02.21		26.02.21		9,2										BBB-/Baa2/BBB-	Транспорт
RZD '21 EUR	1 000 €	3,374	20.05.21		20.05.21		11,9	102,77	(0,06)		102,38	103,15		0,58	3,28	0,99	BBB-/Baa2/BBB-	Транспорт
RZD '22	1 400 $	5,70	05.10.20		05.04.22		22,5	106,22	0,04		105,71	106,73		2,29	5,33	1,77	BBB-/Baa2/BBB-	Транспорт
RZD '23 CHF	2 250 ₣	2,10	02.10.20		02.10.23		40,4										BBB-/Baa2/BB+	Транспорт

Рынок еврооблигаций

Выпуск	Объем, млн	Купон, %	Дата			Месяцев до		Цена	Изм.	Торговый объем, шт	Котировки		Доходность, %			Дюр, лет	Рейтинг F/M/S	Сектор
			купона	оферты	погаш	офрт	погаш				покупка	продажа	офрт	погаш	текущ			
ЕВРООБЛИГАЦИИ																		
RZD '23 EUR	500 €	4,60	06.03.21		06.03.23		33,5	109,00	0,15		108,51	109,49		1,29	4,18	2,63	BBB-/Baa2/BBB-	Транспорт
RZD '24 USD	500 $	4,375	01.09.20		01.03.24		45,3	106,12	0,04		105,33	106,91		2,66	4,09	3,46	BBB-/Baa2/BB+	Транспорт
RZD '25 CHF	1 750 ₣	0,898	03.10.20		03.10.25		64,4										BBB-/Baa3/BB+	Транспорт
RZD '26 CHF	250 ₣	0,84	12.03.21		12.03.26		69,7										BBB-/Baa3/BB+	Транспорт
RZD '27 EUR	500 €	2,20	23.05.20		23.05.27		84,1	101,93	0,03		101,38	102,47		1,90	2,11	6,32	BBB-/Baa2/BB+	Транспорт
RZD '28 CHF	750 ₣	1,195	03.10.20		03.04.28		94,5										BBB-/Baa3/BB+	Транспорт
RZD '31	650 £	7,487	25.09.20		25.03.31		130,2	130,09	0,34		128,88	131,29		4,03	5,70	7,83	BBB-/Baa2/BBB-	Транспорт
SovComFlot '23	750 $	5,375	16.06.20		16.06.23		36,8	105,16	0,27		104,70	105,62		3,59	5,00	2,77	BB+/Ba2/BB	Транспорт
Химическая промышленность																		
Eurochem '21	500 $	3,95	05.07.20		05.07.21		13,4	101,36	0,06		100,72	102,00		2,71	3,84	1,08	BBB-/-/BB-	Хим. пром.
Eurochem '24	700 $	5,50	14.09.20	13.12.23 C	13.03.24	42,7	45,7	108,59	0,06		108,06	109,11	2,94	3,09	4,99	3,22	BB/Ba3/BB-	Хим. пром.
PhosAgro '21	500 $	3,95	03.11.20		03.11.21		17,4	102,52	0,03		101,99	103,05		2,17	3,85	1,41	BBB-/Baa3/BBB-	Хим. пром.
PhosAgro '23	500 $	3,949	24.10.20		24.04.23		35,1	103,52	0,07		103,09	103,96		2,69	3,80	2,75	BBB-/Baa3/BBB-	Хим. пром.
PhosAgro '25	500 $	3,05	23.07.20	23.10.24 C	23.01.25	53,1	56,1	100,76	0,23		100,35	101,17	791,69	791,69	277,15	0,06	BBB-/Baa3/BBB-	Хим. пром.
Sibur '23	500 $	4,125	05.10.20		05.10.23		40,5	104,82	0,23		104,39	105,25		2,62	3,92	3,13	BBB-/Baa3/	Хим. пром.
Sibur '24	500 $	3,45	23.09.20		23.09.24		52,1	102,75	0,07		102,33	103,16		2,77	3,34	4,00	BB+/Baa3/	Хим. пром.
Uralkaly '24	500 $	4,00	22.10.20		22.10.24		53,1	102,76	(0,01)		102,03	103,49		3,32	3,88	4,02	BB-/Ba2/BB-	Хим. пром.

Рынок рублевых еврооблигаций

Выпуск	Объем, млн	Купон, %	Дата			Месяцев до		Цена	Изм.	Торговый объем, шт	Котировки		Доходность, %			Дюр, лет	Рейтинг F/M/S	Сектор
			купона	оферты	погаш	офрт	погаш				покупка	продажа	офрт	погаш	текущ			
РУБЛЕВЫЕ ЕВРООБЛИГАЦИИ																		
AlfaBank '21 8.9%	10 000 R	8,90	20.07.20		20.07.21		13,9	103,31	(0,06)		103,18	103,44		5,90	8,37	1,07	BB+/Ba1/BB+	Банки
AlfaBank '22	10 000 R	9,25	16.08.20		16.02.22		20,9	105,69	0,14		105,22	106,15		5,75	8,55	1,57	BB+/Ba1/BB+	Банки
AlfaBank '22 9.35%	10 000 R	9,35	06.08.20		06.08.22		26,5	106,63	(0,06)		106,32	106,93		6,09	8,55	1,94	BB+/Ba1/BB+	Банки
AlfaBank '25	15 000 R	6,75	30.07.20		30.01.25		56,4	101,80	0,00		101,47	102,13			0,07		BB+/Ba1/BB+	Банки
MCB '25	5 000 R	16,50	26.05.20	26.05.20 C	26.05.25	0,1	60,2	147,78	5,53		147,36	148,21			10,59		B+//	Банки
RZD '23 RUB	15 000 R	9,20	07.10.20		07.10.23		40,5	110,75	0,02		110,49	111,01		5,66	8,22	2,89	BBB-/Baa3/BBB-	Транспорт
RZD '24 RUB	15 000 R	8,99	03.09.20		03.03.24		45,4	111,58	0,11		111,21	111,96		5,55	7,92	3,18	BBB-/Baa2/BB+	Транспорт
RZD '25 RUB	20 000 R	8,80	05.10.20		05.10.25		64,5	112,73	(0,01)		112,38	113,09		5,99	7,73	4,29	BBB-/Baa3/BBB-	Транспорт
RusHydro '21	20 000 R	7,40	15.08.20		15.02.21		8,8	101,13	(0,11)		100,98	101,27		5,89	7,18	0,68	BBB-/Baa3/BBB-	Электроэнерг.
RusHydro '22	20 000 R	8,125	28.09.20		28.09.22		28,2	104,89	(0,00)		104,61	105,18		5,95	7,66	2,05	BBB-/Baa3/BBB-	Электроэнерг.
RusHydro '22 8.975%	15 000 R	8,975	27.07.20		27.01.22		20,2	105,03	(0,00)		104,71	105,36		5,88	8,32	1,48	BBB-/Baa3/BBB-	Электроэнерг.
RusHydro '24	15 000 R	6,80	25.05.20		25.11.24		54,2	103,75	0,01		103,35	104,15		5,93	6,35	3,64	BBB-/Baa3/BBB-	Электроэнерг.

Рынок корпоративных облигаций – Реальный сектор

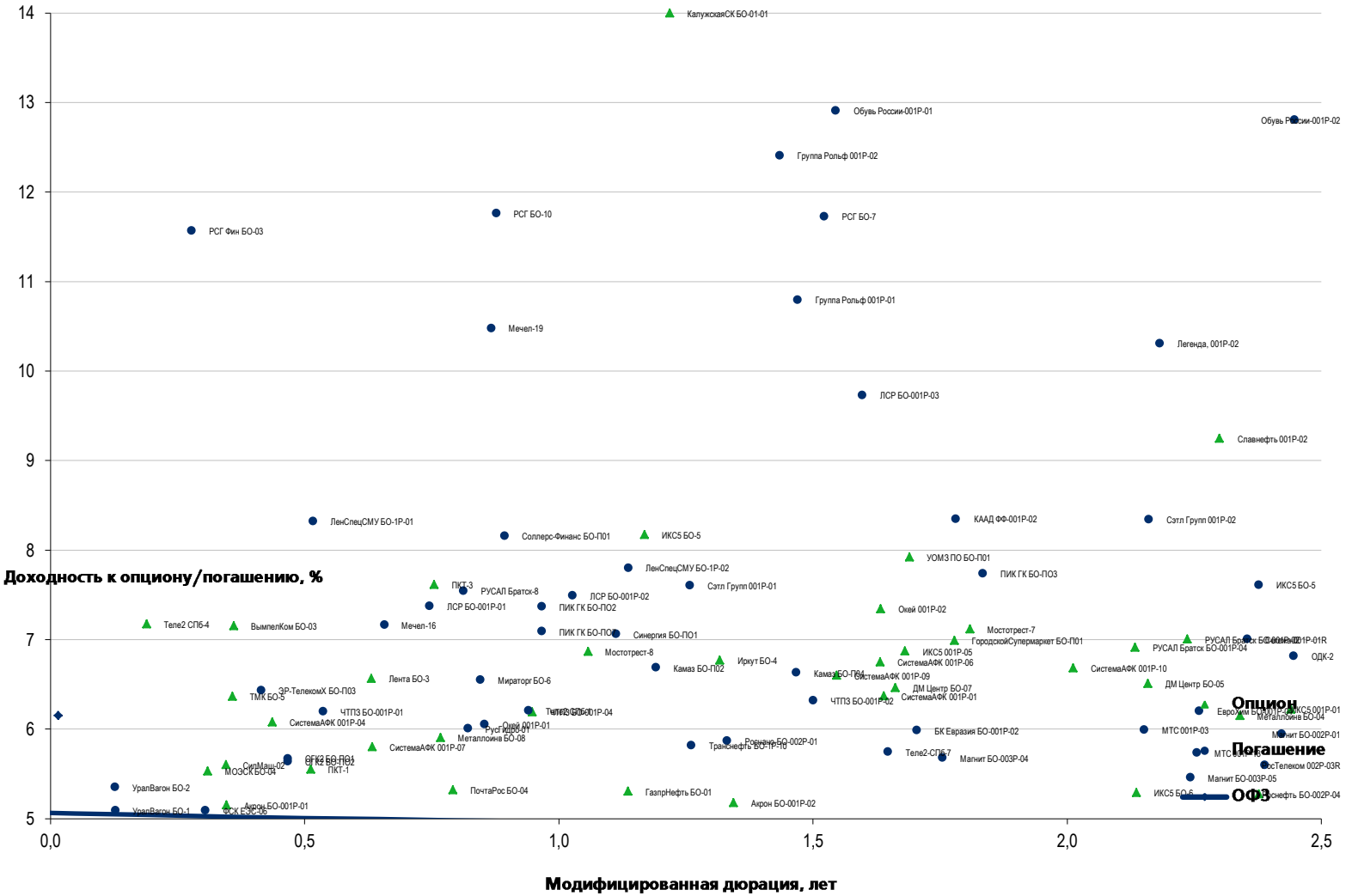

Рынок корпоративных облигаций – Финансовый сектор

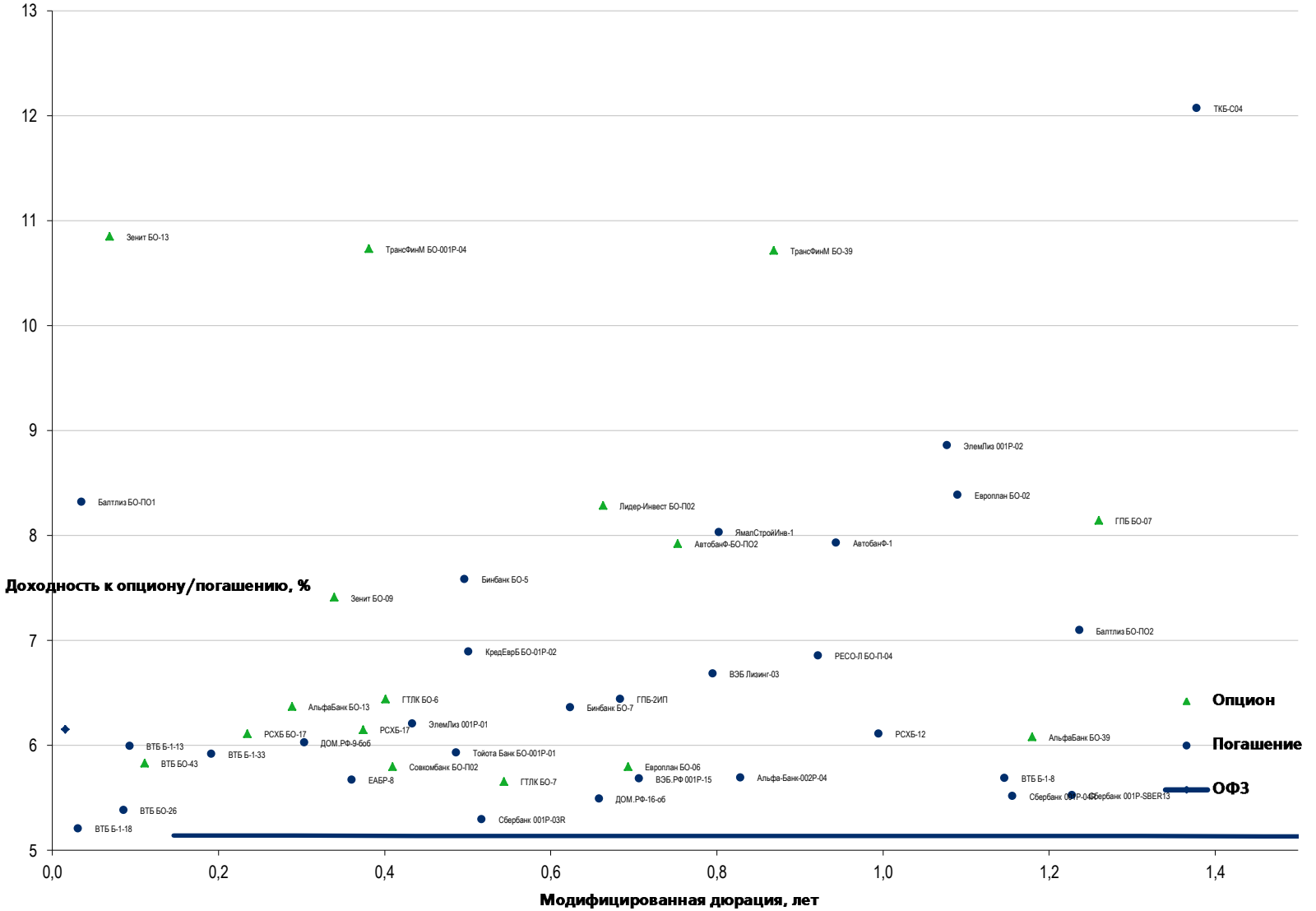

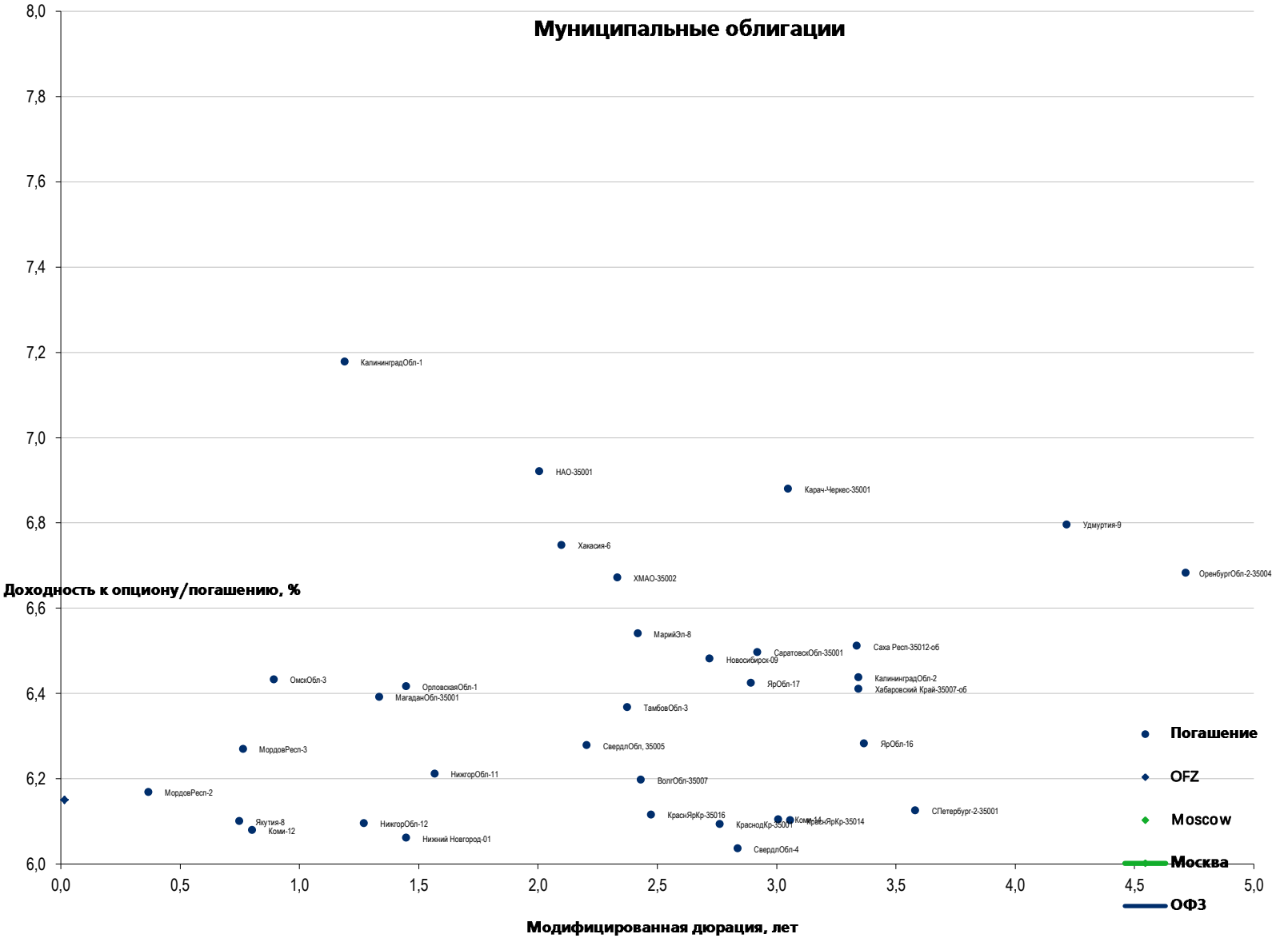
Муниципальные облигации
Доходность к опциону/погашению, %
Модифицированная дюрация, лет
8,0
7,8
7,6
7,4
7,2
7,0
6,8
6,6
6,4
6,2
6,0
0,0
0,5
1,0
1,5
2,0
2,5
3,0
3,5
4,0
4,5
5,0
КалининградОбл-1
НАО-35001
Карач-Черкес-35001
Удмуртия-9
Хакасия-6
ХМАО-35002
ОренбургОбл-2-35004
МарийЭл-8
СаратовскОбл-35001
Саха Респ-35012-об
Новосибирск-09
ОмскОбл-3
ОрловскаяОбл-1
МагаданОбл-35001
ЯрОбл-17
КалининградОбл-2
Хабаровский Край-35007-об
ТамбовОбл-3
МордовРесп-3
СвердлОбл, 35005
ЯрОбл-16
НижгорОбл-11
ВолгОбл-35007
МордовРесп-2
СПетербург-2-35001
КрасноЯрКр-35016
Якутия-8
Коми-12
НижгорОбл-12
КраснодКр-35001
КрасноЯрКр-35014
Нижний Новгород-01
СвердлОбл-4
Погашение
OFZ
Moscow
Москва
ОФЗ

Еврооблигации – Реальный сектор

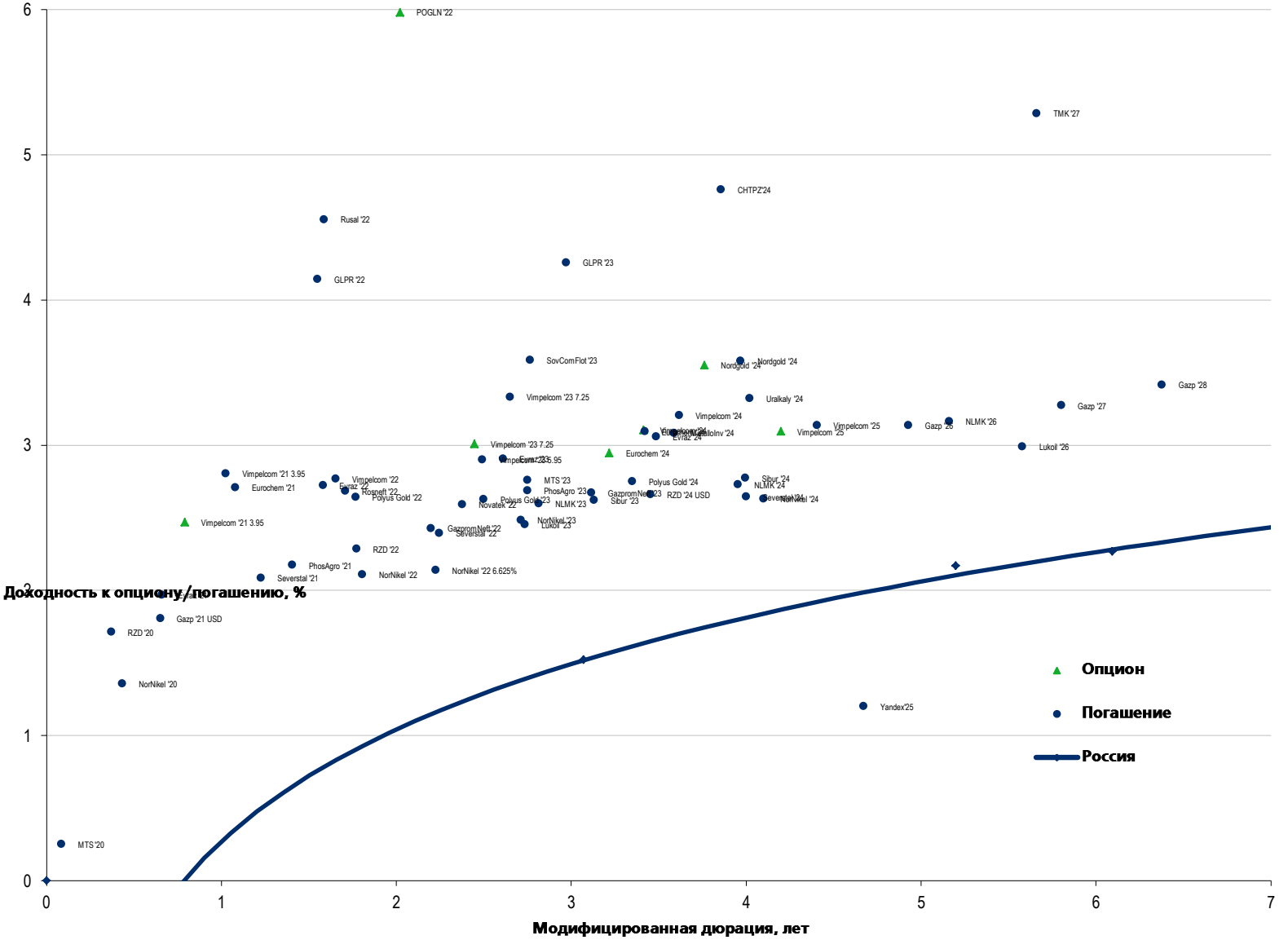

Еврооблигации – Финансовый сектор

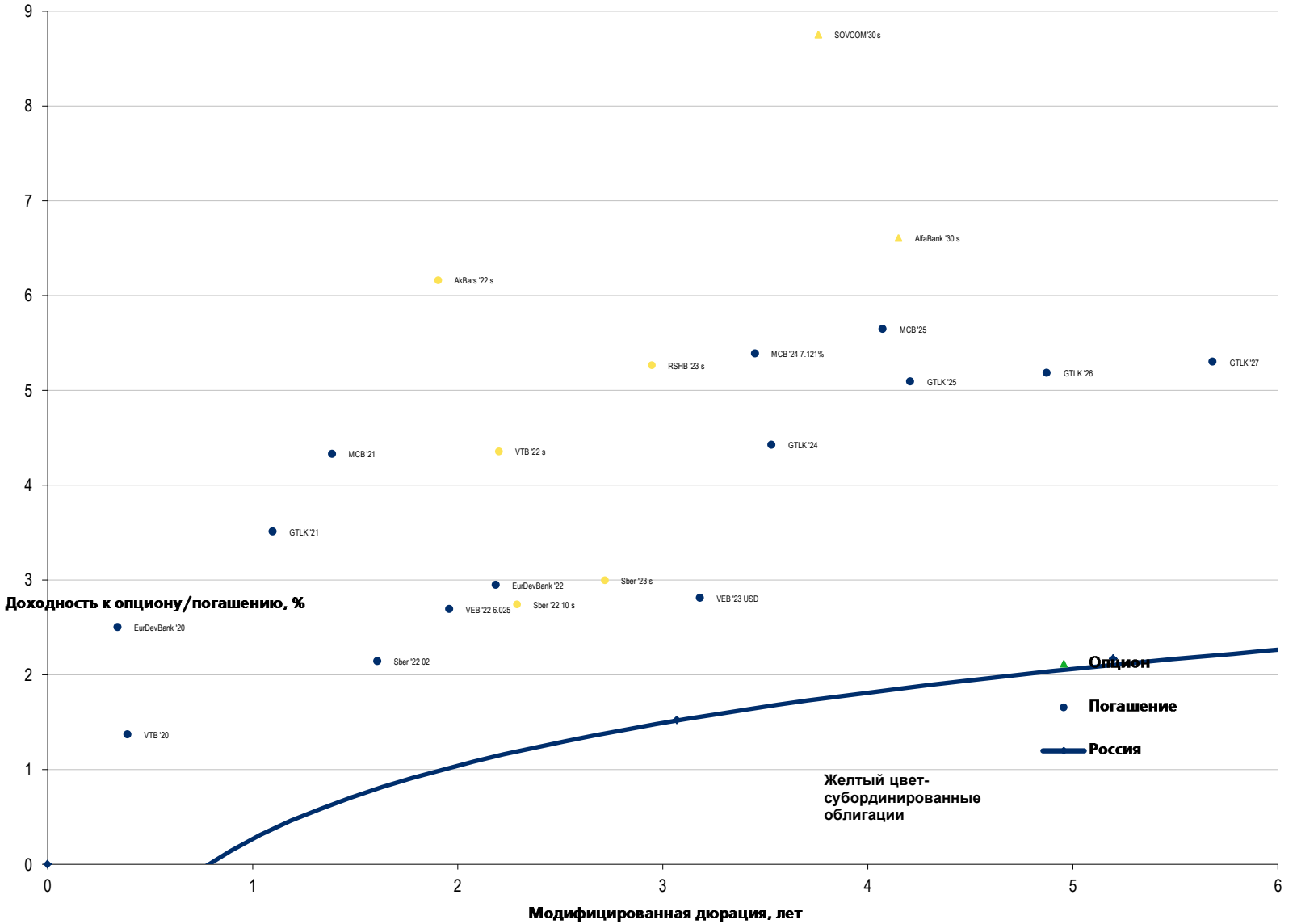

Аналитическое управление

Руководитель управления
Константин Чернышев, che_kb@uralsib.ru

Дирекция анализа долговых инструментов
Руководитель Ольга Стерина, sterinaoa@uralsib.ru

Долговые обязательства
Ольга Стерина, sterinaoa@uralsib.ru
Ирина Лебедева, CFA, lebedevair@uralsib.ru
Надежда Боженко, bozhenkonv@uralsib.ru

Экономика
Алексей Девятов, devyatovae@uralsib.ru
Ольга Стерина, sterinaoa@uralsib.ru

Банки
Наталия Березина, CFA, berezinana@uralsib.ru

Анализ рыночных данных
Руслан Сушко, sushkors@uralsib.ru

Нефть и газ
Алексей Кокин, kokinav@uralsib.ru

Телекоммуникации/Медиа/ИТ
Константин Чернышев, che_kb@uralsib.ru
Константин Белов, belovka@uralsib.ru

Потребительский сектор
Константин Белов, belovka@uralsib.ru

Минеральные удобрения/ Машиностроение/Транспорт/Недвижимость
Денис Ворчик, CFA, vorchikdb@uralsib.ru

Редакторская группа
Андрей Пятигорский, pya_ae@uralsib.ru
Ольга Симкина, sim_oa@uralsib.ru
Алексей Смородин, smorodinay@uralsib.ru

Управление продаж

+7 (495) 788 0888

Настоящий бюллетень предназначен исключительно для информационных целей и не является индивидуальной инвестиционной рекомендацией. Ни при каких обстоятельствах он не должен использоваться или рассматриваться как оферта или предложение делать оферты. Несмотря на то что данный материал был подготовлен с максимальной тщательностью, УРАЛСИБ не дает никаких прямых или косвенных заверений или гарантий в отношении достоверности и полноты включенной в бюллетень информации. Ни УРАЛСИБ, ни агенты компании или аффилированные лица не несут никакой ответственности за любые прямые или косвенные убытки от использования настоящего бюллетеня или содержащейся в нем информации. Бюллетень не предназначен для распространения на территории Великобритании и ЕС. Все права на бюллетень принадлежат ООО «УРАЛСИБ Брокер», и содержащаяся в нем информация не может воспроизводиться или распространяться без предварительного письменного разрешения.

© УРАЛСИБ Брокер 2020